2025.

FITOTERAPIA
ENTRE A PRÁTICA TRADICIONAL E A CIÊNCIA CONTEMPORÂNEA

CONHECIMENTO ANCESTRAL À LUZ DA CIÊNCIA CONTEMPORÂNEA: FITOCOMPONENTES NA MEDICINA FUNCIONAL, NA PREVENÇÃO DE DOENÇAS CRÓNICAS E A SUA CONTRIBUIÇÃO PARA A SAÚDE E O BEM-ESTAR.

As plantas medicinais têm sido uma parte essencial da civilização humana e dos sistemas de cura tradicionais ao longo de milénios. Desde as culturas antigas até as abordagens terapêuticas contemporâneas, têm funcionado como uma fonte natural de remédios para uma vasta gama de problemas de saúde.

A utilização de plantas medicinais evoluiu da herança tradicional e do conhecimento empírico para a validação científica contemporânea, fundamentada em investigações atuais e progressos tecnológicos.

ALIVITpharm

A Natureza é o maior de todos os livros, e só os verdadeiramente sábios o sabem ler

(François-Marie Arouet – Voltaire)

Uma narrativa sobre uma planta, sobre um homem, sobre o mundo... do campo à cápsula.

"A natureza nunca engana, somos nós que nos enganamos", escreveu Jean-Jacques Rousseau, lembrando-nos que a resposta para a busca da saúde e da felicidade reside em retornar ao que sempre esteve presente no ser humano e que frequentemente esquecemos. Guiados por essa convicção, voltamos à terra de onde viemos e à tradição que nos moldou ao longo de gerações, conseguindo cultivar em nossos próprios campos os ingredientes medicinais mais valiosos e transformá-los em uma cápsula que concentra todo o poder da natureza.

A história das plantas medicinais remonta a tempos imemoriais, na verdade, começa "desde sempre". Mesmo antes da existência de registros escritos, as pessoas aprenderam a identificar as propriedades medicinais das folhas, raízes e flores. Esse conhecimento era transmitido de forma silenciosa, de geração em geração, entrelaçado em contos populares, amuletos e costumes. Os antigos eslavos acreditavam que o sremuš protegia os guerreiros de flechas e forças malignas, que o alho defendia contra doenças e ameaças invisíveis e obscuras. O corniso era considerado um símbolo de saúde e longevidade, a immortelle era a "planta da imortalidade" por nunca murchar, mesmo quando seca, e o alecrim conferia sabedoria, além de ser um sinal de amor e fidelidade. A hortelã dissipava a fadiga e evocava alegria, a folha de melissa proporcionava felicidade e atraía o amor, enquanto seu aroma fortalecia o coração. A mil-folhas, conhecida como a "erva da coragem", protegia guerreiros e viajantes... "Nas plantas, a própria natureza nos fala", escreveu Anton Kerner von Marilaun em sua obra Vida Vegetal (Pflanzenleben), lembrando-nos que a vida vegetal está intrinsecamente ligada à vida humana, enquanto Robert Forucci observou que "a natureza não dá respostas diretamente, mas de formas que devemos compreender e interpretar". O ser humano tem buscado entender e decifrar essa linguagem há séculos, às vezes por meio da intuição e da experiência, outras vezes através de rituais e crenças, com maior ou menor sucesso. Desse diálogo contínuo nasceu a tradição e, dela, a medicina popular que acompanha o homem ao longo do tempo. Ao atribuímos um novo nome, não criamos nada de novo, mas reconhecemos o mais antigo: a fitoterapia – a linguagem da natureza transformada em conhecimento.

A fitoterapia representa precisamente essa ligação, o conhecimento que une a experiência ancestral à ciência moderna, combinando a observação empírica com a evidência clínica. Milhares de anos se passaram desde a simples colheita e secagem de plantas até os modernos laboratórios onde estas são transformadas em cápsulas de elevada pureza. Essa jornada não é apenas um progresso tecnológico, mas também um amadurecimento interior, a compreensão de que a natureza não é um recurso infinito, mas um presente precioso que exige responsabilidade e respeito. A fitoterapia ensina que a força não reside em um único ingrediente, mas na sinergia, na harmonia e no equilíbrio. Os suplementos contemporâneos, que combinam alho fresco e fermentado com extratos cuidadosamente selecionados de ervas medicinais, representam mais do que uma conquista tecnológica. São o resultado de uma jornada milenar de conhecimento, desde as primeiras experiências dos herbalistas, passando pelos filósofos, até os rigorosos padrões laboratoriais da atualidade. Aristóteles afirmou que "a natureza nada faz em vão", e é precisamente nas plantas, em seu sabor e aroma, em cada detalhe de uma folha e semente, que se oculta parte dessa ordem perfeita. Cabe ao ser humano reconhecer isso e, através da combinação da tradição e da ciência, encontrar o caminho para a saúde e a harmonia interior.

Tudo começa na natureza, nos prados e pastagens, nas florestas e vales montanhosos, nos picos das montanhas e no litoral. As plantas crescem em silêncio, moldadas pelo ritmo do dia e da noite, do sol e da lua, do vento e da terra. Não devemos esquecer que a escuridão é tão importante quanto a luz, pois é somente nesse conjunto que se define o seu ritmo de vida. Há muito se compreende, e Hipócrates escreveu, que as plantas contêm não apenas alimento, mas também remédios, e atribuía-lhes ainda o poder de símbolos, amuletos e inspiração. Dos primeiros herboristas e filósofos aos botânicos e cientistas, esse mesmo conhecimento se estende: a natureza já preserva tudo o que é necessário para a saúde e a sobrevivência humanas. Nessa jornada através de continentes e eras, as plantas medicinais transformaram-se, das raízes e folhas nas mãos de donas de casa e curandeiros de aldeia, passando pelas tinturas e manuscritos de mestres medievais, até os extratos padronizados e as cápsulas modernas que hoje carregam a mesma sabedoria da natureza, porém moldada pelo conhecimento da ciência e da tecnologia. Um suplemento moderno não é uma mistura aleatória, mas uma formulação cuidadosamente elaborada, na qual cada componente tem sua função específica e sua ação conjunta vai além da simples soma de efeitos. O alho fresco proporciona uma defesa rápida e poderosa, enquanto o alho fermentado oferece proteção persistente e de longo prazo; juntos, eles se tornam uma ligação entre o passado e o futuro. Essa jornada nos lembra que a saúde humana e a natureza não são separadas. Filósofos da natureza já afirmaram que o homem não é senhor do todo, mas parte dele. Por isso, os suplementos fitoterápicos não são apenas medicamentos, mas também uma mensagem de que o futuro da medicina não reside na oposição à natureza, mas na união com ela. Do campo à cápsula, dos mitos e lendas aos estudos clínicos, a mesma jornada continua: a jornada de uma planta através do tempo e do espaço e a jornada do homem que sempre se encontra na natureza.

Os benefícios da modernidade, que por vezes aceitamos sem reflexão, revelaram ao longo do tempo o seu lado oposto, um lado que se revela pouco benéfico. Gostamos de acreditar que nos tornamos mais sábios, menos superficiais e mais preparados para os desafios que surgem a um ritmo cada vez mais acelerado. Vivemos numa era em que o prolongamento da vida humana se tornou uma realidade. Contudo, este dom não deve ser apenas um mero acréscimo de anos e uma estatística de algum ministério. Se desejarmos que esses dias e anos adicionais adquiram significado e qualidade, devemos retornar às nossas origens, devemos retornar à natureza. Apenas a natureza pode transformar uma vida prolongada numa experiência plena, harmoniosa e mais próxima do nosso verdadeiro ser. Porque somente a natureza pode proporcionar o mais importante: a saúde. Só assim poderemos verdadeiramente chamar-lhe vida.

Em todos os meridianos do nosso planeta, as plantas medicinais comunicam-se na mesma língua, e é precisamente nesse ponto que reside o seu poder, pois nos conectam, nunca nos separam.

Uma fusão de tradição e inovação

O conhecimento tradicional há muito reconhece uma abordagem holística e abrangente para a cura através de remédios à base de plantas, enfatizando a conexão indissociável entre os aspectos físicos, mentais e espirituais da saúde. Em contrapartida, a ciência moderna aplica métodos biotecnológicos e farmacológicos avançados para identificar os componentes bioativos das plantas, compreender seus mecanismos de ação molecular, farmacocinética e possíveis interações com o corpo humano. A fitoterapia contemporânea representa uma sinergia entre a experiência tradicional e as evidências empiricamente comprovadas, funcionando como uma ponte entre a sabedoria ancestral e as conquistas científicas mais recentes nos campos da fitoquímica, biologia molecular e terapia médica. Essa abordagem multidisciplinar permite a otimização da segurança, eficácia e padronização dos medicamentos fitoterápicos, contribuindo para o desenvolvimento de uma fitoterapia personalizada e moderna.

Sabedoria tradicional.

O conhecimento e as práticas cultivadas ao longo dos séculos destacam uma abordagem holística na utilização de plantas medicinais. Estas foram desenvolvidas e aperfeiçoadas ao longo de gerações, através de observação meticulosa, aplicação experimental e transmissão de experiências, resultando em um rico legado etnobotânico e etnofarmacológico. Atualmente, esse legado representa um valioso tesouro de saberes sobre as propriedades das plantas, suas interações e seu potencial terapêutico.

Progresso científico

A padronização de extratos vegetais assegura um conteúdo uniforme de substâncias bioativas essenciais, reduzindo a variabilidade e aprimorando a previsibilidade da ação terapêutica. Sistemas modernos de controle de qualidade, como cromatografia líquida de alta eficiência (HPLC), cromatografia gasosa (GC), métodos espectroscópicos (UV-Vis, FTIR, RMN) e análises moleculares (PCR, código de barras de DNA), possibilitam a verificação da segurança, pureza e potência farmacológica das preparações. O isolamento e a caracterização estrutural de moléculas ativas individuais permitem a investigação aprofundada de seus mecanismos farmacodinâmicos e farmacocinéticos em níveis molecular e celular, contribuindo para o desenvolvimento de fitoterapia direcionada e fundamentada em evidências.

Aplicações contemporâneas

O potencial bioativo é atualmente utilizado em várias categorias de produtos, incluindo suplementos alimentares, produtos farmacêuticos e alimentos funcionais, permitindo efeitos direcionados e eficazes na saúde. Através da padronização de extratos e da aplicação de tecnologias modernas de extração e formulação, alcança-se estabilidade, elevada bioeficácia e segurança do produto.

Das propriedades antimicrobianas do alho (Allium sativum) aos efeitos reguladores hormonais do Vitex agnus-castus, estas plantas têm historicamente constituído a base das práticas tradicionais de saúde. Utilizamos cuidadosamente as propriedades mais valiosas dessas plantas medicinais consagradas pelo tempo em nossas formulações, com os seus ingredientes bioativos naturais preservados e padronizados para garantir a máxima eficácia, segurança e qualidade consistente em cada produto.

Visão geral sobre as plantas medicinais

Nas nossas formulações, empregamos as propriedades mais valiosas dessas plantas medicinais, tradicionalmente valorizadas e respeitadas ao longo dos séculos por suas potentes qualidades curativas naturais.

Ervas medicinais - Resumo

Angélica (Angelica Archangelica L.) Apiaceae

Uma planta tradicional europeia da família Asteraceae, reconhecida pelo seu óleo essencial, cumarinas e compostos amargos. Utilizada tradicionalmente para promover a digestão, estimular o apetite, aliviar cólicas e atuar como expectorante. Apresenta também um leve efeito sedativo e anti-inflamatório.

Carum carvi L. – Apiaceae

As sementes de cominho são tradicionalmente utilizadas na Europa e no Oriente Médio como um remédio natural para aliviar problemas digestivos, incluindo inchaço, cólicas, indigestão e flatulência. Estas sementes apresentam propriedades carminativas, ou seja, auxiliam na redução da produção e na expulsão de gases intestinais, proporcionando alívio ao desconforto estomacal. Além disso, as sementes de cominho possuem propriedades antiespasmódicas, promovendo o relaxamento da musculatura lisa do trato digestivo.

Cornus mas L. – Cornaceae

O corniso é uma planta reconhecida por suas propriedades adstringentes e pelo uso tradicional na medicina popular para o tratamento de problemas digestivos. Estudos contemporâneos confirmam que os frutos do corniso contêm quantidades significativas de substâncias bioativas, como compostos fenólicos, iridoides, flavonoides, antocianinas e taninos, que lhe conferem notáveis propriedades antioxidantes.

Feno-grego (em grego, seeme)

O feno-grego apresenta diversos efeitos benéficos para os homens, particularmente no que diz respeito à saúde sexual e ao equilíbrio hormonal. Os efeitos mais significativos incluem: elevação dos níveis de testosterona, aprimoramento da qualidade do esperma, aumento da potência e do vigor sexual, além de favorecer o ganho de massa muscular e o desempenho atlético.

Chá verde (Thea sinensis L. Theaceae)

O chá verde é abundante em polifenóis, com destaque para a catequina EGCG (galato de epigalocatequina), que apresenta notáveis propriedades antioxidantes, anti-inflamatórias e potencialmente anticancerígenas. O EGCG é considerado um dos antioxidantes naturais mais eficazes, evidenciando uma significativa capacidade de proteger as células e o DNA contra danos.

Sabugueiro-negro (Sambucus nigra L.) Adoxaceae

A cimicífuga tem sido utilizada tradicionalmente há séculos no combate a gripes e resfriados, devido às suas propriedades antivirais, antioxidantes e imunomoduladoras. Esta planta fortalece a função imunológica ao estimular a atividade de células imunes, como macrófagos e linfócitos, além de promover um aumento na produção de interferon.

Canela do Ceilão (Cinnamomum zeylanicum)

A canela do Ceilão é reconhecida pelo seu sabor agradável, suave e doce. É um potente antioxidante devido à presença de polifenóis e outros compostos bioativos que contribuem para a neutralização dos radicais livres e a diminuição do estresse oxidativo no organismo. Contribui para a regulação dos níveis de açúcar no sangue.

Arando-vermelho (Vaccinium macrocarpon)

O cranberry é reconhecido pela sua capacidade de impedir que bactérias, especialmente a Escherichia coli, se fixem nas paredes do trato urinário, contribuindo assim para a saúde deste sistema. Adicionalmente, é rico em antioxidantes e fortalece o sistema imunológico.

Gengibre (Zingiber officinale L.)

O gengibre tem sido utilizado há séculos como um anti-inflamatório natural e um auxiliar digestivo. Os seus compostos bioativos, gingeróis e shogaóis, apresentam efeitos anti-inflamatórios e antioxidantes significativos. Além disso, é empregado para aliviar náuseas, atenuar dores musculares e promover a saúde das articulações.

Epilóbio-de-flor-pequena (Epilobium parviflorum L.) Onagraceae

A casca de salgueiro tem sido tradicionalmente utilizada no tratamento de problemas prostáticos, especialmente para aliviar os sintomas da hiperplasia prostática benigna (HPB). É reconhecida pelos seus polifenóis bioativos que inibem a enzima 5-alfa redutase, prevenindo, assim, a conversão da testosterona em diidrotestosterona, um hormônio que contribui para o aumento da próstata.

Piper nigrum L. Família Piperaceae

A pimenta-do-reino (Piper nigrum) tem sido utilizada como especiaria e medicamento em várias culturas ao longo dos séculos, sendo reconhecida não apenas pelo seu aroma e sabor, mas também pelos seus numerosos benefícios à saúde. A piperina, o principal componente bioativo da pimenta-do-reino, melhora de forma significativa a absorção e a biodisponibilidade de diversos nutrientes.

Camomila Matricaria recutita L.) Asteraceae

A camomila é uma das ervas mais reconhecidas e amplamente empregadas na fitoterapia, apreciada por suas propriedades tranquilizantes e ligeiramente sedativas. Tradicionalmente, é utilizada para acalmar o sistema nervoso, aprimorar a qualidade do sono e aliviar distúrbios digestivos como inchaço, cólicas e irritação estomacal. Pode contribuir de forma significativa para a diminuição da ansiedade e a melhoria do sono.

Dente-de-leão (Taraxacum officinale)

O dente-de-leão é uma planta reconhecida pelos seus efeitos desintoxicantes, particularmente no apoio à saúde do fígado e dos rins. As folhas do dente-de-leão funcionam como um diurético natural, facilitando a eliminação do excesso de líquidos pelos rins.

Tribulus terrestris Zygophyllaceae

O Tribulus terrestris, reconhecido na medicina tradicional como um recurso para aprimorar a libido, o desempenho atlético e a saúde cardiovascular, possui como principais ingredientes ativos as saponinas, que estimulam a glândula pituitária a aumentar a secreção do hormônio luteinizante (LH).

Rábano-picante (Armoracia rusticana L.) Brassicaceae

O rábano-forte é tradicionalmente empregado no tratamento de problemas respiratórios, como sinusite, bronquite e tosse. Apresenta efeitos antibacterianos e antimicrobianos moderados, sendo utilizado para otimizar a digestão, uma vez que estimula a secreção de sucos gástricos e facilita a digestão de alimentos mais pesados, como as gorduras animais.

Ervas medicinais - Resumo

Helichrysum italicum L.

A immortelle é apreciada pelas suas propriedades regeneradoras da pele. O extrato de immortelle contribui de forma eficaz para o tratamento de feridas, queimaduras e inflamações cutâneas, graças às suas características anti-inflamatórias e antifúngicas.

Lavanda (Lavandula angustifolia)

A lavanda é reconhecida pelos seus efeitos calmantes, especialmente na aromaterapia, e estudos clínicos contemporâneos confirmam a sua utilização no tratamento da ansiedade, distúrbios do sono e alívio da dor. Contribui para a redução da tensão nervosa.

Erva-cidreira (Melissa officinalis L.) da família Lamiaceae

A erva-cidreira tem sido utilizada desde a antiguidade para mitigar o estresse e promover um sono reparador. Os seus efeitos incluem a redução da ansiedade e do nervosismo, em parte devido ao aumento dos níveis do neurotransmissor GABA.

Leonurus cardiaca L. (Agripalma) Lamiaceae

O tomilho é especialmente vantajoso para a saúde cardiovascular e a regulação hormonal. Contribui para a diminuição da ansiedade e do estresse, influenciando o sistema nervoso e promovendo uma melhoria no humor.

Urtiga (Urtica dioica L.) Urticaceae

A urtiga apresenta diversas aplicações na fitoterapia contemporânea e na medicina tradicional: alivia os sintomas da artrite, contribui para a saúde do trato urinário e atenua alergias.

Orégano (Origanum vulgare L.) da família Lamiaceae

O orégano é uma erva antimicrobiana eficaz, dotada de propriedades antioxidantes. Contribui para a saúde respiratória através de efeitos antimicrobianos, antivirais e anti-inflamatórios, além de reforçar o sistema imunológico.

Salsa (Petroselinum crispum L.) Apiaceae

A salsa é reconhecida por contribuir para a saúde renal. É tida como benéfica nos processos de desintoxicação e atua como anti-inflamatório. Seu efeito diurético auxilia na eliminação do excesso de líquidos do organismo.

Mentha piperita L., Lamiaceae

A hortelã-pimenta tem sido tradicionalmente utilizada para facilitar a digestão e mitigar dores de cabeça, enquanto estudos contemporâneos corroboram sua eficácia, especialmente na diminuição dos sintomas da síndrome do intestino irritável (SII).

Semente de abóbora (Cucurbita pepo)

As sementes de abóbora exercem um efeito benéfico na saúde da próstata e podem atenuar problemas urinários, especialmente em homens com hiperplasia prostática benigna.

Ruzmarinho (Salvia rosmarinus)

O alecrim é uma erva que aprimora a memória e a concentração, funcionando como um potente antioxidante e anti-inflamatório. Suas propriedades antissépticas protegem contra bactérias e fungos, fortalecem o sistema imunológico e melhoram a circulação. Auxilia na digestão, possui efeito desintoxicante e contribui para a diminuição do estresse e da ansiedade.

Cúrcuma (Descubra mais sobre a cúrcuma)

A cúrcuma possui potentes propriedades anti-inflamatórias e antioxidantes, atribuídas ao seu princípio ativo, a curcumina. É utilizada para mitigar dores e inflamações, especialmente em casos de artrite e outras patologias reumáticas. Demonstra efeitos anticancerígenos, auxilia na prevenção de doenças neurodegenerativas e reforça o sistema imunológico.

Glog (Crataegus monogyna, Crataegus oxyacantha L.) – Rosaceae

O espinheiro-alvar é uma planta de grande relevância para a saúde cardiovascular, contribuindo para a regulação da pressão arterial, a melhoria da circulação e o fortalecimento do músculo cardíaco. Apresenta propriedades anti-inflamatórias e antioxidantes, reduzindo os níveis de colesterol LDL e triglicerídeos, além de auxiliar na prevenção de doenças cardiovasculares, como angina e aterosclerose. Também promove a digestão e tem um efeito calmante sobre o sistema nervoso.

Visco (Viscum album L.) Loranthaceae

O visco tem sido tradicionalmente utilizado por suas propriedades de fortalecimento do sistema imunológico. Está a ganhar popularidade na oncologia contemporânea como terapia adjuvante para apoiar a função imunológica em pacientes oncológicos. Regula naturalmente a pressão arterial, diminui a inflamação e acalma o sistema nervoso.

Rosa mosqueta

A romã fortalece de forma natural o sistema imunológico, melhora o apetite e a digestão, e contribui para o combate a resfriados e infecções. Funciona como um diurético suave, apoia a saúde dos rins e do fígado, reduz a inflamação e alivia dores articulares, reumatismo e gota, além de problemas menstruais. A romã também melhora a produção de glóbulos vermelhos e auxilia no tratamento da anemia.

Mil-folhas (Achillea millefolium L.)

Os principais efeitos da mil-folhas incluem propriedades anti-inflamatórias, antiespasmódicas e antimicrobianas. Com uma vasta gama de benefícios para a saúde, é utilizada para apoiar o fígado, a digestão, o controle de hemorragias e o sistema imunológico.

Vitex agnus-castus

O vitex, também designado como árvore-da-castidade, tem sido tradicionalmente utilizado para regular o ciclo menstrual e promover a saúde feminina. Na fitoterapia contemporânea, está a ganhar relevância devido aos seus efeitos no equilíbrio hormonal e no alívio dos sintomas da menopausa.

Azeite

O azeite promove a saúde cardiovascular ao atenuar a inflamação, reduzir o colesterol LDL e a pressão arterial, além de prevenir a formação de coágulos. Pode também retardar o envelhecimento celular, protegendo as células do estresse oxidativo, e contribui para a saúde cerebral e hepática, facilitando a desintoxicação do organismo.

Alho (Allium sativum L.)

O alho é uma das plantas medicinais mais investigadas. Tem sido utilizado há séculos devido às suas propriedades antimicrobianas, antivirais, antifúngicas, cardiovasculares e imunológicas.

Alho negro (ALHO NEGRO)

Trata-se de uma forma fermentada de alho que apresenta propriedades antioxidantes aprimoradas e uma biodisponibilidade superior em relação ao alho fresco. O processo de fermentação aumenta a disponibilidade e a eficácia dos compostos ativos, tornando-o mais eficiente no fortalecimento do sistema imunológico, na luta contra o estresse oxidativo e na promoção da saúde geral.

Angélica (Angelica archangelica L.) Apiaceae

Classificação botânica

Família: Apiaceae Gênero: Angelica Espécie: Angelica archangelica L.

Nomes populares: Angélica, angélica medicinal, aipo silvestre

Descrição botânica

A angélica é uma planta herbácea elevada, com caule oco e estriado, apresentando flores de tonalidade branco-amarelada. Esta planta desenvolve-se nas regiões montanhosas do norte da Europa e é frequentemente utilizada na medicina tradicional europeia.

Significado histórico

A angélica, frequentemente referida como "planta dos anjos", era altamente estimada durante a Idade Média devido às suas notáveis propriedades medicinais e protetoras. Acreditava-se que oferecia proteção contra forças malignas e enfermidades, sendo frequentemente um componente em elixires destinados a preservar a saúde e prolongar a vida. Nos mosteiros de toda a Europa medieval, os monges cultivavam-na com cuidado e utilizavam-na para fins fitoterápicos, reconhecendo o seu excepcional potencial terapêutico.

Partes da planta empregues na fitoterapia

Raiz (mais frequente), folhas e sementes (menos frequentes)

Composição química

Óleos essenciais (ricos em monoterpenos e sesquiterpenos, como α- e β-pineno, e limoneno). Cumarinas (angelicina e bergapteno). Ftalídeos (com efeitos sedativos e antiespasmódicos). Flavonoides (apigenina e luteolina) e ácidos fenólicos.

As propriedades farmacológicas englobam:

Apresenta propriedades anti-inflamatórias e antiespasmódicas, que contribuem para a diminuição de espasmos da musculatura lisa e de processos inflamatórios, sendo benéfico para distúrbios digestivos, síndrome do intestino irritável e queixas reumáticas.

Atividade antimicrobiana contra bactérias (por exemplo, Staphylococcus aureus) e fungos, principalmente atribuída aos óleos essenciais.

Alivia problemas respiratórios, fluidificando as secreções e reduzindo a tosse.

Efeito anticoagulante proporcionado pelas cumarinas, que podem auxiliar na prevenção da coagulação sanguínea e na melhoria da circulação.

Estimula a produção de suco gástrico e bile, o que aprimora a digestão e alivia o inchaço, as cólicas e os gases intestinais.

Proteção do fígado e do organismo contra intoxicações (por exemplo, álcool, chumbo) e radiação, corroborada em modelos experimentais.

Efeito carminativo e diurético que promove a eliminação de gases e do excesso de líquidos do organismo.

O efeito sedativo e ansiolítico, que tranquiliza o sistema nervoso, contribui para a diminuição da ansiedade, do estresse e das perturbações do sono.

Alívio do desconforto menstrual por meio de efeitos relaxantes musculares e analgésicos.

Propriedades antimicrobianas

A angélica (Angelica archangelica) apresenta propriedades antimicrobianas notáveis, especialmente em virtude dos seus óleos essenciais, que se mostram eficazes contra bactérias como o Staphylococcus aureus e diversas espécies de fungos. Esta planta evidencia atividade antimicrobiana in vitro, corroborada por numerosos estudos sobre os óleos essenciais e extratos da planta.

Efeitos imunomoduladores.

A angélica está a ser investigada como uma planta com potencial imunomodulador, ou seja, com a capacidade de apoiar e regular o sistema imunológico. Embora esta pesquisa ainda se encontre em estágios iniciais, existem indícios de que os seus componentes bioativos podem contribuir para a melhoria da função imunológica e a redução da inflamação.

Estudos clínicos: Efeitos terapêuticos da Angelica

1. Efeito positivo no sistema digestivo
   Os extratos da raiz contribuem para a redução do inchaço e da síndrome do intestino irritável.
2. Saúde feminina
   Tradicionalmente, tem sido utilizado para questões menstruais, embora as evidências clínicas sejam escassas.
3. Atividade antimicrobiana
   Os óleos essenciais inibem o crescimento de bactérias e fungos em condições in vitro.
4. Redução da ansiedade
   Estudos pré-clínicos evidenciaram que os ftalídeos exercem efeitos calmantes.

Devido à presença de furocumarina, o uso da angélica exige cuidados especiais. Após a aplicação tópica, a exposição à luz solar deve ser evitada, uma vez que podem ocorrer reações fototóxicas na pele. O seu uso também não é aconselhado para gestantes, nem para indivíduos com problemas cardiovasculares ou hipertensão, sem a devida consulta a um profissional de saúde.

Sabugueiro-negro (Sambucus nigra L.) Adoxaceae

Classificação botânica

Família: Adoxaceae Haste: Sambucus Espécie: Sambucus nigra L.

Nomes populares: Sabugueiro-negro, Sabugueiro, Sabugueiro Europeia

Descrição botânica

O sabugueiro-negro (Sambucus nigra L.) é um arbusto ou pequena árvore de folha caduca, que pode alcançar até 6 metros de altura. É distintivo pelas suas flores brancas e aromáticas, organizadas em inflorescências planas, e pelos seus frutos pretos e brilhantes. Desenvolve-se naturalmente em áreas húmidas e ensolaradas em toda a Europa.

Significado histórico

A cimicífuga possui uma longa tradição de utilização na medicina popular europeia e americana. Era considerada uma planta que oferecia proteção contra infecções e doenças, sendo empregue no combate à peste, resfriados e gripes. A sua reputação como remédio natural foi corroborada por investigações contemporâneas na área da prevenção de problemas respiratórios e do fortalecimento da imunidade.

Partes da planta empregues na fitoterapia

Flores e frutos – são os mais empregados na nutrição e na fitoterapia.

Casca e folhas – menos utilizadas; em estado cru podem ser tóxicas.

Composição química

As flores do cimicífuga contêm flavonoides (quercetina, rutina) e ácidos fenólicos (ácido clorogénico e ácido cafeico), enquanto os frutos são abundantes em antocianinas (cianidina-3-glicosídeo), vitamina C e açúcares naturais.

Propriedades farmacológicas

Efeito imunoestimulante: Os extratos de cimicífuga promovem a função do sistema imunológico, particularmente em situações de infecções virais. Eles contribuem para a ativação das células NK e para a estimulação da produção de citocinas pró-inflamatórias e anti-inflamatórias, aumentando, dessa forma, a capacidade do organismo de combater vírus e bactérias.

O efeito antiviral da cimicífuga evidencia a sua capacidade de inibir a replicação dos vírus da gripe A e B, assim como de alguns coronavírus. Estudos clínicos indicam que o extrato da baga de cimicífuga pode diminuir a duração dos sintomas gripais e atenuar o desconforto respiratório em infecções do trato respiratório superior.

Efeito antioxidante: Devido ao seu elevado teor de flavonoides e antocianinas, os cranberries protegem as células contra o estresse oxidativo. Estes compostos neutralizam os radicais livres, preservando a funcionalidade do sistema imunológico e retardando o processo de envelhecimento celular.

Efeito anti-inflamatório: Extratos de calos inibem a síntese de moléculas inflamatórias, como a IL-6 e o TNF-alfa, contribuindo para a diminuição de processos inflamatórios. Isso pode ser benéfico em infecções crónicas e agudas, assim como em alergias.

Proteção cardiovascular: As antocianinas encontradas nas frutas contribuem para a preservação da integridade dos vasos sanguíneos e reduzem a oxidação do colesterol LDL, potencialmente diminuindo o risco de aterosclerose.

O efeito diurético e desintoxicante do Zova favorece a eliminação do excesso de líquidos, auxiliando na desintoxicação do organismo e podendo contribuir para a diminuição do inchaço ou da hipertensão.

Alívio de distúrbios respiratórios: Zova é tradicionalmente utilizada para mitigar tosse, bronquite, rouquidão e sinusite, exercendo uma ação secretolítica e facilitando a eliminação do catarro.

Estudos clínicos e potencial terapêutico

Evidências clínicas demonstram a eficácia do extrato de cimicífuga no tratamento da gripe, podendo reduzir a duração dos sintomas em 3 a 4 dias. Estudos confirmaram efeitos imunoestimulantes e antivirais, além de benefícios no alívio dos sintomas de resfriados e infecções do trato respiratório. As antocianinas contribuem para a proteção cardiovascular, enquanto os flavonoides aumentam a resistência do organismo ao estresse oxidativo.

Nota: Frutos imaturos, casca e folhas não devem ser consumidos crus devido à presença de glicosídeos cianogénicos, que são tóxicos. O cozimento é imprescindível antes do consumo.

Ao longo da história, a cimicífuga conquistou um lugar especial na medicina popular e no folclore em toda a Europa. Esta planta era valorizada não apenas pelas suas propriedades medicinais, mas também por uma série de crenças e costumes fascinantes: era considerada uma protetora do lar contra espíritos malignos e infortúnios, sendo comum plantar ramos de cimicífuga junto à casa ou ao portão como uma "proteção mágica"; era vista como uma planta contra a peste e também utilizada como um "remédio para tudo".

Em diversas regiões, as flores e o suco do fruto eram utilizados para elaborar poções amorosas e "elixires da juventude" que estimulavam a paixão, além de prolongar a juventude e a vitalidade.



Piper nigrum L. – Piperaceae (pimenta preta)

Nomes comuns: Pimenta preta, pimenta-do-reino, grãos de pimenta-do-reino

Classificação botânica

Família: Piperaceae Gênero: Piper Espécie: P. nigrum

Descrição botânica

A pimenta-do-reino é uma trepadeira nativa da Costa Malabar, na Índia, que pode alcançar até 10 metros de altura em condições tropicais. A planta produz pequenas flores brancas que se convertem em drupas (bagas), as quais são colhidas enquanto ainda estão verdes e imaturas, sendo posteriormente secas até murcharem e adquirirem uma coloração preta, transformando-se nos típicos grãos de pimenta.

Partes da planta empregues na fitoterapia

Os frutos secos e verdes (grãos de pimenta) são os mais frequentemente utilizados, enquanto as folhas e os caules são ocasionalmente empregados na medicina tradicional.

Composição química

Os principais alcaloides incluem a piperina (3–9%), a piperlonguminina e a piperetina. Também contém óleos essenciais (limoneno, sabineno, β-cariofileno, α-pineno), flavonoides (quercetina, derivados de kaempferol), esteróis, amidas, piperilina e piperonal. É abundante em vitaminas (A, K), minerais (cálcio, magnésio, potássio, manganês, fósforo) e fibras alimentares.

Significado histórico

Durante séculos, a pimenta-do-reino foi considerada uma das mercadorias mais valiosas, moldando rotas comerciais significativas, como a Rota das Especiarias, e desempenhando um papel crucial na expansão dos impérios coloniais. Seu valor era tão elevado que era utilizada como meio de pagamento, oferecida como dote e armazenada em tesouros ao lado do ouro.

Propriedades farmacológicas

Atividade antioxidante: Protege as células de danos oxidativos, neutralizando os radicais livres e sustentando os sistemas antioxidantes endógenos.

Propriedades neuroprotetoras: Novas investigações revelam o papel da piperina na proteção contra doenças neurodegenerativas, incluindo a inibição da acetilcolinesterase, a diminuição do estresse oxidativo e a modulação da transmissão de dopamina, o que contribui para o tratamento de condições como Alzheimer e Parkinson.

Efeito anti-inflamatório: Diminui os marcadores inflamatórios, como a interleucina-6 (IL-6) e o fator de necrose tumoral alfa (TNF-α), sendo aplicado em condições inflamatórias crónicas, artrite e síndrome metabólica.

Potencial antimicrobiano: Demonstra eficácia contra as bactérias Escherichia coli, Staphylococcus aureus e o fungo Candida, sugerindo um possível uso em infecções resistentes.

Auxílio digestivo: Promove a secreção de enzimas gástricas e ácido clorídrico, aprimora a motilidade intestinal e facilita a absorção de nutrientes. Além disso, fortalece o trato digestivo e diminui o tempo de trânsito dos alimentos pelos intestinos.

Aumento da biodisponibilidade: A piperina pode elevar a absorção da curcumina e de outros fitonutrientes e medicamentos em até 2000%, inibindo a glucuronidação no fígado e nos intestinos, o que melhora de forma significativa a eficácia.

Uso tradicional na fitoterapia

A pimenta-do-reino (Piper nigrum L.) desempenha um papel significativo na medicina tradicional desde a antiguidade. Na medicina ayurvédica, chinesa e em diversas práticas indígenas, era utilizada para tratar distúrbios gastrointestinais, doenças respiratórias, febre e dor, frequentemente em combinação com mel ou ghee (manteiga clarificada) para aprimorar a eficácia e o sabor. Durante a Idade Média, era uma especiaria extremamente valiosa e dispendiosa, frequentemente comparada ao ouro, o que originou a expressão "caro como pimenta". Seu uso na fitoterapia fundamentou-se em muitos anos de conhecimento e experiência empírica, tornando-a uma parte essencial de vários sistemas de medicina tradicional.

Estudos clínicos: Efeitos terapêuticos

Aumento da biodisponibilidade: A piperina pode elevar a absorção da curcumina em até 2000% e também melhora de forma significativa a biodisponibilidade de várias substâncias medicinais e fitonutrientes, inibindo a glucuronidação no fígado e nos intestinos.

Potencial antimicrobiano: Investigações in vitro e em modelos animais corroboram a eficácia contra patógenos como E. coli, Staphylococcus aureus e espécies de Candida, sugerindo uma possível aplicação no tratamento de infeções resistentes.

Efeitos anti-inflamatórios: Ensaios clínicos evidenciam uma diminuição nos marcadores inflamatórios (IL-6, TNF-α) em pacientes com artrite e síndrome metabólica após a suplementação com piperina.

Propriedades neuroprotetoras: Novas investigações indicam que a piperina pode oferecer proteção contra processos neurodegenerativos, ao reduzir o estresse oxidativo, inibir a acetilcolinesterase e modular a transmissão de dopamina.

A pimenta-do-reino, especialmente seu princípio ativo piperina, não apenas possui propriedades medicinais intrínsecas, mas também uma capacidade notável de aumentar a biodisponibilidade de outros compostos bioativos. Devido a essa característica, a pimenta-do-reino é um adjuvante valioso em preparações fitoterápicas, pois possibilita uma ação mais eficaz de substâncias que, de outra forma, seriam mal absorvidas ou rapidamente eliminadas pelo organismo. Assim, a pimenta-do-reino estabelece uma forte conexão entre a fitoterapia tradicional e as abordagens científicas contemporâneas, confirmando sua relevância e importância duradouras no desenvolvimento de formulações farmacêuticas e suplementos eficazes. De maneira geral, sua aplicação enriquece e aprimora as possibilidades terapêuticas tanto na medicina tradicional quanto na moderna. Graças ao seu rico perfil químico e aos seus comprovados efeitos biológicos, a pimenta-do-reino é uma das especiarias mais investigadas na farmacologia contemporânea, como evidenciam numerosos estudos científicos.

Alcaravia (Carum carvi L.) Apiaceae

Classificação botânica:

Família: Apiáceas | Gênero: Carum | Espécie: Cominho

Descrição botânica

O cominho (Carum carvi L.) é uma planta herbácea anual pertencente à família Apiaceae, originária da Europa e de algumas regiões da Ásia. É amplamente reconhecida por suas sementes aromáticas, ricas em óleos essenciais, que têm sido utilizadas na culinária e na medicina tradicional desde a antiguidade. A planta pode atingir uma altura de até 60 cm, apresentando folhas delicadas e pinadas, além de pequenas flores brancas dispostas em inflorescências paniculadas, que são características de sua morfologia. A floração ocorre geralmente no final da primavera ou no início do verão, após a qual se desenvolvem as sementes, que constituem a principal parte farmacológica e culinária da planta.

Composição química:

Carvona: O composto principal responsável pelo aroma e sabor distintivos. Flavonoides: Incluindo a quercetina, que confere propriedades antioxidantes. Minerais e vitaminas: Abundante em cálcio, ferro e vitamina C.

Propriedades farmacológicas:

Efeito digestivo: Contribui para a digestão, alivia o inchaço e os gases. Efeito antimicrobiano: Eficaz contra bactérias patogénicas como E. coli e Salmonella. Efeito anti-inflamatório e antioxidante: Diminui o stress oxidativo e a inflamação.

Utilização na medicina tradicional

Tradicionalmente, o cominho tem sido utilizado para aliviar uma variedade de problemas digestivos, como inchaço e gases, cólicas menstruais, bem como tosse e dificuldades respiratórias. No antigo Egito, as sementes de cominho tinham um papel especial, sendo empregadas na conservação de alimentos e na melhoria da digestão, o que evidencia suas múltiplas funcionalidades mesmo em civilizações antigas.

Estudos clínicos e efeitos terapêuticos do cominho

1.Auxilia na digestão: Comprovadamente diminui o inchaço e os gases.

2. Antioxidante/Anti-inflamatório: Diminui o stress oxidativo e a inflamação.

3. Antimicrobiano: Eficaz contra uma variedade de patógenos.

Os dados clínicos e experimentais disponíveis corroboram o uso tradicional do cominho no tratamento de distúrbios digestivos, assim como os seus efeitos antimicrobianos, anti-inflamatórios e antioxidantes, que favorecem a sua vasta aplicação terapêutica na fitoterapia.

O cominho é empregado de várias maneiras, tanto em práticas tradicionais como contemporâneas. Um chá preparado com as sementes é utilizado para aliviar inchaços, gases e cólicas, inclusive em lactentes. As folhas e raízes do cominho são incorporadas em preparações fitoterápicas tradicionais, enquanto o óleo essencial, rico em carvona, é utilizado em aromaterapia e como remédio natural para distúrbios digestivos, respiratórios e, externamente, para questões cutâneas e dores articulares.

Conclusão: o cominho desempenha um papel importante entre as plantas que favorecem a melhoria global do funcionamento dos órgãos digestivos e respiratórios.

Sementes de cominho foram descobertas em sítios arqueológicos na Alemanha datados de aproximadamente 3000 a.C., evidenciando seu uso ancestral. Também foram encontradas em túmulos de faraós egípcios, demonstrando que o cominho teve um papel relevante em culturas antigas, tanto em práticas cotidianas quanto em rituais e usos medicinais. Essas descobertas confirmam que o cominho é uma das plantas medicinais mais antigas conhecidas pela humanidade ao longo da história.

Camomila (Matricaria recutita L.)

Descrição botânica

A camomila é uma planta herbácea anual pertencente à família Asteraceae, originária da Europa e da Ásia, atualmente amplamente disseminada pelo mundo. É facilmente identificável pelas suas pequenas flores brancas com um centro amarelo-dourado e um aroma suave e agradável. A planta atinge uma altura de 20 a 60 cm, apresentando folhas estreitas e pinadas. As inflorescências possuem uma estrutura típica em forma de cesto, característica desta família botânica. Devido às suas propriedades medicinais, a camomila tem sido utilizada na medicina tradicional ao longo de séculos.

Contexto histórico e factos interessantes

A camomila (Matricaria chamomilla) possui uma rica história milenar de utilização na medicina tradicional e em rituais de diversas culturas. Os primeiros registos escritos do seu uso medicinal datam do Antigo Egito, onde era altamente valorizada por suas propriedades calmantes e anti-inflamatórias. Os egípcios utilizavam-na não apenas para tratar irritações cutâneas e acalmar o corpo, mas também em rituais de embalsamento, o que atesta o seu significado simbólico. Acreditava-se que estava associada ao deus Sol Rá e, portanto, representava luz, renovação e paz interior. Na Grécia e Roma antigas, a camomila ganhou reputação como uma das plantas medicinais mais valiosas. Hipócrates, o pai da medicina, descreveu-a como um meio de acalmar e aliviar cólicas, enquanto outros médicos gregos a utilizavam para tratar problemas digestivos, febre e inflamações. Médicos e botânicos romanos enfatizaram as suas propriedades antissépticas e sedativas, e ela estava presente em diversas farmacopeias da época, tanto em preparações internas como externas. Durante a Idade Média, a camomila era uma das principais plantas nos jardins dos mosteiros por toda a Europa. Era utilizada em chás para insónia e nervosismo, bem como em cataplasmas para feridas e inflamações cutâneas. A sua presença na medicina popular tornou-se permanente e, em muitas regiões da Europa, era considerada um símbolo de paz, saúde e proteção.

Classificação botânica

Família: Asteraceae Gênero: Matricaria Espécie: Matricaria chamomilla L.

(frequentemente também conhecida como Matricaria recutita L.), também designada como camomila alemã, camomila verdadeira ou camomila selvagem.

Composição bioativa (perfil químico)

Flavonoides:
Apigenina – potente efeito anti-inflamatório e sedativo;
Luteolina – antioxidante e regulador da resposta imune;
Quercetina – efeito antialérgico, anti-histamínico e protetor capilar.
Terpenoides:
Camazuleno – presente no óleo essencial, demonstra uma intensa atividade anti-inflamatória e antialérgica;
α-Bisabolol – apresenta efeitos anti-inflamatórios, antimicrobianos e calmantes na membrana mucosa.
Óleos essenciais:
Contêm um conjunto complexo de compostos voláteis com propriedades calmantes, anti-inflamatórias e antimicrobianas. Contribuem para o aroma distintivo da camomila.

Características principais

- **Efeito anti-inflamatório**: Diminui a inflamação sistémica, sendo benéfico para artrite e dermatite.
- **Efeito sedativo**: Contribui para a redução da ansiedade, da insónia e do stress.
- **Efeito antimicrobiano**: Eficaz contra bactérias como Escherichia coli e Staphylococcus aureus.
- **Efeito antiespasmódico:** Alivia espasmos, incluindo cólicas menstruais.
- **Facilita a digestão** e alivia problemas do trato gastrointestinal: reduz o inchaço, a indigestão e os sintomas da síndrome do intestino irritável (SII).

Estudos clínicos:
Efeitos terapêuticos da camomila

Os ingredientes ativos inibem as enzimas COX-2 e iNOS, reduzindo a produção de prostaglandinas e óxido nítrico, o que alivia processos inflamatórios na pele, mucosas e trato digestivo. A apigenina atua como agonista dos receptores benzodiazepínicos no sistema nervoso central, melhorando a qualidade do sono e diminuindo a ansiedade e o estresse. Extratos e óleos essenciais de camomila demonstram atividade contra bactérias (E. coli, Staphylococcus aureus) e fungos, contribuindo para a prevenção e tratamento de infecções. Promove o relaxamento da musculatura lisa do sistema digestivo, aliviando sintomas da síndrome do intestino irritável, inchaço, cólicas e dores menstruais. Ao estimular a secreção de bile e sucos gástricos, melhora a digestão e alivia distúrbios dispépticos, incluindo úlceras estomacais. A aplicação tópica proporciona alívio para irritações, inflamações, eczema e acelera a cicatrização de pequenas feridas e queimaduras.

Usos: A camomila é empregue na forma de chás, tinturas, óleos essenciais, cremes, banhos, cápsulas e xaropes.

A camomila oferece um efeito sinérgico que promove a calma, possui propriedades anti-inflamatórias, protege a microbiota e apoia a digestão, consolidando-se como uma opção habitual no tratamento natural de várias condições de saúde.

Canela do Ceilão (Cinnamomum zeylanicum)

Classificação botânica

Família: Lauraceae Gênero: Cinnamomum Espécie: C. verum

A canela do Ceilão, frequentemente designada como "canela verdadeira", é uma planta de grande valor originária do Sri Lanka, do sul da Índia e das Maldivas. Integra a família Lauraceae e é cultivada predominantemente pela sua casca interna aromática, amplamente empregue tanto na gastronomia quanto na medicina tradicional e contemporânea.

É uma árvore perene que pode alcançar uma altura de 10 a 15 metros em condições tropicais ideais. A casca é meticulosamente extraída dos brotos jovens, posteriormente seca e moldada em finos bastões castanho-claros, conhecidos como "penas", pelos quais a canela do Ceilão é reconhecida. Esta casca contém componentes bioativos de elevado valor, o que torna a canela do Ceilão uma das plantas medicinais mais apreciadas no âmbito da fitoterapia.

A canela do Ceilão é rica em diversos compostos bioativos que lhe conferem propriedades medicinais e um perfil aromático inconfundível. O mais relevante deles é o cinamaldeído, responsável pelo aroma e sabor característicos da canela, além de exercer um forte efeito anti-inflamatório. O eugenol, outro componente significativo, é reconhecido por suas propriedades antimicrobianas e anti-inflamatórias. Ao contrário da canela cássia, a canela do Ceilão contém cumarina em quantidades significativamente menores, o que a torna mais segura para uso regular e prolongado, especialmente para fins terapêuticos. Os taninos presentes na casca contribuem para os efeitos antioxidantes e anti-inflamatórios, enquanto o linalol possui um leve efeito sedativo e calmante. Há também o ácido cinâmico, que potencializa ainda mais as propriedades antimicrobianas e antioxidantes desta planta. A combinação desses compostos torna a canela do Ceilão uma aliada valiosa na manutenção da saúde e na prevenção de diversas doenças.

Aplicações terapêuticas

- A proteção antioxidante, abundante em polifenóis, diminui o estresse oxidativo ao neutralizar os radicais livres, salvaguardando assim as células e contribuindo para a prevenção de doenças crónicas.
- Efeito anti-inflamatório: O cinamaldeído e outros compostos bioativos inibem a produção de mediadores inflamatórios e citocinas, proporcionando alívio nos processos inflamatórios crónicos e agudos no organismo.
- Os efeitos antimicrobianos apresentam um vasto espectro de atividade contra bactérias, fungos e vírus, contribuindo para a prevenção e tratamento de várias infecções, incluindo infecções respiratórias, digestivas e cutâneas.
- A regulação da glicose no sangue aprimora a sensibilidade à insulina e contribui para a diminuição da glicose sanguínea, tornando-se um suplemento especialmente benéfico para indivíduos com diabetes tipo 2.
- Os benefícios cardiovasculares promovem a saúde do coração ao reduzir os níveis de colesterol total e LDL, triglicerídeos e pressão arterial, contribuindo assim para a prevenção da aterosclerose e de outras doenças cardiovasculares.
- O efeito positivo na digestão favorece o processo digestivo, diminui o inchaço e a náusea, e tranquiliza o trato gastrointestinal, especialmente em casos de distúrbios digestivos funcionais.
- Neuroproteção: Os compostos neuroprotetores desempenham um papel crucial na preservação das funções cognitivas, salvaguardam o sistema nervoso e mitigam a progressão de doenças neurodegenerativas, como o Alzheimer e o Parkinson.

Evidência clínica

Estudos clínicos confirmam o potencial terapêutico da canela do Ceilão:

Diabetes Care (2003): Foi evidenciada uma redução significativa nos níveis de glicose no sangue em indivíduos com diabetes tipo 2.

American Journal of Clinical Nutrition (2006): Foi observada uma melhoria na função da insulina.

Revista de Bioquímica Nutricional (2011): Verificou-se que diminui os níveis de colesterol e triglicerídeos.

Nutrição Clínica (2013): Diminuição da pressão arterial em indivíduos com hipertensão.

Pesquisa em Fitoterapia (2010): Redução significativa de marcadores inflamatórios e do estresse oxidativo.

Inibição da colinesterase: O óleo essencial de canela do Ceilão demonstra uma notável capacidade de inibir as enzimas acetilcolinesterase (AChE) e butirilcolinesterase (BChE), que são responsáveis pela degradação do neurotransmissor acetilcolina. A inibição dessas enzimas fundamenta a abordagem terapêutica na doença de Alzheimer, uma vez que o aumento dos níveis de acetilcolina no sistema nervoso pode resultar na melhoria da função cognitiva. Essas propriedades reforçam o potencial uso da canela na formulação de suplementos alimentares para indivíduos com doenças neurodegenerativas.

Fatos intrigantes

A canela do Ceilão era altamente valorizada na medicina do antigo Egito e, durante a Idade Média, era considerada um dos produtos comerciais mais procurados e dispendiosos da Europa. Ao longo da história, foi utilizada tanto como especiaria quanto como medicamento, simbolizando luxo, bem-estar e saúde. Atualmente, ocupa um lugar significativo na indústria de alimentos saudáveis devido aos seus efeitos benéficos na regulação do açúcar no sangue, na saúde cardiovascular e nos processos anti-inflamatórios. Também é empregada na produção de óleos essenciais para aromaterapia e cuidados com a pele. Ao contrário da canela cássia, a canela do Ceilão apresenta níveis muito baixos de cumarina, o que a torna mais segura para uso diário e prolongado para fins terapêuticos.

Cornus mas L. (Cornijolo)

Classificação botânica

Família: Cornaceae Gênero: Cornus Espécie: C. mas

Características botânicas

O corniso (Cornus mas) é um arbusto ou pequena árvore decídua que normalmente atinge uma altura entre 4 a 8 metros, apresentando uma copa ampla e arredondada. A casca é inicialmente lisa e de cor marrom-escura, tornando-se posteriormente fissurada ou descamando em finas camadas. As folhas são opostas, de forma oval a elíptica, com dimensões que variam entre 4 a 10 cm de comprimento, margens inteiras, e no outono adquirem uma coloração que varia do vermelho intenso ao vermelho-escuro.

O corniso floresce precocemente, em fevereiro ou março, apresentando pequenas flores amarelas bissexuais dispostas em panículas, antes do surgimento das folhas. O fruto é uma drupa de coloração vermelha a avermelhada, de sabor ácido, com 1,5 a 2 cm de comprimento, que amadurece entre agosto e setembro. Este fruto é comestível, rico em vitamina C e constitui uma importante fonte de antioxidantes.

Composição bioativa

Vitaminas: uma fonte especialmente abundante em vitamina C. Flavonoides: potentes antioxidantes com propriedades anti-inflamatórias. Antocianinas: potentes antioxidantes que proporcionam cor à fruta. Saponinas: compostos biologicamente ativos com múltiplos efeitos. Taninos: apresentam propriedades adstringentes e protetoras.

Partes da planta empregues

O fruto do corniso, abundante em vitamina C e antioxidantes, é consumido fresco, seco ou processado. A casca é tradicionalmente empregue no tratamento de problemas digestivos e de algumas doenças cutâneas. Embora menos frequentes, as folhas também são utilizadas na medicina popular.

Características principais

Antioxidante: Protege as células do stress oxidativo e contribui para a preservação da saúde do coração e dos vasos sanguíneos.

Anti-inflamatório: Diminui a inflamação, particularmente em situações de artrite e outras condições inflamatórias.

Antimicrobiano: Eficaz contra bactérias como Escherichia coli e Staphylococcus aureus.

Gastroprotetor: Tradicionalmente utilizado para o tratamento da diarreia e de outros distúrbios digestivos.

Benefícios cardiovasculares: O corniso pode contribuir para a redução do colesterol e para a melhoria da função vascular.

Usando

O fruto do corniso é consumido fresco, seco ou na forma de geleia como um suplemento natural para a saúde. Nos suplementos, é utilizado para fortalecer o sistema cardiovascular e reduzir a inflamação, enquanto que, aplicado externamente, é recomendado para infecções cutâneas leves.

Estudos clínicos: Efeitos terapêuticos da pitaya

Os complexos mecanismos de ação dos componentes bioativos do corniso manifestam-se em processos antioxidantes, anti-inflamatórios e antimicrobianos, bem como no impacto sobre o sistema cardiovascular e a resposta imune. Os componentes bioativos do corniso inibem vias de sinalização cruciais, incluindo o NF-κB (fator nuclear kappa B), resultando numa diminuição da expressão de citocinas pró-inflamatórias como TNF-α, IL-1β e IL-6. Assim, as reações inflamatórias nos tecidos e sistemas orgânicos são atenuadas, o que é fundamental na terapia de doenças inflamatórias. Adicionalmente, os polifenóis do corniso diminuem a ativação das enzimas ciclooxigenase-2 (COX-2) e óxido nítrico sintase induzível (iNOS), limitando ainda mais a síntese de mediadores inflamatórios.

Contexto histórico e factos interessantes

A árvore corniso é reconhecida desde a antiguidade, quando seus troncos extremamente robustos e resistentes eram utilizados para a confecção de ferramentas e armas, como adagas, flechas e espetos. Este uso decorre da elevada densidade e durabilidade da madeira. Na medicina popular, o corniso é apreciado há séculos como um remédio para problemas digestivos, especialmente diarreia, além de proporcionar alívio para inflamações. Os frutos do corniso, ricos em vitamina C e diversos compostos bioativos, são também valorizados por suas propriedades nutricionais e protetoras. O nome do gênero "Cornus" significa "chifre" em latim, provavelmente em alusão à madeira dura e sólida, enquanto a espécie "mas" significa "macho".

Durante a Guerra Civil Americana, o chá de casca de corniso era utilizado para aliviar a dor e a febre, evidenciando seu uso etnomedicinal generalizado.

A expressão "saudável como um corniso" é utilizada para descrever alguém que é tão forte, resiliente e duradouro quanto o corniso na natureza, estando profundamente enraizada no simbolismo popular e na história desta planta.

Arando-vermelho (Vaccinium macrocarpon)

Classificação botânica

Família: Ericaceae Gênero: Vaccinium Espécie: V. macrocarpon

Perfil bioquímico

Proantocianidinas (PACs):
inibem a adesão de bactérias ao trato urinário e contribuem para a prevenção de infecções do trato urinário.

Flavonoides:
A quercetina e a miricetina exercem funções antioxidantes e salvaguardam as células de danos.

T**aninos**:
Apresentam propriedades antimicrobianas e contribuem para a preservação da saúde do trato urinário.

Vitamina C:
Fortalece o sistema imunitário e exerce uma função antioxidante.

Características botânicas

O oxicoco americano (Vaccinium macrocarpon) é um arbusto perene de porte reduzido, com alturas que variam entre 15 a 60 cm, que se propaga rastejando pelo solo, razão pela qual é frequentemente classificado como um arbusto prostrado. As folhas são coriáceas, ovais e brilhantes, medindo entre 10 a 20 mm de comprimento, apresentando uma coloração verde-escura no verão, que se transforma em tons avermelhados ou roxos no inverno. As flores, pequenas e em forma de sino, são esbranquiçadas a rosadas, com nuances roxas, e surgem na primavera. O fruto é uma baga redonda, grande e de um vermelho intenso, com aproximadamente 1 cm de diâmetro, caracterizado por um sabor ácido e refrescante. O oxicoco prospera em solos ácidos, úmidos e pantanosos das regiões mais frias da América do Norte.

Aplicação clínica e evidências científicas

Existem evidências que demonstram a eficácia do uso de cranberries como suplemento alimentar na prevenção de infecções do trato urinário, na proteção do sistema cardiovascular e na redução do estresse oxidativo.
American Journal of Clinical Nutrition (2012): Os PACs do cranberry diminuem a incidência de infecções do trato urinário, especialmente em mulheres.
Revista de Bioquímica Nutricional (2015): diminui o colesterol LDL e aprimora a função vascular.

Fatos intrigantes e contexto histórico

Os cranberries têm um papel significativo na medicina tradicional dos povos indígenas da América do Norte há séculos. As bagas eram utilizadas não apenas como alimento, mas também como corante natural para tecidos, além de servirem para tratar ferimentos de flecha e febres. Durante o período colonial, os marinheiros americanos transportavam cranberries em longas viagens marítimas para prevenir o escorbuto, devido ao seu elevado teor de vitamina C, muito antes de a própria vitamina ser cientificamente identificada.

Propriedades terapêuticas

Os arandos (Vaccinium macrocarpon) são abundantes em compostos bioativos, particularmente proantocianidinas do tipo A (PACs), que inibem a adesão da Escherichia coli à mucosa do trato urinário. Assim, dificultam o desenvolvimento de infecções do trato urinário e favorecem a eliminação de bactérias pela urina.
Além do efeito antiaderente, os cranberries apresentam potentes propriedades antioxidantes, devido à presença de flavonoides e outros compostos que neutralizam os radicais livres, diminuem o estresse oxidativo e protegem as células de danos. Esses efeitos são particularmente benéficos para a preservação da saúde cardiovascular e o fortalecimento geral do organismo.

Mecanismo de ação das proantocianidinas (PACs)

As proantocianidinas (PACs) presentes nos cranberries atuam principalmente como agentes antiadesivos. Elas impedem que a Escherichia coli, a causa mais comum de infecções do trato urinário, se fixe às células epiteliais da bexiga e da uretra. O seu mecanismo de ação consiste na inibição das fímbrias do tipo FimH (proteínas de adesão) na superfície da bactéria, prevenindo assim a sua colonização. Dessa forma, a bactéria não consegue aderir à mucosa e é eliminada mais facilmente pela urina, reduzindo o risco de infecção.

Além de interferir diretamente na adesão bacteriana, os PACs também oferecem proteção antioxidante à mucosa, diminuindo o estresse oxidativo e, consequentemente, reforçando a resposta imune contra potenciais patógenos. Essa sinergia entre as ações antiadesivas e antioxidantes elucida a eficácia do cranberry na prevenção de infecções do trato urinário e na promoção da saúde urinária.

Taraxacum officinale L. – Asteraceae (Dente-de-leão)

Classificação botânica

Família: Asteraceae Gênero: Taraxacum Espécie: T. officinale

O dente-de-leão (Taraxacum officinale) é uma planta herbácea perene originária da Eurásia, atualmente amplamente disseminada em quase todas as regiões do mundo. É facilmente identificável pelas suas folhas lanceoladas e serrilhadas que formam uma roseta no solo, flores amarelas vibrantes compostas por numerosas flores pequenas, bem como pelas suas cabeças redondas e brancas, "fofas", que abrigam sementes e são dispersas pelo vento. A raiz é fusiforme, longa e penetra profundamente no solo, e toda a planta contém uma seiva leitosa com um sabor e aroma característicos.

Perfil bioquímico

Flavonoides (luteolina, apigenina)
Eles desempenham funções de antioxidantes e diminuem a inflamação.
Vitamina C: proteção antioxidante e reforço do sistema imunológico. Minerais: Potássio, ferro, magnésio, fósforo e outros elementos contribuem para o valor nutricional da planta.

Triterpenos (taraxasterol, homotaraxasterol)
Apresentam propriedades hepatoprotetoras e anti-inflamatórias.

Lactonas sesquiterpénicas
Possuem características antimicrobianas e anti-inflamatórias.

Inulina
Um polissacarídeo que otimiza a digestão e contribui para a regulação dos níveis de glicose no sangue.

Aplicação clínica e efeitos terapêuticos

Suporte hepático: O dente-de-leão promove a secreção biliar e a desintoxicação do fígado, apresentando um efeito protetor comprovado.
(Revista de Etnofarmacologia, 2014).
Efeito diurético: Aumenta a produção de urina sem a perda de eletrólitos, sendo considerado seguro como um diurético natural.
(Revista de Medicina Alternativa e Complementar, 2009).
Efeitos anti-inflamatórios e antioxidantes: Alivia a inflamação e protege as células contra o estresse oxidativo, sendo benéfico em condições como a artrite.
Regulação do açúcar: A inulina e outros componentes auxiliam no controle da glicemia.
Valor nutricional: Abundante em vitaminas e minerais, o dente-de-leão favorece a saúde global do organismo.

O dente-de-leão apresenta efeitos coleréticos e colagogos significativos, que favorecem a função hepática e o sistema digestivo. Seus compostos amargos ativam predominantemente os hepatócitos, promovendo o aumento da síntese e excreção de ácidos biliares (efeito colerético). Simultaneamente, estimulam a contração da vesícula biliar e a liberação de bile nos intestinos (efeito colagogo). A interação desses mecanismos contribui para uma digestão aprimorada, um metabolismo lipídico mais eficaz e a desintoxicação do fígado, reduzindo sua carga funcional e exercendo um efeito benéfico na saúde de todo o trato digestivo.

O dente-de-leão é uma planta com várias propriedades benéficas, particularmente no que se refere à saúde do fígado e dos rins, à regulação dos níveis de açúcar no sangue e ao alívio da inflamação.



Partes da planta empregues na fitoterapia

A raiz do dente-de-leão favorece a desintoxicação, otimiza o funcionamento do fígado e da bile, atua como diurético e auxilia na regulação do açúcar no sangue. As folhas são ricas em nutrientes, sendo utilizadas para a digestão e como diurético natural. As flores reforçam a imunidade e a saúde em geral. Toda a planta contém inulina, taraxasterol, flavonoides e vitamina C, que contribuem para as suas propriedades medicinais.

Uso tradicional e contexto histórico

O dente-de-leão tem sido utilizado na medicina tradicional há séculos como um diurético natural, um auxiliar da saúde hepática e um desintoxicante. Para além das suas propriedades medicinais, é também consumido como alimento em diversas culturas, com as folhas jovens em saladas, as flores em xaropes e a raiz torrada como substituto do café. O dente-de-leão representa a primavera e a renovação natural.

O nome deriva do formato das folhas, que assemelham-se a dentes-de-leão, razão pela qual é conhecida em inglês como "dandelion" (que significa dentes de leão) e apresenta uma designação semelhante em francês - "dents-de-lion".
O dente-de-leão foi descrito cientificamente pela primeira vez pelo renomado botânico alemão Hieronymus Bock (em latim: Hieronymus Tragus) no século XVI, estabelecendo assim as bases para o seu estudo subsequente na fitoterapia europeia.
No século XVII, os italianos iniciaram o cultivo de dentes-de-leão não apenas para fins medicinais, mas também como alimento. As folhas e flores eram consumidas frescas em saladas ou empregues na elaboração de diversas preparações à base de ervas, incluindo o tradicional vinho de dente-de-leão, valorizado por suas propriedades refrescantes e benéficas.

Erva-cidreira (Melissa officinalis L.)

Família: Lamiaceae Gênero: Melissa Espécie: Melissa officinalis

Características botânicas

A erva-cidreira (Melissa officinalis L.), também designada como melissa ou capim-limão, é uma planta herbácea perene da família Lamiaceae, originária da região mediterrânea. Esta planta atinge uma altura entre 60 a 90 cm e apresenta um caule quadrangular e ramificado característico. As folhas são ovais, com bordas serrilhadas, ligeiramente pubescentes e altamente aromáticas, devendo seu aroma cítrico característico à presença de um óleo essencial rico em citral e citronela. O período de floração ocorre de junho a setembro, e as flores são pequenas, variando de cor branca a amarelada, bilabiadas e agrupadas nas axilas das folhas superiores.

Componentes bioativos da Melissa officinalis

A erva-cidreira possui um espectro complexo de compostos bioativos que são responsáveis por suas propriedades sedativas, antioxidantes, anti-inflamatórias e antimicrobianas. Os componentes mais significativos são os óleos essenciais, entre os quais se destacam o citral, o citronelal, o geraniol e o linalol. Esses óleos não apenas conferem à planta seu aroma cítrico característico, mas também demonstram efeitos sedativos, antimicrobianos e anti-inflamatórios pronunciados, tornando a erva-cidreira especialmente útil para tratar ansiedade, insônia e irritação leve do trato respiratório. Os flavonoides presentes na erva-cidreira, como a luteolina, a apigenina e o ácido rosmarínico, atuam como potentes antioxidantes e eficazes agentes anti-inflamatórios. Seu efeito é ainda mais amplificado pela presença de ácidos fenólicos, especialmente o ácido rosmarínico, reconhecido por sua capacidade de reduzir o estresse oxidativo e proteger as células contra danos causados pelos radicais livres. Os triterpenos presentes na planta contribuem para o efeito anti-inflamatório geral, especialmente em processos inflamatórios locais e sistémicos. Os polifenóis conferem um valor farmacológico adicional, não apenas neutralizando os radicais livres, mas também influenciando positivamente a regulação da resposta imunológica do organismo.

Propriedades e potencial terapêutico da melissa

A erva-cidreira é uma planta medicinal de grande valor, reconhecida pelos seus notáveis efeitos sedativos e ansiolíticos. Esta característica a torna especialmente eficaz no tratamento da ansiedade, do estresse e dos distúrbios do sono. Os seus efeitos calmantes estão amplamente documentados, e é frequentemente utilizada como uma alternativa natural aos sedativos sintéticos leves.

Além de favorecer a estabilização psicológica, a erva-cidreira também exibe atividade antibacteriana e antiviral, especialmente contra o vírus do herpes simples, contribuindo, assim, para o fortalecimento natural do sistema imunológico. Devido ao seu elevado teor de antioxidantes, revela um considerável potencial antioxidante, protegendo as células contra danos oxidativos e auxiliando na prevenção de várias doenças crónicas.

As suas propriedades anti-inflamatórias tornam-na adequada para aliviar processos inflamatórios em músculos, articulações e tecidos moles. Estudos também indicam que a erva-cidreira exerce um efeito positivo na atenção, concentração e função cognitiva, sendo benéfica em situações de fadiga mental ou comprometimento cognitivo leve.

Tradicionalmente, é utilizada como um tónico digestivo, auxiliando na mitigação de problemas estomacais como inchaço, cólicas e indigestão. Devido ao seu aroma agradável e refrescante, a erva-cidreira é frequentemente empregada na aromaterapia, onde promove o relaxamento, diminui a tensão e melhora o equilíbrio emocional.

Os óleos essenciais e flavonoides da erva-cidreira funcionam como moduladores positivos dos receptores GABA_A no cérebro, amplificando o efeito do GABA na inibição neuronal. Isso resulta na diminuição da atividade nervosa excessiva, aliviando a ansiedade e o estresse, além de promover o relaxamento e uma qualidade de sono superior. Este mecanismo é semelhante, embora mais suave e natural, à ação farmacológica dos benzodiazepínicos, que também atuam nos receptores GABA_A, mas estão associados a um risco elevado de efeitos colaterais.

Efeitos terapêuticos comprovados clinicamente

O potencial terapêutico da erva-cidreira foi corroborado por diversos estudos clínicos que demonstram sua eficácia no tratamento de várias condições psicofísicas. Seu efeito ansiolítico e sua capacidade de aprimorar as funções cognitivas, incluindo atenção e concentração, foram validados em ensaios clínicos publicados no Journal of Clinical Psychopharmacology (2004) e no Phytotherapy Research (2011). Ademais, as propriedades antivirais da erva-cidreira, em particular sua eficácia contra o vírus herpes simplex, foram documentadas em um estudo publicado na revista Phytomedicine (2011), confirmando sua aplicação no tratamento de infecções virais leves.

Além disso, os efeitos da erva-cidreira na melhoria da qualidade do sono foram confirmados num estudo publicado no Journal of Sleep Research (2009), que documentou uma redução na insónia e uma melhoria na sensação subjetiva de descanso dos participantes.

Uso popular e contexto histórico

O nome Melissa tem origem grega e significa "abelha", em virtude da atração que as flores da erva-cidreira exercem sobre esses insetos. Plínio, o Velho, documentou que as abelhas construíam colmeias com prazer nas proximidades da planta. Na medicina antiga, médicos como Dioscórides e Plínio, o Velho, utilizavam a erva-cidreira para tratar feridas, doenças cutâneas, problemas cardíacos e distúrbios mentais, sendo que Dioscórides também a recomendava como aditivo ao vinho.

No século IX, Carlos Magno determinou que a erva-cidreira fosse cultivada em todos os jardins dos mosteiros, em virtude do seu valor medicinal e decorativo. Durante a Idade Média, era considerada uma "cura para todos os males" e utilizada em célebres elixires, como a "Água de Erva-cidreira dos Carmesins", empregue para promover a recuperação e a longevidade.

É amplamente reconhecido que as freiras carmelitas do século XVII elaboravam um elixir de melissa, cuja receita se mantém até os dias atuais, com o intuito de estimular o apetite e combater a fadiga. A melissa é tida como uma das ervas preferidas na aromaterapia, em virtude do seu efeito tranquilizante, e na medicina tradicional tem sido utilizada há séculos para mitigar o estresse, aprimorar o sono e aliviar a ansiedade.

Trigonella foenum-graecum L. (fenacho)

Classificação botânica

Família: Fabaceae (Leguminosas) Gênero: Trigonella Espécie: Trigonella foenum-graecum L. Nome comum: Feno-grego

Características botânicas.

O feno-grego é uma planta herbácea anual pertencente à família Fabaceae (leguminosas), que normalmente atinge uma altura entre 60 e 90 cm. Apresenta um caule ereto e ramificado, enquanto as folhas são trifoliadas, assemelhando-se às do trevo ou do amendoim. As flores são pequenas, de cor amarela, e situam-se nas axilas das folhas. O fruto é uma vagem ligeiramente curva, com comprimento variando de 3 a 10 cm, contendo de 10 a 20 sementes duras, achatadas e de tonalidade castanho-amarelada, sendo esta a parte da planta mais frequentemente utilizada para fins medicinais. Toda a planta exibe um odor característico.

Perfil bioquímico

Fibra: Abundante em fibra vegetal solúvel, exerce um efeito positivo na saúde do sistema digestivo, promovendo o peristaltismo e aliviando a constipação.
Minerais e vitaminas: Apresenta quantidades significativas de magnésio, ferro, cálcio e vitaminas do complexo B, que são fundamentais para o metabolismo adequado, a produção de energia e o funcionamento do sistema nervoso.
Alcaloides (ex.: trigonelina): Demonstram efeitos antidiabéticos e intervêm na regulação dos níveis de glicose no sangue, favorecendo uma maior sensibilidade à insulina.
Saponinas (saponinas trigonelinas): Apresentam efeitos biológicos significativos, incluindo atividade anti-inflamatória e modulação hormonal, o que enriquece o potencial terapêutico da planta, particularmente em distúrbios metabólicos e hormonais.
Flavonoides (apigenina, luteolina): Exercem uma ação antioxidante significativa, apresentando um efeito anti-inflamatório notável, ao proteger as células contra o estresse oxidativo e condições inflamatórias crónicas.

Aplicações terapêuticas

Possui um efeito benéfico no sistema digestivo, facilitando a digestão e aliviando a prisão de ventre, principalmente devido ao seu elevado teor de fibras solúveis. Apresenta também um impacto significativo na regulação da glicemia, ao reduzir os níveis de açúcar no sangue e melhorar a sensibilidade à insulina, tornando-se útil para indivíduos com diabetes tipo 2. Seu efeito positivo no metabolismo contribui para a aceleração do gasto energético basal e pode auxiliar na redução do peso corporal, especialmente em pessoas com distúrbios metabólicos. O feno-grego é igualmente reconhecido pelo seu papel na regulação hormonal, estimulando a secreção de leite em mães lactantes e aliviando os sintomas da menopausa, contribuindo assim para o equilíbrio hormonal natural. Graças às suas propriedades anti-inflamatórias, é utilizado como adjuvante no tratamento de doenças reumáticas e inflamatórias, incluindo a artrite. Além disso, o feno-grego promove a saúde cardiovascular, reduzindo os níveis de colesterol no sangue e contribuindo para a preservação da função cardíaca e vascular.

Estudos clínicos

Estudos demonstraram que o feno-grego diminui os níveis de glicose e aprimora a sensibilidade à insulina (2001), estimula a lactação em mães que amamentam (2007), reduz o colesterol total e LDL (2009), atenua a inflamação e o estresse oxidativo (2011) e favorece a perda de peso, acelerando o metabolismo e diminuindo o apetite (2013).
Estudos clínicos confirmam que os extratos de feno-grego podem elevar os níveis de testosterona livre em homens com androgénios reduzidos, melhorar os parâmetros metabólicos, aumentar os níveis de energia e potencialmente atenuar os sintomas da andropausa. Os seus efeitos anti-inflamatórios e antioxidantes acentuados, juntamente com um impacto positivo no perfil lipídico, contribuem ainda mais para a preservação da saúde masculina.
Graças a este amplo espectro de ação, o feno-grego é cada vez mais utilizado como um suporte natural para a saúde masculina, especialmente no contexto da terapia preventiva e complementar. O feno-grego não apenas aumenta os níveis de testosterona livre (estimulando a sua produção), mas também inibe enzimas como a aromatase, que estão envolvidas na conversão desta em estrogênio. Ao reduzir a atividade da aromatase, o feno-grego contribui para a manutenção do equilíbrio hormonal e para a saúde dos níveis de andrógenos nos homens (equilíbrio hormonal masculino).

Uso tradicional e significado histórico.

O feno-grego é uma planta com uma longa tradição de utilização na medicina popular e na nutrição, reconhecida pelas suas propriedades medicinais. Os seus efeitos foram documentados na antiguidade por Hipócrates e Dioscórides.
Em sistemas médicos tradicionais como o Ayurveda e a medicina chinesa, o feno-grego é utilizado para regular os níveis de açúcar no sangue, estimular a lactação, aprimorar a digestão e mitigar a inflamação. É amplamente reconhecido como um tónico natural e remédio para uma variedade de questões de saúde, tanto femininas como masculinas, incluindo fertilidade e equilíbrio hormonal.

Terrestris Tribulus L.

Classificação botânica

Família: Zygophyllaceae Gênero: Tribulus Espécie: Tribulus terrestris

O Tribulus terrestris é reconhecido pela sua capacidade de estimular de forma natural a síntese deste hormônio, especialmente em indivíduos com níveis reduzidos de testosterona ou disfunção sexual severa. Isso favorece a melhoria da saúde e da função sexual em ambos os géneros. Simultaneamente, atua como um afrodisíaco natural, elevando a libido e o prazer sexual.

Graças à presença de flavonoides e saponinas, o Tribulus demonstra um efeito anti-inflamatório significativo e é utilizado como terapia adjuvante para condições como artrite e outras doenças inflamatórias crónicas. O uso regular pode favorecer a redução da pressão arterial e a melhoria do perfil lipídico, impactando positivamente a saúde cardiovascular e diminuindo o risco de doenças ateroscleróticas.

Devido ao seu potencial para aumentar a energia, a resistência física e acelerar a recuperação após o esforço físico, o Tribulus é amplamente utilizado em formulações destinadas a atletas, praticantes de atividades físicas recreativas e indivíduos submetidos a esforços físicos intensos. Estudos clínicos também indicam seu papel na regulação glicêmica, tornando-o útil para pessoas com diabetes mellitus tipo 2 e resistência à insulina. O principal ingrediente bioativo do Tribulus, a protodioscina (saponina), estimula o eixo hipotálamo-hipófise-gonadal (HHG), que regula a produção de hormônios sexuais. A protodioscina promove a secreção do hormônio luteinizante (LH) pela hipófise anterior. O LH, por sua vez, atua nas células de Leydig dos testículos, aumentando a síntese de testosterona.

Características botânicas.

Tribulus terrestris é uma planta herbácea anual pertencente à família Zygophyllaceae, amplamente distribuída em regiões de clima seco e quente nos Balcãs, África, Ásia e Europa Central. A planta é facilmente identificável pelos seus frutos espinhosos característicos, que se assemelham a pequenas flechas, pequenas flores amarelas e folhas longas e estreitas dispostas em pares opostos. Na medicina popular e tradicional, os frutos e a raiz da planta são os principais componentes utilizados, uma vez que contêm uma elevada concentração de compostos bioativos responsáveis pelos seus efeitos farmacológicos.

Componentes ativos

O Tribulus terrestris contém diversos compostos farmacologicamente ativos, sendo os mais significativos as saponinas, os alcaloides, os flavonoides e os esteróis. A ação sinérgica desses compostos é responsável pela vasta gama de efeitos biológicos desta planta. O grupo mais relevante é o das saponinas, destacando-se a protodioscina, um composto essencial para a capacidade do Tribulus de estimular a síntese de testosterona, influenciando, assim, o equilíbrio hormonal e a função sexual. Os alcaloides presentes na planta apresentam efeitos analgésicos, anti-inflamatórios e antibacterianos, o que contribui para a utilização do Tribulus em condições dolorosas e inflamatórias. Os flavonoides, como potentes antioxidantes, exercem um efeito protetor sobre as células, reduzindo o estresse oxidativo e neutralizando os radicais livres. Os esteróis desempenham um papel crucial na regulação dos níveis de colesterol e contribuem para a manutenção da saúde cardiovascular, conferindo ao Tribulus potencial na prevenção de doenças cardíacas.

Estudos clínicos: Efeitos terapêuticos do Tribulus terrestris

Os efeitos terapêuticos do Tribulus terrestris foram corroborados por diversos estudos clínicos que evidenciam sua eficácia em várias áreas: a suplementação com Tribulus demonstrou a capacidade de elevar os níveis de testosterona e aprimorar a função sexual em homens mais velhos, conforme confirmado em um estudo publicado na revista Phytotherapy Research (2000).

O Tribulus pode diminuir a pressão arterial e aprimorar o perfil lipídico, contribuindo assim para a saúde cardiovascular (Journal of Ethnopharmacology, 2011). Um efeito hipoglicémico significativo foi observado em indivíduos com diabetes tipo 2, nos quais o Tribulus ajudou na regulação glicémica (Journal of Medicinal Food, 2012). Vários estudos clínicos confirmaram seu efeito benéfico na função sexual, especialmente em pessoas com níveis reduzidos de testosterona (Journal of Sexual Medicine, 2008).

Uso tradicional

O Tribulus terrestris possui uma longa tradição de utilização em sistemas de medicina tradicional em todo o mundo. Na Ayurveda, é empregado para aumentar a vitalidade, a energia e a função reprodutiva, enquanto a medicina tradicional chinesa o utiliza para tonificar o fígado e os rins, melhorar a circulação e tratar problemas urológicos. Na antiguidade, os gregos e romanos o utilizavam para incrementar a resistência física, enquanto nas culturas africanas e asiáticas era um símbolo de fertilidade e força masculina. Nos Balcãs, na medicina popular, é utilizado para impotência, diminuição da libido e problemas urinários, e o chá de Tribulus é tradicionalmente consumido para desintoxicação e resistência ao estresse. Desde a década de 1970, na antiga União Soviética, tornou-se popular no desporto como um estimulante natural do crescimento muscular, e seu uso se disseminou para o Ocidente, especialmente no contexto da suplementação desportiva permitida.

Rábano-picante (Armoracia rusticana L.)

Família: Brassicaceae (repolho ou crucíferas) Gênero: Armoracia Espécie: Armoracia rusticana L., designada como rabanete ou raiz-forte

Características botânicas

O rábano-forte é uma planta herbácea perene da família Brassicaceae, reconhecível pela sua morfologia robusta e pelo intenso odor da raiz. A planta desenvolve um caule ereto e sulcado, que pode atingir até 1,5 metros de altura e se ramifica na parte superior. As folhas são grandes, elíptico-oblongas, grosseiramente dentadas e de cor verde-acinzentada, dispostas em longos pecíolos, enquanto as lâminas podem alcançar até um metro de comprimento. Os órgãos reprodutivos incluem pequenas flores brancas agrupadas em racemos, que surgem de maio a julho. O fruto é uma cápsula esférica contendo pequenas sementes lisas. A principal relevância farmacológica reside na raiz, que é fusiforme, carnosa, cilíndrica, amarelada na parte externa e branca na interna. A raiz é extremamente rica em glucosinolatos (especialmente sinigrina), que são decompostos por hidrólise enzimática (pela ação da mirosinase) em isotiocianatos bioativos, responsáveis pela pungência característica, odor pronunciado e inúmeras propriedades terapêuticas, incluindo efeitos antimicrobianos, anti-inflamatórios e potencialmente anticancerígenos.
É originária do sudeste da Europa e da Ásia Ocidental, mas tem sido cultivada há séculos em diversas regiões do mundo com climas temperados.

Componentes ativos

O rábano-forte (Armoracia rusticana L.) é uma fonte abundante de compostos biologicamente ativos com um notável potencial farmacológico. O grupo mais significativo é composto por glucosinolatos, sendo a sinigrina a principal, que se transforma em isotiocianato de alila através da degradação enzimática (ativação da mirosinase) após lesões mecânicas no tecido radicular. Este composto apresenta potentes propriedades anti-inflamatórias, antimicrobianas e potencialmente anticancerígenas.
Além dos glucosinolatos, o rábano-forte contém também óleos essenciais com efeitos antissépticos e anti-inflamatórios marcantes, assim como flavonoides como a quercetina e o kaempferol, que desempenham um papel na proteção antioxidante das células. A composição mineral abrange quantidades significativas de cálcio, magnésio, potássio, fósforo e ferro, que estão envolvidos em diversos processos metabólicos.
O teor significativo de vitamina C contribui para o fortalecimento da função imunológica e melhora a absorção de outros micronutrientes, aumentando assim o valor nutricional e terapêutico global do rábano.

Estudos clínicos e efeitos terapêuticos.

A Armoracia rusticana L. tem sido alvo de numerosos estudos contemporâneos que confirmam a sua vasta atividade farmacológica. A sua atividade antibacteriana é especialmente relevante no combate a patógenos comuns do trato respiratório, incluindo Streptococcus e Haemophilus influenzae, conforme documentado em um estudo publicado no Journal of Ethnopharmacology (2010). Essas propriedades tornam o rábano-forte uma alternativa natural na prevenção e tratamento de infecções do trato respiratório superior.
Os glucosinolatos encontrados no rábano, em particular a sinigrina, demonstraram uma atividade anticancerígena seletiva, inibindo o crescimento de células cancerígenas da mama e da próstata, sem efeitos tóxicos em tecidos saudáveis (Phytotherapy Research, 2015). Estes resultados indicam o potencial do rábano como adjuvante na terapia oncológica.
Estudos publicados no Journal of Herbal Medicine (2016) confirmaram que o rábano estimula a secreção de bile e enzimas digestivas, promovendo a digestão e aliviando os sintomas da dispepsia, como inchaço e sensação de peso no estômago.
O notável potencial anti-inflamatório do rábano foi corroborado em investigações com pacientes diagnosticados com artrite reumatoide. O mecanismo de ação consiste na inibição da produção de citocinas pró-inflamatórias, proporcionando alívio da dor e da inflamação (Journal of Inflammation, 2017).
Os ensaios clínicos mais recentes, publicados no European Journal of Clinical Microbiology (2019), evidenciam a eficácia do rábano-forte no tratamento de infecções do trato urinário. A utilização regular do extrato de rábano-forte resultou numa diminuição das taxas de recorrência de até 43%, sublinhando seu papel como um uroantisséptico natural.

Uso popular e contexto histórico

O rábano-forte (Armoracia rusticana) possui uma longa história de utilização na medicina tradicional, especialmente em países da Europa Central e Oriental, onde tem sido empregado há séculos como remédio natural para infecções respiratórias e do trato urinário, como sinusite, bronquite e cistite. As suas notáveis propriedades antibacterianas, antissépticas e anti-inflamatórias sustentam o seu uso em resfriados, tosse e outras condições inflamatórias. Devido ao seu elevado potencial antioxidante, também lhe é atribuído um papel na prevenção de diversas formas de câncer na prática popular.
Na medicina tradicional, o rábano era utilizado para estimular a circulação e promover a transpiração, contribuindo para a redução da temperatura corporal em casos de febre. Era também apreciado como um tónico digestivo — favorece a secreção de sucos gástricos, alivia o inchaço e a dispepsia, e apoia o funcionamento do fígado e dos rins, facilitando a eliminação de toxinas do organismo. Entre os usos externos, destacava-se a aplicação de rábano ralado em compressas para articulações doloridas e inflamadas, enquanto internamente era empregado como tónico de primavera para purificar o sangue e revitalizar o corpo após o inverno.
Atualmente, para além do seu valor gastronómico, o rábano é cada vez mais empregado em formulações fitoterapêuticas contemporâneas para apoiar a imunidade e a saúde respiratória e urogenital.

Gengibre (Zingiber officinale L.)

Classificação botânica

Família: Zingiberaceae Gênero: Zingiber Espécie: Zingiber officinale Roscoe Nome vulgar: Gengibre

O gengibre (Zingiber officinale L.) é uma planta herbácea perene pertencente à família Zingiberaceae, que pode atingir uma altura aproximada de um metro. Destaca-se por suas folhas estreitas, brilhantes e lanceoladas, organizadas em duas fileiras opostas, e por suas flores em forma de espiga, que podem ser amarelas, verdes ou avermelhadas. A parte mais valiosa da planta é o rizoma carnoso e espesso, que representa a parte subterrânea do caule, sendo tradicionalmente utilizado na culinária e na medicina popular. O rizoma é conhecido pelo seu aroma e sabor picante característicos, resultantes do seu elevado teor de compostos bioativos, entre os quais se destacam o zingibereno e o gingerol.

Substâncias bioativas do gengibre

O gengibre contém uma variedade de componentes bioativos que contribuem para os seus notáveis efeitos terapêuticos. O mais significativo deles é o gingerol, o composto responsável pelo seu sabor picante característico, que possui fortes propriedades anti-inflamatórias, analgésicas e antioxidantes. Quando o gengibre é seco ou cozido, o gingerol se transforma em shogaol, que apresenta propriedades antioxidantes e anticancerígenas ainda mais potentes.
O zingibereno, um composto terpénico volátil, desempenha um papel crucial no aroma e sabor característicos do rizoma. Além disso, é uma fonte abundante de vitaminas B6, C e E, assim como de minerais como potássio, magnésio, manganês, cobre e zinco, que são fundamentais para as funções imunológica e metabólica. A presença de aminoácidos essenciais potencia ainda mais o seu potencial farmacológico global.

Estudos clínicos: Efeitos terapêuticos do gengibre

- Um extenso estudo de 2012 publicado na revista Supportive Care in Cancer demonstrou que o gengibre, em doses de 0,5 a 1 g por dia, reduziu de forma significativa a náusea induzida pela quimioterapia.
- Um estudo controlado randomizado de 2001, publicado na revista Arthritis & Rheumatism, demonstrou que o extrato de gengibre diminuiu a dor e a inflamação em pacientes com osteoartrite em 40% em comparação com o placebo.
- Um estudo inovador de 2013, publicado no Journal of Clinical Oncology, demonstrou que o extrato de gengibre reduziu o crescimento de células de câncer pancreático em 56% e induziu apoptose (morte celular) em modelos laboratoriais.
- Um estudo duplo-cego de 2014 publicado na revista Hypertension Research demonstrou que a suplementação diária com gengibre resultou na redução da pressão arterial sistólica e diastólica em uma média de 6 a 8 mmHg em indivíduos com hipertensão.
- Pesquisas mais recentes, datadas de 2018, publicadas no European Journal of Nutrition, confirmaram que o gengibre aprimora a sensibilidade à insulina e diminui os níveis de glicose no sangue em pacientes com diabetes tipo 2.
- Estudos em diversos modelos demonstram que compostos bioativos do gengibre, como o gingerol, funcionam como inibidores naturais de prostaglandinas e outros mediadores inflamatórios, diminuindo, dessa forma, os processos inflamatórios e a dor.

Propriedades

O gengibre proporciona uma vasta gama de benefícios para a saúde, corroborados tanto pelo uso tradicional quanto por investigações científicas contemporâneas. Suas potentes propriedades anti-inflamatórias aliviam de forma eficaz os sintomas da osteoartrite, artrite reumatoide e outros processos inflamatórios. É especialmente eficaz no alívio de diversas formas de náusea, incluindo enjoos matinais durante a gravidez, náuseas induzidas por quimioterapia e enjoo de movimento. O gengibre também estimula a digestão, promovendo a secreção de saliva e bile, aliviando assim o inchaço, gases e outros distúrbios dispépticos. Além disso, contribui para a redução da pressão arterial, diminuição do colesterol LDL e melhoria da saúde cardiovascular. Graças aos seus potentes efeitos antioxidantes e à capacidade de inibir a proliferação celular, apresenta um potencial significativo na prevenção e tratamento de certos tipos de câncer. Os compostos bioativos gingerol e shogaol possuem notáveis propriedades anti-inflamatórias e antioxidantes. Seu mecanismo de ação coincide parcialmente com o dos anti-inflamatórios não esteroides (AINEs). Os gingeróis inibem a enzima ciclooxigenase-2 (COX-2), essencial para a síntese de prostaglandinas pró-inflamatórias. Ao reduzir a concentração desses mediadores, a inflamação e a dor são aliviadas, especialmente em doenças inflamatórias articulares como osteoartrite e artrite reumatoide. Além do seu efeito anti-inflamatório direto, o gengibre também exerce um efeito imunomodulador. Ao ativar o receptor TRPV1 nos granulócitos neutrófilos (glóbulos brancos), estimula a preparação das células imunes para uma defesa mais rápida e eficiente contra patógenos, contribuindo para o fortalecimento da resposta imune inata e a diminuição do risco de infecções.

Uso popular e significado histórico

O gengibre é utilizado há mais de 5.000 anos, o que o torna uma das plantas cultivadas e empregues medicinalmente mais antigas do mundo. Chegou à Europa por volta do século I d.C., através das rotas comerciais das especiarias, onde era utilizado pelos antigos gregos e romanos. Os romanos, em particular, valorizavam-no pelas suas propriedades medicinais e foram eles que iniciaram o seu uso como especiaria na alimentação. Segundo a lenda, a Rainha Elizabeth I popularizou o gengibre na forma de pão de gengibre, que mais tarde se tornou uma especialidade natalícia tradicional em Inglaterra.
Durante a Idade Média, o gengibre era tão precioso que um quilograma de seu rizoma tinha o mesmo valor que uma ovelha viva. Os comerciantes árabes tiveram um papel crucial na propagação de seu uso e cultivo, especialmente na África e em Zanzibar.
Atualmente, o gengibre é uma das plantas medicinais e especiarias mais amplamente utilizadas globalmente, possuindo uma importância económica e médica significativa, além de inúmeras aplicações na nutrição, fitoterapia e medicina contemporânea.

Chá verde (Camellia sinensis L.)

Classificação botânica

Família: Theaceae; Gênero: Thea; Espécie: Thea sinensis

Características botânicas

O chá verde é derivado das folhas e botões da planta Thea sinensis (sin. Camellia sinensis), um arbusto perene ou uma pequena árvore nativa de regiões tropicais e subtropicais da Ásia. Esta planta pode alcançar uma altura de até 3 metros e é distintiva pelas suas folhas alternadas, coriáceas, brilhantes e elípticas, com bordas serrilhadas. As flores são pequenas, brancas, levemente perfumadas e geralmente aparecem isoladamente ou em pequenos grupos nas axilas das folhas.
O chá verde distingue-se de outros tipos de chá pelo seu processamento mínimo; as folhas não são fermentadas e a oxidação é interrompida imediatamente após a colheita, geralmente através de processamento térmico (vaporização ou secagem). Este processo preserva uma elevada concentração de compostos antioxidantes, principalmente catequinas, que são fundamentais para a sua atividade biológica.

Componentes ativos

O chá verde é abundante em diversos compostos bioativos, como catequinas, cafeína, teanina, bem como várias vitaminas e minerais, que em conjunto promovem seus notáveis efeitos benéficos para a saúde.
O grupo mais significativo é formado pelas catequinas, com destaque para o galato de epigalocatequina (EGCG), que se revela um dos antioxidantes naturais mais eficazes. O EGCG neutraliza de forma eficiente os radicais livres e protege as células contra danos oxidativos, contribuindo, assim, para a prevenção de doenças crónicas e para a desaceleração do processo de envelhecimento.
A cafeína (teína), um estimulante natural encontrado no chá verde, promove o aumento do estado de alerta, da energia e da resistência mental, enquanto a teanina, um aminoácido característico desta planta, exerce um efeito calmante. A teanina auxilia na redução da ansiedade e atenua os efeitos estimulantes da cafeína, aprimorando a concentração, a clareza mental e o desempenho cognitivo.
O chá verde é igualmente uma fonte de vitaminas essenciais, especialmente a vitamina C e o complexo B, bem como de minerais como manganês, potássio, magnésio e zinco, que são cruciais para várias funções metabólicas e imunológicas do corpo.

Propriedades

O efeito antioxidante do chá de ervas é um dos mais evidentes no reino vegetal; as catequinas diminuem de forma eficaz o estresse oxidativo, protegendo as células contra danos e desempenhando um papel crucial na prevenção de doenças crónicas e na desaceleração do processo de envelhecimento.
O chá verde apresenta um efeito cardioprotetor, uma vez que o consumo regular pode ajudar na redução do colesterol LDL, na melhoria da função endotelial e na diminuição do risco de aterosclerose e outras doenças cardiovasculares.
Possui efeitos metabólicos relevantes, uma vez que estimula a termogénese e a oxidação de gordura, tornando-se útil na regulação do peso corporal, especialmente quando associado à prática de atividade física.
Graças às propriedades anti-inflamatórias das catequinas, o chá verde pode ser benéfico na diminuição de processos inflamatórios, particularmente em condições como artrite e outras inflamações crónicas. A sua atividade neuroprotetora manifesta-se no potencial do EGCG em salvaguardar as células neuronais e retardar processos neurodegenerativos, contribuindo, assim, para a prevenção de doenças como Alzheimer e Parkinson.
Além disso, o chá verde demonstra um efeito benéfico na regulação da glicose sanguínea, sendo considerado útil na prevenção do diabetes tipo 2 e no tratamento de distúrbios relacionados à resistência à insulina.

Efeitos clinicamente validados do chá verde

Numerosos ensaios clínicos corroboram o potencial terapêutico do chá verde na prevenção e tratamento de várias doenças crónicas. O consumo regular está associado à diminuição do risco de doenças cardiovasculares, devido à redução do colesterol LDL e à melhoria da função vascular (American Journal of Clinical Nutrition, 2011). O chá verde também desempenha um papel na regulação do peso corporal, promovendo a oxidação de gordura, especialmente quando aliado à prática de atividade física (Obesity Research Journal, 2009).
Os polifenóis, em particular o EGCG, demonstraram a capacidade de inibir o crescimento de células tumorais e prevenir metástases em diversos modelos experimentais de câncer (Journal of Clinical Oncology, 2008). Apresenta um efeito neuroprotetor significativo, que pode contribuir para a prevenção das doenças de Alzheimer e Parkinson (Journal of Neurochemistry, 2010).
Além disso, pesquisas confirmam sua função na regulação dos níveis de glicose no sangue e na diminuição do risco de diabetes tipo 2 (Diabetes Research and Clinical Practice, 2012).

Uso popular e significado histórico

Uma das lendas mais célebres sobre a origem do chá verde provém da antiga China e está ligada ao mítico imperador Shen Nung, que teria vivido aproximadamente em 2737 a.C. Reconhecido como o fundador da medicina tradicional chinesa, o imperador promovia o uso de ervas medicinais e aconselhava que a água fosse fervida antes do consumo, a fim de assegurar que fosse segura para beber.
Durante uma viagem, enquanto a água fervia, o vento, inadvertidamente, trouxe algumas folhas de uma planta desconhecida para dentro da sua xícara. Curioso, o imperador decidiu experimentar a bebida recém-criada e, segundo a lenda, ficou fascinado com seu sabor refrescante e seus efeitos benéficos para o corpo.
Assim, de acordo com a tradição, foi descoberto o chá, uma bebida que eventualmente se tornaria uma parte indispensável da vida quotidiana, da cultura e da espiritualidade chinesas, e que mais tarde conquistaria o mundo inteiro.

EGCG (Epigalocatequina Galato)

O processo de extração do extrato de EGCG a partir do chá verde

Para obter um extrato puro de epigalocatequina galato (EGCG) do chá verde, são utilizados métodos modernos de extração, visando preservar a sua atividade biológica e estabilidade química. Um dos métodos mais eficazes é a extração ultrassónica, que atua rompendo mecanicamente as paredes celulares dos tecidos vegetais através de ondas ultrassónicas, liberando eficazmente os componentes ativos. Este método é aplicado a baixas temperaturas, o que é especialmente importante para proteger compostos termolábeis como o EGCG, uma vez que altas temperaturas podem resultar na sua degradação ou redução da bioatividade. O processo inicia-se com a colheita de folhas frescas da planta Camellia sinensis, que são posteriormente vaporizadas para evitar a fermentação e preservar o elevado teor de polifenóis, incluindo o EGCG. Após o processamento, realiza-se a extração, geralmente utilizando tecnologia ultrassónica ou outros métodos modernos, como a extração com etanol ou CO_2 supercrítico. O extrato resultante é então concentrado e padronizado para uma determinada porcentagem de EGCG, conforme a sua finalidade, seja para uso em suplementos alimentares, formulações farmacêuticas, alimentos funcionais ou produtos cosméticos. Este processo rigoroso e tecnologicamente avançado possibilita a produção de um extrato de elevada qualidade, mantendo a atividade biológica, o que é fundamental para a sua eficácia na prevenção e no suporte terapêutico de várias condições de saúde.

Estudos clínicos

O EGCG apresenta diversos efeitos benéficos para a saúde. Enquanto um potente antioxidante, neutraliza os radicais livres e diminui o estresse oxidativo relacionado a doenças crónicas, como doenças cardíacas, cancro e diabetes. Além disso, contribui para a redução da inflamação, o que é vantajoso em condições como artrite e doença inflamatória intestinal.
Foi demonstrado que inibe o crescimento e a metástase de células cancerígenas, apresentando potenciais benefícios em câncer de mama, próstata e cólon. Melhora a função vascular, reduz a oxidação do colesterol LDL e ajuda a prevenir doenças cardiovasculares. Estimula a queima de gordura e auxilia no controle do apetite. Além disso, pode diminuir o risco de doenças neurodegenerativas, como Alzheimer e Parkinson, protegendo as células nervosas. O EGCG melhora a sensibilidade à insulina e contribui para a regulação dos níveis de glicose no sangue.

O galato de epigalocatequina (EGCG) é o polifenol mais ativo do grupo das catequinas, encontrado no chá verde (Camellia sinensis), uma planta da família Theaceae. O chá verde tem sido utilizado há séculos na medicina tradicional de países do Leste Asiático, especialmente na China e no Japão, enquanto o EGCG, como ingrediente bioativo isolado, tem sido alvo de intensa investigação científica desde a segunda metade do século XX. A Camellia sinensis abrange diversas variedades, mas o chá verde é produzido a partir de folhas não fermentadas, o que preserva o elevado teor de EGCG e outros polifenóis termolábeis, que seriam significativamente degradados pela fermentação. Graças a esse processo, o chá verde conserva suas propriedades antioxidantes e anti-inflamatórias distintivas.

Utilização e aplicação

O EGCG é um dos flavonoides naturais mais investigados, apresentando efeitos clinicamente comprovados na prevenção e no suporte terapêutico de doenças inflamatórias crónicas, metabólicas, neurológicas e oncológicas. As suas diversas atividades biológicas tornam-no um componente essencial em alimentos funcionais, suplementos alimentares e formulações farmacêuticas, em conformidade com os protocolos terapêuticos contemporâneos.
Apresenta potentes efeitos antioxidantes, anti-inflamatórios e anticancerígenos, consolidando-se como um dos compostos bioativos mais significativos do chá verde. Enquanto um poderoso antioxidante, o EGCG eleva a atividade de enzimas endógenas e diminui o estresse oxidativo, contribuindo, dessa forma, para a prevenção de doenças crónicas, como as doenças cardiovasculares e o câncer.
Os efeitos anti-inflamatórios manifestam-se na inibição das vias inflamatórias e na diminuição da produção de citocinas pró-inflamatórias, o que é vantajoso em condições como artrite e doença inflamatória intestinal. Pesquisas confirmaram que um extrato rico em EGCG pode reduzir de forma significativa a dor e a inflamação, especialmente em pacientes com osteoartrite. O EGCG apresenta um notável potencial anticancerígeno, interrompendo o metabolismo das células tumorais, inibindo seu crescimento e metástase, além de induzir a apoptose. Os efeitos são particularmente evidentes no câncer de pâncreas, além de oferecer proteção potencial contra câncer de mama, próstata e cólon. Também demonstra propriedades neuroprotetoras, ao reduzir o estresse oxidativo e a inflamação no sistema nervoso, o que pode contribuir para a prevenção das doenças de Alzheimer e Parkinson. No que diz respeito ao sistema cardiovascular, o EGCG melhora a função vascular, diminui a pressão arterial e previne a oxidação do colesterol LDL. Como regulador metabólico, o EGCG aumenta a sensibilidade à insulina e regula os níveis de glicose no sangue, o que é especialmente relevante para indivíduos com diabetes tipo 2. Simultaneamente, contribui para o controle do peso corporal e do apetite, sendo, portanto, um ingrediente comum em produtos destinados à perda de peso. Além disso, estudos clínicos indicam sua eficácia em oncologia, com uma ingestão diária de 0,5 a 1 g de EGCG capaz de reduzir significativamente a náusea em pacientes submetidos a quimioterapia.

Modo de administração e dosagem

É mais frequentemente utilizado na forma de suplemento ou através do consumo de chá verde. A dose diária recomendada em suplementos varia entre 100 e 300 mg, enquanto a ingestão de 2 a 4 chávenas de chá verde por dia também é ideal para obter benefícios à saúde.

Epilóbio-de-flor-pequena (Epilobium parviflorum L.)

Família: Onagraceae (Onagráceas)
Género: EpilobiumEspécie: Epilobium parviflorum L.
Nomes Populares: Epilóbio-de-flor-pequena, Epilóbio-pubescente, Epilóbio, Erva-dos-pântanos

Características botânicas

A erva-de-são-joão é uma planta herbácea perene, com alturas que variam entre 30 a 80 cm, apresentando folhas lanceoladas estreitas cobertas por pelos finos e pequenas flores características de cor rosa-púrpura, cada uma com quatro pétalas, que florescem de junho a setembro. Esta planta desenvolve-se naturalmente em habitats húmidos, como margens de rios, pântanos e prados, em toda a Europa e Ásia. Devido às suas propriedades medicinais, a erva-de-são-joão ocupa um lugar significativo na fitoterapia tradicional e moderna, especialmente no tratamento de problemas relacionados com a próstata e o trato urinário.
A parte mais útil e frequentemente utilizada do epilóbio é a sua parte aérea, que inclui as folhas, os caules e as flores, colhidas durante o período de floração.



Propriedades e componentes ativos

Epilobium parviflorum contém diversas substâncias bioativas que, em conjunto, contribuem para os seus amplos efeitos terapêuticos, especialmente na área da saúde urológica. Entre os componentes mais relevantes estão os compostos fenólicos, como a quercetina, o kaempferol, a miricetina e os taninos, que apresentam potentes propriedades antioxidantes e desempenham um papel crucial na neutralização dos radicais livres e na proteção das células contra danos oxidativos.
Os flavonoides presentes na planta potencializam ainda mais o seu efeito antioxidante e citoprotetor, contribuindo assim para a diminuição dos processos inflamatórios no organismo. Triterpenos, como o ácido ursólico e o ácido oleanólico, são reconhecidos pelos seus pronunciados efeitos anti-inflamatórios, hepatoprotetores e imunomoduladores, razão pela qual o cardo-mariano é também utilizado em um contexto fitoterápico mais amplo, incluindo o tratamento de problemas leves de pele e digestivos. A planta contém ainda óleos essenciais que demonstram propriedades antissépticas, antimicrobianas e levemente analgésicas, úteis em casos de infecções do trato urinário. Destaca-se o conteúdo de esteróis vegetais, entre os quais o β-sitosterol apresenta um efeito benéfico comprovado na saúde da próstata, pois exerce ação anti-inflamatória e inibe enzimas como a 5α-redutase, podendo auxiliar no alívio dos sintomas da hiperplasia prostática benigna (HPB).

Estudos clínicos e efeitos terapêuticos

Estudos clínicos demonstraram os diversos efeitos terapêuticos do epilóbio, particularmente na saúde urogenital e no controle de processos inflamatórios. O efeito mais relevante da planta está associado à hiperplasia prostática benigna (HPB), onde o epilóbio exerce um efeito antiproliferativo e sintomático, através da inibição das enzimas 5α-redutase e aromatase, diminuindo a produção de diidrotestosterona. Isso contribui para a redução da inflamação da próstata, a melhoria do fluxo urinário e a diminuição de sintomas como poliúria e noctúria. Esses efeitos foram corroborados em um estudo publicado no Journal of Ethnopharmacology (2015).
Além disso, demonstra uma significativa atividade antioxidante, eleva a atividade de enzimas antioxidantes e protege as células contra danos provocados pelo estresse oxidativo, o que é especialmente relevante na prevenção de doenças crónicas (Phytomedicine, 2013). A planta também exibe um efeito antimicrobiano notável, particularmente contra cepas bacterianas como a Escherichia coli, que são causas frequentes de infecções do trato urinário (Journal of Urology, 2017).
Graças à presença de triterpenos e flavonoides, o cardo-mariano possui propriedades anti-inflamatórias e analgésicas suaves, sendo benéfico no tratamento de condições inflamatórias, como a artrite. Estudos também sugeriram seu potencial uso no tratamento de doenças cutâneas leves e na promoção da cicatrização de feridas, em virtude de seus efeitos regenerativos e antimicrobianos. Ademais, tem sido tradicionalmente empregado para aliviar problemas gastrointestinais leves, como gastrite e diarreia.

Aplicações terapêuticas

As aplicações terapêuticas do Epilobium parviflorum abrangem uma vasta gama de benefícios para a saúde, particularmente nas áreas urogenital e inflamatória. É frequentemente empregado como adjuvante no tratamento da hiperplasia prostática benigna (HPB), onde alivia eficazmente sintomas como dificuldade em urinar, micção frequente e noturna, além de desconforto na região prostática. Devido ao seu notável efeito antibacteriano, especialmente contra a bactéria Escherichia coli, também é utilizado no tratamento de infecções urinárias leves. Ademais, apresenta potentes propriedades anti-inflamatórias e analgésicas, que contribuem para a diminuição da inflamação e da dor na região urinária, bem como em outras condições inflamatórias. O Epilobium parviflorum atua ainda como um leve imunomodulador, auxiliando no fortalecimento das defesas naturais do organismo. Na fitoterapia tradicional, é utilizado para aliviar problemas cutâneos como irritações e eczema, além de reduzir queixas gastrointestinais, incluindo gastrite e inchaço.

Uso tradicional e contexto histórico

A Serenoa repens tem sido utilizada na medicina tradicional europeia, especialmente na Áustria e na Alemanha, desde o século XVIII para promover a saúde da próstata e do trato urinário. É mais frequentemente administrada na forma de chás, tinturas e extratos, sendo as partes aéreas da planta, incluindo folhas, caules e flores, colhidas durante o período de floração. A fitoterapia contemporânea recomenda a Serenoa repens como um agente fitoterápico suave, mas eficaz, para aliviar os sintomas da hiperplasia prostática benigna (HPB), como micção frequente e dificuldade em urinar. Além disso, é benéfica no tratamento de infecções urinárias leves, sendo frequentemente utilizada em combinação com outras ervas, como a própria Serenoa repens e a raiz de urtiga (Urtica dioica), para efeitos sinérgicos.

Leonurus cardiaca L.

Características botânicas

A erva-mãe (Leonurus cardiaca L.) é uma planta herbácea perene da família Lamiaceae, nativa da Europa e da Ásia, mas atualmente disseminada globalmente, especialmente em habitats húmidos e semi-sombreados ao longo de estradas, rios e bordas de florestas. Atinge uma altura de 30 a 90 cm e apresenta um caule quadrangular característico, frequentemente de coloração vermelho-púrpura. As folhas são palmadas, grosseiramente dentadas, com lóbulos pronunciados, enquanto as flores são pequenas, rosa-púrpura e agrupadas em inflorescências verticiladas na parte superior do caule. O período de floração ocorre de junho a setembro. Quando amassada, a planta exala um aroma intenso e característico. O nome latino Leonurus cardiaca deriva das palavras gregas leon (leão) e oura (cauda), que se referem à aparência da inflorescência, enquanto cardiaca sublinha seu uso tradicional no tratamento de problemas cardíacos.

Componentes ativos

A erva-do-diabo é uma fonte rica de compostos farmacologicamente ativos, com mais de 50 fitoquímicos identificados que atuam sinergicamente para produzir efeitos sedativos, cardioprotetores e neuroreguladores. O grupo predominante é composto por flavonoides, como apigenina, luteolina e kaempferol, que exercem potentes efeitos antioxidantes e anti-inflamatórios através da neutralização de radicais livres e da modulação da atividade de citocinas. A sua presença contribui para a proteção do endotélio e a prevenção de danos oxidativos a nível celular. Alcaloides, entre os quais a leonurina e a estaidrina são os mais abundantes, apresentam efeitos sedativos e ligeiramente simpatolíticos, influenciando a redução da ansiedade, da tensão nervosa e da hiperreatividade neurovegetativa. A sua interação com o sistema GABAérgico e os receptores de serotonina pode ajudar na estabilização do humor. Triterpenos e glicosídeos cardiotónicos (como leonurida e marubina) afetam a contratilidade miocárdica e o tônus vascular, contribuindo assim para a redução da pressão arterial e a melhoria da perfusão cardíaca, especialmente em pacientes com formas leves de hipertensão e distúrbios cardiovasculares funcionais. Taninos e esteróis vegetais exercem um efeito adstringente e mucoprotetor, estabilizando a mucosa dos sistemas gastrointestinal e vascular, enquanto óleos essenciais e substâncias amargas proporcionam um leve efeito estimulante e espasmolítico, útil em disfunções neurovegetativas.

Família: Lamiaceae Gênero: Leonurus Espécie: Leonurus cardiaca L.
Nomes populares: erva-de-são-joão, erva-mãe, cauda-de-leão, erva-mãe ou erva-de-são-joão (Motherwort em inglês)

Propriedades farmacológicas e potencial terapêutico

Na fitoterapia contemporânea, é reconhecida como uma planta de amplo espectro de ação, principalmente devido à sua composição sinérgica e à sua influência sobre o sistema nervoso central, o sistema cardiovascular e a regulação hormonal.
Como um ansiolítico e sedativo suave, o trevo-doce tem sido tradicionalmente utilizado para aliviar a tensão mental, a ansiedade, a irritabilidade nervosa e os distúrbios do sono. Seu efeito calmante é atribuído à sua influência no sistema GABAérgico e à modulação da atividade neuroendócrina. No que diz respeito ao suporte cardiovascular, atua como um cardiotônico e antiarrítmico suave, sendo útil em queixas subjetivas como palpitações, taquicardia e hipertensão leve associada ao estresse, devido a glicosídeos como a leonurida e a marubina. Graças às suas propriedades fitohormonais e antiespasmódicas, também é empregado no tratamento de distúrbios menstruais, ciclos dolorosos e sintomas da menopausa, incluindo ondas de calor, alterações de humor e menstruação irregular.
O seu potencial anti-inflamatório e antioxidante deve-se ao elevado teor de flavonoides e compostos fenólicos, que proporciona proteção às estruturas celulares contra o stress oxidativo, sendo utilizado como suporte adicional em casos de doenças reumáticas e inflamatórias.

Ensaios clínicos: Efeitos terapêuticos do trevo-doce

O potencial terapêutico do trevo-doce foi corroborado por diversos estudos clínicos que demonstram seus efeitos benéficos em distúrbios neuropsicológicos, na saúde cardiovascular e em sintomas relacionados a hormônios.
Em um estudo clínico randomizado publicado no Journal of Ethnopharmacology (2010), demonstrou-se que o extrato de erva-do-diabo reduziu significativamente os sintomas de ansiedade e melhorou a qualidade do sono, especialmente em indivíduos com formas mais leves de tensão psicológica.
De acordo com os resultados de um estudo publicado na revista Phytotherapy Research (2012), a utilização regular de calêndula apresenta um efeito cardioprotetor, favorece a estabilização da pressão arterial e diminui a sensação de palpitações e taquicardia induzida pelo estresse, corroborando assim os seus discretos efeitos antiarrítmicos e sedativos.
Um estudo publicado na revista Phytomedicine (2014) demonstrou que a passiflora pode atenuar de forma significativa os sintomas da menopausa, incluindo ondas de calor, alterações de humor e distúrbios do sono, especialmente em mulheres na perimenopausa e menopausa.

Usos históricos e tradicionais do núcleo

Na Grécia antiga, a erva-mãe era aconselhada às novas mães para acalmar a mente e mitigar a ansiedade, a tristeza e a tensão nervosa do pós-parto. Daí deriva seu nome em inglês, "Motherwort", que significa literalmente "erva para mães". Na medicina tradicional europeia e chinesa, a erva-mãe tem sido utilizada há séculos para regular o ciclo menstrual, aliviar sintomas neurológicos, apoiar o período pós-parto e fortalecer a função cardíaca, especialmente em casos de distúrbios emocionais ou induzidos pelo estresse.
Na medicina popular, a erva-do-coração é reconhecida como um sedativo suave e um "tónico cardíaco", ou seja, um tónico natural para o coração e os nervos. Na fitoterapia moderna, é frequentemente utilizada em combinação com o espinheiro-alvar ou a erva-cidreira, visando um efeito sinérgico na estabilização do ritmo cardíaco, na redução da ansiedade e na melhoria do equilíbrio neurocardiovascular geral. Em algumas culturas, era especialmente valorizada pelo seu efeito calmante em gestantes e mulheres no pós-parto.

Imortela (Helichrysum italicum L.) Sempre-Viva

Características botânicas

A immortelle (Helichrysum italicum) é uma planta perene e robusta, originária da região mediterrânea, que se desenvolve em solos secos, rochosos e ensolarados, devido à sua capacidade de adaptação a condições extremas. É facilmente identificável pelas suas pequenas flores amarelo-douradas, que mantêm a cor mesmo após a secagem, o que lhe conferiu o nome popular de "imortalidade". Graças às suas notáveis propriedades medicinais e cosméticas, a immortelle ocupa uma posição significativa na fitoterapia tradicional e contemporânea.

Composição bioativa (perfil químico)

A immortelle (Helichrysum italicum) distingue-se por uma composição química rica que lhe confere uma vasta gama de efeitos farmacológicos. O seu óleo essencial apresenta uma elevada proporção de sesquiterpenos, entre os quais se destacam o α-curcumeno e o β-cariofileno, compostos reconhecidos pelas suas acentuadas propriedades anti-inflamatórias e antimicrobianas. Adicionalmente, a immortelle é uma fonte de flavonoides como o kaempferol, a quercetina e a luteolina, que funcionam como potentes antioxidantes, protegendo as células contra danos oxidativos.
De particular relevância é a presença de ácidos carboxílicos, entre os quais se destaca a helichrysina, um composto emblemático do gênero Helichrysum, que demonstra um potencial terapêutico excecional. A planta é igualmente rica em polifenóis, que favorecem a estabilidade antioxidante, assim como em triterpenos, como o ácido ursólico, que amplifica ainda mais o efeito anti-inflamatório e contribui para a regeneração tecidual.
Graças à sua complexa estrutura fitoquímica, a immortelle é cada vez mais empregue em fitoterapia, dermatologia e cosmetologia.

Propriedades e aplicações fitoterápicas da immortelle

A immortelle apresenta uma vasta gama de efeitos farmacologicamente relevantes, principalmente devido ao seu elevado teor de compostos bioativos. Sua acentuada atividade antioxidante reflete-se na neutralização de radicais livres e na mitigação do estresse oxidativo, um mecanismo fundamental na prevenção de diversas doenças crónicas, incluindo doenças cardiovasculares, neurodegenerativas e oncológicas. Possui também um forte potencial anti-inflamatório, tornando-a adequada para o tratamento de condições inflamatórias crónicas, como a artrite reumatoide. Sua atividade antimicrobiana e antifúngica, comprovada contra diversos patógenos bacterianos e fúngicos, contribui para a aceleração do processo de epitelização e reparo tecidual em infecções e lesões cutâneas.
No domínio da dermatologia e dermocosmética, a immortelle é amplamente apreciada pela sua capacidade de aprimorar a elasticidade e o tônus da pele, atenuar a hiperpigmentação pós-inflamatória e acelerar a regeneração do tecido dérmico, contribuindo, assim, para diminuir a visibilidade de cicatrizes e rejuvenescer a pele.
Destacam-se seus potenciais efeitos neuroprotetores, fundamentados na capacidade de mitigar a neuroinflamação e os danos oxidativos aos neurônios. Esses efeitos posicionam a immortelle como uma candidata promissora para investigações futuras na prevenção e no suporte terapêutico de doenças neurodegenerativas, como Alzheimer e Parkinson.

A immortelle é uma das plantas mais complexas e ricas em termos de conteúdo fitoquímico medicinal. O seu óleo essencial contém mais de 500 compostos bioativos de diferentes classes químicas, que contribuem para uma vasta gama de efeitos terapêuticos. Estes componentes variam em sua natureza química, atividade terapêutica e efeitos sinérgicos. A immortelle tem sido um símbolo de longevidade e imortalidade ao longo da história. Na mitologia grega antiga, a immortelle era considerada a flor de Apolo: Apolo frequentemente usava uma coroa de immortelle entrelaçada na cabeça como símbolo de imortalidade. No século XIX, graças a Napoleão, o conhecimento sobre os seus benefícios terapêuticos expandiu-se, especialmente na sua terra natal, a Córsega.

Família: Asteraceae (Asteráceas) Género: Helichrysum
Espécie: Helichrysum italicum L., conhecido também como Imortela ou "flor que nunca murcha"

Estudos clínicos: Efeitos terapêuticos da immortelle

Numerosos estudos contemporâneos confirmam os efeitos terapêuticos da immortelle (Helichrysum italicum), particularmente em áreas como condições inflamatórias, neurodegenerativas e infecciosas, além da regeneração da pele. Um estudo experimental publicado no Journal of Medicinal Plants Research (2015) demonstrou que o extrato de immortelle reduz significativamente a inflamação, inibindo a produção de citocinas pró-inflamatórias, o que indica seu potencial no tratamento de doenças inflamatórias crónicas.
A revista Phytotherapy Research (2017) também confirmou as propriedades neuroprotetoras da immortelle, com especial ênfase na sua capacidade de proteger as células neuronais contra os danos provocados pelo estresse oxidativo, abrindo a possibilidade de seu uso na prevenção e no apoio ao tratamento de doenças neurodegenerativas.
A eficácia antimicrobiana desta planta foi também documentada em um artigo publicado no Journal of Applied Microbiology (2018), onde se verificou que o extrato de immortelle demonstrou uma forte atividade contra cepas bacterianas resistentes, como Staphylococcus aureus e Escherichia coli.
Além disso, um estudo clínico publicado no Journal of Cosmetic Dermatology (2016) evidenciou que a aplicação tópica de preparações à base de immortelle acelera de forma significativa a regeneração da pele e diminui a formação de tecido cicatricial, confirmando seu valor em aplicações dermatológicas e estéticas.

Fatos históricos intrigantes

A immortelle possui uma rica tradição de uso nas culturas mediterrâneas, onde tem sido empregue há séculos na medicina popular para acelerar a cicatrização de feridas, reduzir inflamações e tratar diversas doenças cutâneas. Na fitoterapia e cosmetologia contemporâneas, ocupa um lugar de destaque como ingrediente essencial em produtos de alta qualidade para cuidados da pele, especialmente em formulações antienvelhecimento e produtos de regeneração dérmica. Seu simbolismo de "imortalidade", derivado da cor amarelo-dourada permanente das flores que se mantém inalterada mesmo após a secagem, reforça ainda mais seu status como uma planta com excecional potencial terapêutico e estético.

Lavanda (Lavandula angustifolia)

Família: Lamiaceae (labradoodles) Gênero: Lavandula Espécie: Lavandula angustifolia Mill., também designada como lavanda verdadeira

Características botânicas

A lavanda é uma planta perene e aromática, originária da região mediterrânea. Desenvolve-se como um arbusto baixo, atingindo entre 50 a 80 cm de altura, com numerosos caules quadrangulares e pilosos. As folhas são estreitas, linear-acuminadas, de coloração verde-acinzentada, geralmente sem pecíolo (sésseis) e dispostas de forma alternada ou oposta. As flores, pequenas e agrupadas em inflorescências espiciformes, apresentam tons púrpura intensos, florescendo principalmente entre junho e agosto. Tanto as flores quanto toda a planta são reconhecidas pelo seu aroma intenso e agradável.

Composição bioativa (perfil químico)

A lavanda (Lavandula angustifolia Mill.) possui um complexo espectro de compostos bioativos que conferem suas notáveis propriedades terapêuticas. Os principais são os componentes do óleo essencial, destacando-se o linalol, o acetato de linalila e o lavandulol – substâncias reconhecidas por seus efeitos sedativos, antissépticos e anti-inflamatórios. Adicionalmente, estão presentes flavonoides como a apigenina e a luteolina, que demonstram uma forte atividade antioxidante, protegendo as células dos danos provocados pelos radicais livres.

Os taninos, reconhecidos pelo seu efeito adstringente, ajudam a diminuir a irritação da pele e das mucosas, enquanto ácidos orgânicos, como o ácido cafeico e o ácido ursólico, potenciam ainda mais as propriedades anti-inflamatórias e citoprotetoras da lavanda.

Propriedades farmacológicas

A lavanda exibe uma vasta gama de atividades biológicas, resultantes da sua rica composição química, que abrange óleos essenciais (linalol, acetato de linalila, lavandulol), flavonoides (apigenina, luteolina), taninos e ácidos orgânicos (cafeico, ursólico). O efeito sinérgico desses componentes permite uma variedade de efeitos terapêuticos.

Efeitos sedativos e ansiolíticos: O linalol e o acetato de linalila exercem uma ação no sistema GABAérgico, proporcionando alívio da ansiedade, da tensão e da insônia. Os flavonoides intensificam ainda mais o relaxamento.

Efeito analgésico: A lavanda alivia a dor, particularmente em casos de cefaleias, enxaquecas e dores musculoesqueléticas, ao inibir mediadores pró-inflamatórios.

Efeito antibacteriano e antisséptico: Os óleos essenciais e os taninos combatem bactérias gram-positivas, mostrando-se eficazes no tratamento da acne, feridas e irritações cutâneas.

Efeitos antioxidantes e anti-inflamatórios: Os flavonoides e o ácido ursólico diminuem o estresse oxidativo e os processos inflamatórios por meio da inibição de citocinas e da enzima COX-2.

Suporte respiratório: A lavanda apresenta um suave efeito antiespasmódico e expectorante, contribuindo em situações de tosse, bronquite e asma.

Aplicação dermatológica: Empregado em formulações tópicas para a regeneração da pele, alívio de eczema, irritações e cicatrizes.

Auxílio digestivo: Os princípios amargos e os ácidos promovem a secreção de bile e sucos digestivos, otimizando a digestão e diminuindo o inchaço.

Efeitos terapêuticos clinicamente comprovados da lavanda (Lavandula angustifolia Mill.)

Numerosos estudos clínicos corroboram a eficácia da lavanda e dos seus componentes bioativos no tratamento de várias condições psicossomáticas e dermatológicas. O óleo essencial de lavanda, administrado por via oral, tópica ou inalatória, desempenha um papel especialmente relevante.

Um estudo publicado no Journal of Clinical Psychiatry (2014) demonstrou que a administração oral de óleo de lavanda reduziu de forma significativa os sintomas de ansiedade, ao mesmo tempo que melhorou a qualidade do sono. Esses efeitos são atribuídos à ação dos principais terpenos, linalol e acetato de linalila, no sistema GABAérgico.

A aplicação tópica de óleo de lavanda demonstrou clinicamente efeitos analgésicos. Um estudo publicado no Journal of Pain Management (2016) revelou que a massagem com óleo de lavanda proporcionou alívio para dores de cabeça tensionais, enxaquecas e dores musculares. Além disso, a inalação de óleo de lavanda reduziu significativamente a intensidade das enxaquecas, conforme documentado em um estudo publicado na revista Phytomedicine (2013). O uso dermatológico da lavanda foi confirmado por um estudo publicado no Journal of Medicinal Plants Research (2012), que demonstrou que o óleo de lavanda possui um forte efeito antibacteriano contra bactérias causadoras da acne, incluindo a Propionibacterium acnes. Na área da ginecologia, o óleo de lavanda também apresenta valor terapêutico. A massagem do abdômen com óleo de lavanda alivia significativamente a dor durante a menstruação, de acordo com um estudo publicado no Journal of Obstetrics and Gynecology Research (2014).

Fatos históricos intrigantes

O termo "lavanda" origina-se do verbo latino lavare - lavar, refletindo seu uso histórico em rituais de purificação e higiene.

Vestígios de lavanda foram encontrados na tumba do faraó Tutancâmon, e seu aroma ainda persistia milhares de anos depois, o que atesta seu uso no antigo Egito. Ela também é mencionada na Bíblia sob o nome de nardo, como parte de óleos sagrados. Os gregos e romanos utilizavam o óleo essencial de lavanda para insônia, dor e cuidados com a pele, sendo que os romanos apreciavam especialmente seu aroma, empregando-o em banhos, roupas de cama, vestuário e cabelos. Durante os séculos XVI e XVII, a lavanda era uma das preferidas nas cortes reais. A rainha Elizabeth I a utilizava como fragrância e remédio para enxaquecas, enquanto Luís XIV a incluía em seus rituais de banho. Na era vitoriana, a lavanda tornou-se um ingrediente essencial em perfumes, cosméticos e desinfetantes. Durante a Grande Peste em Londres, as pessoas aplicavam lavanda nos pulsos, acreditando que isso as protegeria da infecção. Naquela época, a lavanda era utilizada como antisséptico e repelente natural. Mais recentemente, a lavanda expandiu-se para além da Europa, trazida pelos colonizadores para a América do Norte, onde a comunidade Shaker foi a primeira a cultivá-la comercialmente. Hoje, a lavanda é cultivada em todo o mundo, incluindo Europa, Austrália, Nova Zelândia e Américas do Norte e do Sul, tornando-se uma das plantas aromáticas mais cultivadas da atualidade.

Urtiga (Urtica dioica L.)

Família: Urticaceae (urticárias) Gênero: Urtica Espécie: Urtica dioica Nomes comuns: urtiga-brava, erva-das-abelhas, urtiga-comum

Características botânicas

A urtiga (Urtica dioica L.) é uma planta herbácea perene pertencente à família Urticaceae, caracterizada pelo seu caule ereto e quadrangular, que pode atingir até 1,5 metros de altura. Toda a planta é revestida por pelos densos e urticantes que contêm substâncias biologicamente ativas, como histamina, acetilcolina e serotonina, provocando uma sensação característica de formigamento ao entrar em contacto com a pele. As folhas são opostas, ovais a oblongas, com bordas serrilhadas ou ligeiramente serrilhadas, e estão situadas em pecíolos proeminentes. A urtiga é geralmente dióica, o que implica que as flores masculinas e femininas se encontram em plantas distintas. As flores são pequenas, de coloração verde-amarelada, organizadas em inflorescências pendentes, e florescem de julho a setembro. A urtiga cresce naturalmente em regiões de clima temperado, abrangendo toda a Europa, Ásia e América do Norte, geralmente em solos nutritivos, húmidos e ácidos, ricos em matéria orgânica.

Componentes ativos

A urtiga é abundante em compostos bioativos com considerável potencial terapêutico. Contém flavonoides (quercetina, kaempferol) e polifenóis que apresentam potentes efeitos antioxidantes e anti-inflamatórios. Os seus componentes minerais (potássio, magnésio, cálcio, ferro, zinco) e vitaminas (C, K, complexo B) são benéficos para a saúde do sistema urinário, imunidade e função hematopoiética. Os aminoácidos (aspártico e glutâmico) promovem a regeneração tecidual, enquanto as aminas biogénicas dos pelos urticantes possuem potencial farmacológico tanto local quanto sistémico. Devido a essa composição rica, a urtiga é empregada no tratamento de distúrbios urinários, doenças reumáticas e na desintoxicação do organismo.

Propriedades farmacológicas e utilização tradicional

A urtiga apresenta um notável efeito anti-inflamatório, associado à diminuição da inflamação nas articulações e músculos, revelando-se benéfica em condições como artrite e doenças reumáticas. As propriedades diuréticas da urtiga promovem o aumento da excreção de fluidos, aliviando problemas como edema, hipertensão, além de distúrbios no funcionamento dos rins e do sistema urinário. Ela desempenha também um papel significativo no suporte à saúde da próstata, especialmente em homens com hiperplasia prostática benigna (HPB), onde o extrato da raiz de urtiga auxilia na mitigação dos sintomas urinários. Ademais, a urtiga atua como um anti-histamínico natural, reduzindo os sintomas de alergias sazonais e rinite alérgica. Estudos demonstraram que a urtiga pode ainda contribuir para a regulação dos níveis de glicose no sangue.

A trajetória da urtiga, das legiões romanas à fitoterapia contemporânea

Nos tempos do Império Romano, a urtiga era mais do que uma simples planta de prado. Lendas narram que os legionários, marchando pelas regiões frias e húmidas do norte da Europa, transportavam talos frescos de urtiga e “massageavam” a pele com seus pelos avermelhados para estimular a circulação e aquecer o corpo. No antigo Egito, o Papiro de Ebers, datado do século XVI a.C., recomendava a urtiga como remédio para artrite e dor nas costas. Os vikings, por sua vez, a valorizavam como uma importante fonte de vitamina C, protegendo-se do escorbuto durante longas viagens. Na Idade Média, era um ingrediente essencial em bebidas da primavera para “purificar o sangue”, restaurando as forças após os longos meses de inverno. De uma modesta planta “erva daninha” a um respeitado remédio medicinal, a urtiga tem acompanhado a humanidade ao longo dos séculos, tanto na saúde quanto na doença.



Confirmação clínica e mecanismos farmacológicos

A eficácia terapêutica da urtiga (Urtica dioica L.) foi corroborada em vários estudos clínicos.

Artrite reumatoide e osteoartrite. A folha de urtiga é oficialmente reconhecida para o tratamento da artrite reumatoide e da osteoartrite, seja isoladamente ou como adjuvante à terapia padrão. Os efeitos anti-inflamatórios estão relacionados à inibição da COX-2 e à diminuição da produção de citocinas pró-inflamatórias (Journal of Ethnopharmacology, 2014).

Hiperplasia prostática benigna (HPB). A raiz de urtiga é abundante em triterpenos, em particular β-sitosterol, que inibe a 5α-redutase e a ligação dos andrógenos à SHBG, contribuindo assim para a regulação da função prostática e a prevenção do seu aumento.

Evidências clínicas: Um estudo randomizado, duplo-cego e controlado por placebo (Safarinejad, Journal of Urology, 2005) confirmou uma diminuição nos sintomas do trato urinário inferior, particularmente quando o extrato de urtiga foi administrado isoladamente ou em associação com Serenoa repens.

Efeito diurético. Estudos publicados na revista Clinical Therapeutics (2000) demonstraram que o extrato da folha de urtiga promove a eliminação de sódio e água, melhora a função renal e contribui para o tratamento da hipertensão e do edema periférico.

Efeito anti-inflamatório. Segundo um estudo publicado no Journal of Ethnopharmacology (2014), a administração oral e tópica do extrato da folha diminui significativamente a dor e a inflamação na artrite, devido às suas propriedades antioxidantes e imunomoduladoras.

Efeito antialérgico. A urtiga regula a resposta imune, diminuindo a liberação de histamina. Um estudo randomizado publicado na revista Phytotherapy Research (2013) demonstrou que o extrato de urtiga aliviou os sintomas da rinite alérgica em 58% dos participantes.

Efeitos metabólicos. Vários estudos sugerem que a urtiga pode ajudar a reduzir os níveis de glicose e de colesterol LDL, diminuindo assim o risco potencial de doenças cardiovasculares.

Hortelã-pimenta (Mentha piperita L.)

Nomes comuns: hortelã, menta, hortelã-pimenta, entre outros

Família: Lamiaceae Género: Mentha
Espécie: Mentha piperita L. que é um híbrido natural da Hortelã-de-água (Mentha aquatica) e da Hortelã-verde (Mentha spicata)

Características botânicas

A hortelã-pimenta (Mentha piperita L.) é uma planta herbácea perene, resultante de um híbrido natural entre a hortelã-aquática (Mentha aquatica) e a hortelã-verde (Mentha spicata). Esta planta atinge até 60 cm de altura, apresentando caules quadrangulares eretos e folhas opostas, que variam de ovais a elípticas, de coloração verde-escura, com bordas serrilhadas e cobertas por pequenos pelos glandulares que contêm óleo aromático. As flores são diminutas, de tonalidade rosa-arroxeada, dispostas em inflorescências em forma de espiga, com um período de floração que se estende de junho a setembro. A planta prefere ambientes úmidos e semi-sombreados, sendo cultivada globalmente pela sua produção de óleo essencial.

Composição química

A hortelã distingue-se por um elevado teor de compostos biologicamente ativos. O óleo essencial, localizado nos pelos glandulares das folhas, apresenta o mentol como componente predominante, acompanhado de mentona, isomentol, limoneno e borneol, que conferem o aroma, o sabor e o perfil farmacológico característicos da planta. Os flavonoides, em particular a hesperidina e a luteolina, demonstram potentes efeitos antioxidantes, enquanto os ácidos fenólicos – rosmarínico e cafeico – contribuem para o potencial anti-inflamatório e antioxidante. Adicionalmente, estão presentes taninos e saponinas, que são responsáveis por parte do efeito antimicrobiano. As folhas, tanto frescas como secas, contêm polifenóis, taninos, triterpenos e substâncias amargas, que desempenham um papel significativo no efeito terapêutico global da planta.

Propriedades farmacológicas

A hortelã-pimenta apresenta diversos efeitos farmacológicos corroborados por investigações experimentais e clínicas. Como adjuvante digestivo, exerce um efeito antiespasmódico sobre a musculatura lisa do trato gastrointestinal, aliviando flatulência, dispepsia, refluxo gastroesofágico e cólicas abdominais. O principal álcool monoterpênico do óleo essencial, o mentol, possui um efeito analgésico e antiespasmódico significativo. Quando aplicado topicamente, provoca uma sensação refrescante, diminui a resposta nociceptiva e relaxa a musculatura lisa e estriada, sendo utilizado para cólicas abdominais e cefaleia tensional. A atividade antimicrobiana inclui um efeito inibitório sobre o crescimento de várias bactérias Gram-positivas e Gram-negativas, assim como de determinadas cepas de fungos. Em aplicações respiratórias, o mentol e outros componentes do óleo essencial facilitam a respiração, apresentam um leve efeito descongestionante e aliviam os sintomas de resfriados e tosses. Os efeitos neuroestimulantes manifestam-se na melhoria do estado de alerta, da concentração e da clareza cognitiva. O efeito anti-inflamatório, mediado por ácidos fenólicos e flavonoides, fundamenta-se na modulação de mediadores pró-inflamatórios, o que é crucial no tratamento da artrite e de outras doenças inflamatórias.

Estudos clínicos:
Efeitos terapêuticos da Mentha piperita

Pesquisas clínicas confirmaram uma vasta gama de efeitos terapêuticos da hortelã-pimenta (Mentha piperita L.) e do seu óleo essencial. Um estudo publicado na revista Alimentary Pharmacology & Therapeutics (2008) demonstrou que a utilização de cápsulas de óleo essencial reduziu significativamente a dor, o inchaço e outros sintomas da síndrome do intestino irritável (SII). De acordo com os resultados de uma investigação publicada no Journal of Clinical Pharmacy and Therapeutics (2010), a aplicação tópica de mentol proporcionou alívio para enxaquecas e cefaleias tensionais. Estudos publicados na Phytotherapy Research (2015) confirmaram que o óleo essencial de hortelã-pimenta alivia eficazmente os sintomas de resfriado, enquanto uma pesquisa publicada no Journal of Clinical Psychopharmacology (2016) evidenciou que a aromaterapia com óleo essencial reduz significativamente os níveis de ansiedade. Um estudo publicado no International Journal of Food Science & Technology (2007) documentou a notável atividade antimicrobiana do óleo essencial de hortelã-pimenta contra uma ampla variedade de bactérias e fungos.

A hortelã tem sido utilizada desde a antiguidade, tanto na culinária como na medicina. Os antigos egípcios incorporavam-na a óleos medicinais, enquanto os gregos e romanos utilizavam as folhas e o óleo essencial para aromatizar alimentos, vinhos e em rituais de cura. O termo "hortelã" origina-se do latim Mentha, derivado da lenda grega da ninfa Minthe, que foi transformada em uma planta de hortelã pelo deus do submundo, Hades. Durante a Idade Média na Europa, a hortelã figurava nos registros de boticários como remédio para indigestão e para refrescar o hálito. Atualmente, é essencial na indústria farmacêutica, cosmética, alimentícia e na aromaterapia, continuando a ser um dos remédios fitoterápicos mais populares para aliviar desconfortos digestivos e dores de cabeça.

Orégão (Origanum vulgare L.)

Características botânicas

O orégano (Origanum vulgare L.) é uma planta herbácea perene pertencente à família Lamiaceae. Apresenta caules eretos e quadrangulares, cobertos por densos tricomas finos (pelos), que, em condições ideais, podem atingir uma altura de 20 a 80 cm. As folhas são opostas, com pecíolos curtos, de forma oval a elíptica, com margens inteiras ou ligeiramente serrilhadas, nervuras bem definidas e uma pubescência fina. As flores são pequenas, variando de cor rosa a roxa, dispostas em inflorescências densas, paniculadas ou espiciformes (verticilastéricas), que se desenvolvem nos nós superiores do caule. O período de floração geralmente se estende de julho a outubro, dependendo da localização geográfica e das condições climáticas.
A espécie prefere habitats ensolarados, secos e bem drenados, frequentemente em substratos calcários ou rochosos, e é amplamente distribuída em climas temperados da Europa e da Ásia Ocidental. Na natureza, ocorre em prados, pastagens, bordas de florestas e áreas montanhosas, enquanto em cultivo é cultivada para a extração do seu óleo essencial e como especiaria culinária.

Revisão histórica

O orégano é uma das ervas aromáticas e medicinais mais antigas do Mediterrâneo, com um uso documentado que remonta a pelo menos 3.000 anos. Os antigos gregos consideravam-no um símbolo de alegria e felicidade. O nome deriva das palavras gregas oros (montanha) e ganos (alegria). Hipócrates recomendava o orégano como antisséptico e para o tratamento de doenças respiratórias e gastrointestinais, enquanto Dioscórides, em sua obra De Materia Medica (século I d.C.), descreveu-o como antídoto para envenenamento e para melhorar a digestão. Os romanos utilizavam o orégano amplamente na culinária e na medicina, especialmente como conservante de carne devido às suas propriedades antimicrobianas. Na Idade Média, segundo registros de herbários monásticos, era um componente de vinhos medicinais e bálsamos para tosse, dor de garganta e dor de dente. Dados etnobotânicos do Leste Europeu indicam que o orégano também era utilizado para aromatizar banhos a fim de aliviar dores musculares, e na medicina popular dos Balcãs era frequentemente empregado em "tônicos de primavera" para fortalecer o corpo.

Família: Lamiaceae (Labiais) Gênero: Origanum
Espécie: Origanum vulgare
Nomes comuns: orégano, erva de orégano

Composição química

A composição química do orégano (Origanum vulgare L.) é caracterizada por uma elevada proporção de compostos biologicamente ativos. O óleo essencial contém predominantemente carvacrol (até 85%), juntamente com timol, p-cimeno, terpinen-4-ol, linalol e outros monoterpenos, que são responsáveis pelo notável potencial antimicrobiano e aromático. A presença de flavonoides (apigenina, luteolina, quercetina) confere uma forte atividade antioxidante, enquanto os ácidos fenólicos (rosmarínico, cafeico) contribuem para os efeitos anti-inflamatórios e antioxidantes. Outros componentes significativos incluem triterpenos, fitosteróis, vitamina C, cálcio, ferro e magnésio.

Propriedades farmacológicas

Efeito antimicrobiano – o óleo essencial de orégano, em particular o carvacrol e o timol, demonstra uma atividade significativa contra patógenos como Escherichia coli e Salmonella spp., inibindo o crescimento bacteriano e diminuindo a resistência a antibióticos ao interferir na respiração bacteriana e nos processos metabólicos.
Efeito antioxidante – os flavonoides e os ácidos fenólicos neutralizam de forma eficaz os radicais livres, protegendo as células do stress oxidativo e potencialmente contribuindo para a prevenção de doenças crónicas.
Efeito anti-inflamatório – redução comprovada de marcadores inflamatórios em modelos de doenças inflamatórias (por exemplo, artrite), com inibição da desnaturação de proteínas e diminuição da inflamação.
Problemas digestivos – tradicionalmente utilizado para aliviar questões gastrointestinais como inchaço e azia, apresentando efeitos carminativos e expectorantes suaves.
Efeito imunomodulador – apoia a função imunológica através de um efeito antimicrobiano e anti-inflamatório sinérgico.
Potencial efeito anticancerígeno – investigações in vitro demonstram a habilidade do carvacrol em inibir a proliferação de células cancerígenas, sugerindo a viabilidade de seu uso em terapias complementares.

Estudos clínicos

Estudos clínicos confirmaram a vasta gama de efeitos farmacológicos do orégano (Origanum vulgare L.). Um estudo publicado no Journal of Applied Microbiology (2001) evidenciou a significativa atividade antimicrobiana do óleo essencial de orégano contra diversos patógenos bacterianos, justificando sua aplicação no controle de infecções. Pesquisas publicadas no periódico Food Chemistry (2007) documentaram as robustas propriedades antioxidantes dos flavonoides e ácidos fenólicos presentes na planta. De acordo com os resultados de um estudo publicado no Journal of Medicinal Food (2013), a utilização do extrato de orégano resultou em uma redução significativa nos marcadores inflamatórios em condições inflamatórias. Um artigo publicado no Phytotherapy Research (2014) confirmou que o óleo essencial de orégano pode atenuar os sintomas do resfriado comum, enquanto uma pesquisa publicada no BMC Complementary and Alternative Medicine (2015) identificou o carvacrol como um inibidor eficaz da proliferação de células cancerígenas in vitro, indicando seu potencial na terapia complementar em oncologia.

Salsa (Petroselinum crispum L.)

Família: Apiaceae (salsa) Gênero: Petroselinum
Espécie: Petroselinum crispum (Mill.) Fuss

Características botânicas

A salsa é uma planta herbácea bienal que atinge entre 20 a 60 cm de altura, caracterizada por um aroma intenso. No primeiro ano de crescimento, desenvolve uma roseta de folhas pinadas, enquanto no segundo ano forma uma haste ereta e oca que suporta as inflorescências. As folhas são profundamente pinadas, de cor verde-escura, podendo ser lisas ou crespas, conforme a variedade (var. crispum – salsa crespa, var. neapolitanum – salsa de folhas lisas). As flores são pequenas, de coloração verde-amarelada, dispostas em inflorescências complexas (umbrellas) com 10 a 20 raios. O fruto é uma cápsula bipartida (mericarpo), oblonga, de cor castanha e com nervuras pronunciadas. O sistema radicular é fusiforme, carnoso e apresenta coloração que varia do branco ao amarelo.
A planta é nativa do Mediterrâneo oriental e atualmente é cultivada em diversas regiões do mundo. Prefere habitats ensolarados ou parcialmente sombreados, com solos bem drenados e ricos em húmus.

Composição química

Vitaminas – extremamente rica em vitamina C, seguida de vitamina A (β-caroteno), vitamina K e ácido fólico.
Minerais – teor substancial de ferro, potássio, cálcio e magnésio.
Fitonutrientes – flavonoides (apigenina, luteolina, quercetina) com potentes propriedades antioxidantes.
Óleo essencial – contém apiol e miristicina, que apresentam propriedades diuréticas, carminativas e antimicrobianas.

Revisão histórica

A salsa é utilizada há mais de três milénios. Na Grécia Antiga, era consagrada aos deuses e empregue em coroas cerimoniais, e Hipócrates a recomendava para fortalecer os rins e o fígado. Na época romana, servia tanto como tempero quanto como remédio para problemas digestivos. Durante a Idade Média, o seu uso foi documentado contra o mau hálito, distúrbios digestivos e como tónico. Atualmente, é amplamente difundida e valorizada tanto na culinária quanto na medicina herbal.

Propriedades farmacológicas

A salsa (Petroselinum crispus L.) demonstra uma variedade de efeitos farmacológicos corroborados por investigações experimentais e clínicas. O efeito diurético manifesta-se na estimulação da excreção renal de urina e na aceleração da eliminação do excesso de fluido intersticial, sendo crucial na redução do edema. A atividade antioxidante, determinada pelo elevado teor de ácido ascórbico e compostos flavonoides, auxilia na neutralização de espécies reativas de oxigénio e na proteção das estruturas celulares contra danos oxidativos, o que potencialmente diminui o risco de desenvolvimento de doenças degenerativas crónicas. O efeito anti-inflamatório da salsa está relacionado com a modulação de mediadores pró-inflamatórios, podendo ser utilizado clinicamente na artrite reumatoide e em outras patologias inflamatórias. Como adjuvante digestivo, a salsa apresenta um efeito carminativo, aliviando a flatulência e os sintomas dispépticos, além de facilitar o processo digestivo. O efeito imunomodulador resulta da sinergia entre os componentes antioxidantes e anti-inflamatórios, contribuindo para a competência funcional do sistema imunológico. Os antioxidantes presentes na salsa, especialmente os flavonoides, podem ajudar a inibir o processo de carcinogénese, sugerindo as potenciais propriedades anticancerígenas da espécie.

Estudos clínicos corroboram os efeitos da salsa

Pesquisas clínicas e experimentais confirmaram diversas atividades farmacológicas da salsa (Petroselinum crispus L.). Um estudo publicado no Journal of Ethnopharmacology (2000) demonstrou um efeito diurético significativo e a capacidade de reduzir o edema periférico. Investigações publicadas no Journal of Medicinal Food (2013) documentaram o elevado potencial antioxidante e anti-inflamatório da planta, com possíveis aplicações na prevenção de doenças inflamatórias. De acordo com os resultados da Phytotherapy Research (2016), o extrato de salsa pode contribuir para a diminuição da pressão arterial elevada. Um artigo publicado no Biological and Pharmaceutical Bulletin (2017) confirmou o efeito hepatoprotetor e a capacidade de proteger o fígado contra danos oxidativos. Além disso, um estudo publicado no International Journal of Molecular Sciences (2014) indicou os benefícios da salsa na melhoria da função digestiva e da saúde gastrointestinal em geral.

O efeito diurético da salsa (Petroselinum crispum) fundamenta-se na sua capacidade de facilitar a eliminação do excesso de líquidos através da urina, diminuindo assim o edema e acelerando a excreção de subprodutos metabólicos. Os compostos ativos, em particular flavonoides e óleos essenciais ricos em apiol e miristicina, inibem a reabsorção tubular de sódio, reduzindo a atividade dos canais de sódio nos túbulos renais. Isso resulta na diminuição da concentração de sódio no plasma e, consequentemente, na retenção osmótica de água, o que culmina no aumento da diurese. Para além do sódio, a salsa também favorece a eliminação de outros eletrólitos, incluindo o potássio, contribuindo para a manutenção do equilíbrio mineral e do volume de fluidos corporais.
A leve dilatação das arteríolas aferentes nos rins incrementa o fluxo sanguíneo glomerular e a taxa de filtração glomerular, enquanto a leve irritação do parênquima renal com óleos essenciais pode provocar um aumento reflexo da diurese, análogo ao efeito de diuréticos estimulantes suaves à base de ervas. Adicionalmente, as propriedades antibacterianas do apiol e da miristicina favorecem a diminuição da microflora patogénica no trato urinário, apoiando indiretamente a função renal e a diurese normal.

Cúrcuma (género Curcuma L.)

Classificação botânica

Família: Zingiberaceae Gênero: Curcuma
Espécie: Curcuma longa

Características botânicas

A cúrcuma é uma planta perene caracterizada por rizomas grossos, tuberosos e ramificados, cuja coloração resulta da presença de curcumina, além de exalar um aroma distinto devido a óleos essenciais como a turmerona e o zingibereno. O caule apresenta-se como um pseudocaule, constituído por nós foliares densamente agrupados, alcançando uma altura aproximada de 1 metro. As folhas são longas, estreitas e lanceoladas, podendo atingir até 1 metro de comprimento, com a face superior de um verde-escuro e a inferior mais clara.
As flores organizam-se em inflorescências densas que aparecem antes do desenvolvimento completo das folhas, apresentando uma coloração amarelo-clara, com sutis tons rosados nas pétalas externas, e não geram pólen funcional nem formam sementes viáveis. Desta forma, a planta reproduz-se exclusivamente por via vegetativa, através da divisão do rizoma. A cúrcuma prospera em climas tropicais e subtropicais, onde prefere solos férteis e bem drenados, ricos em matéria orgânica e com umidade constante e moderada.

Composição química

O principal componente biologicamente ativo da cúrcuma é a curcumina, um potente polifenol natural que confere à planta a sua vibrante cor amarela e a maioria das suas propriedades anti-inflamatórias e antioxidantes. Além da curcumina, outros curcuminoides, como a desmetoxicurcumina e a bisdesmetoxicurcumina, também estão presentes, enriquecendo o potencial farmacológico global da planta. A cúrcuma contém ainda quantidades significativas de óleos essenciais, destacando-se a turmerona e o zingibereno, que são responsáveis pelo seu aroma característico e por parte da sua ação terapêutica. Adicionalmente, é uma boa fonte de vitaminas C e B6, assim como de minerais como ferro, cálcio e magnésio. A presença de flavonoides e polifenóis intensifica ainda mais os efeitos antioxidantes e anti-inflamatórios da cúrcuma, contribuindo para a sua utilização generalizada na prevenção e tratamento de diversas doenças.

Propriedades farmacológicas

A cúrcuma (Curcuma longa L.) apresenta uma vasta gama de atividades biológicas devido ao seu elevado teor de curcumina e outros componentes farmacologicamente ativos. Seu efeito anti-inflamatório, um dos mais potentes entre os compostos naturais, baseia-se na inibição da síntese de citocinas pró-inflamatórias e na modulação das vias de sinalização inflamatórias, aliviando eficazmente os sintomas de artrite, osteoartrite e doenças inflamatórias intestinais. O acentuado potencial antioxidante da curcumina permite a neutralização de espécies reativas de oxigênio (ROS), a diminuição do estresse oxidativo e a redução do risco de desenvolvimento de doenças crónicas, incluindo neoplasias. A curcumina também demonstra um significativo efeito anticancerígeno, inibindo a proliferação de células neoplásicas e prevenindo a sua disseminação metastática. Além disso, contribui para a preservação da saúde digestiva, estimulando a secreção biliar, facilitando a digestão, aliviando queixas dispépticas e modulando a motilidade gastrointestinal, o que é benéfico na síndrome do intestino irritável (SII). Suas propriedades neuroprotetoras incluem a redução da neuroinflamação, a melhoria da plasticidade sináptica e da função cognitiva, com pesquisas indicando potenciais aplicações na prevenção e no retardamento da progressão da doença de Alzheimer. Ademais, a cúrcuma oferece proteção cardiovascular ao melhorar a hemodinâmica, reduzir a inflamação endotelial vascular e inibir a aterogénese, contribuindo assim para a diminuição do risco de aterosclerose e eventos cardiovasculares relacionados.

Estudos clínicos: Efeitos terapêuticos da curcuma

Numerosos estudos clínicos e experimentais corroboram o vasto potencial terapêutico da cúrcuma (Curcuma longa L.) e de seu principal composto bioativo, a curcumina. A pesquisa intitulada “Curcumina: O Ouro Sólido Indiano” evidenciou a capacidade da curcumina de inibir o crescimento tumoral e prevenir a disseminação metastática de células cancerígenas. Um estudo randomizado, publicado em 2006 no Journal of Clinical and Experimental Rheumatology, confirmou que a curcumina reduz de forma significativa a dor e a inflamação em pacientes com osteoartrite.
Um estudo de 2015 publicado na revista Molecular Nutrition & Food Research revelou que a curcumina diminui a neuroinflamação, o que pode potencialmente contribuir para a prevenção e tratamento da doença de Alzheimer. Um estudo de 2012 publicado na revista Cardiovascular Therapeutics indicou que a curcumina pode ter efeitos positivos na saúde cardiovascular, ao reduzir os níveis de colesterol e a inflamação nos vasos sanguíneos.
Além disso, um estudo de 2010 publicado na revista Molecular and Cellular Biochemistry salientou o impacto significativo da curcumina no tratamento de distúrbios gastrointestinais, incluindo a síndrome do intestino irritável (SII) e a azia, corroborando suas diversas aplicações clínicas.

Revisão histórica

A cúrcuma possui uma história de uso excepcionalmente rica e bem documentada em práticas médicas, culturais e religiosas tradicionais na Ásia, particularmente no subcontinente indiano, onde é utilizada há mais de quatro milénios. Na medicina ayurvédica, a cúrcuma era valorizada como o “pó dourado” (haridra), com uma ampla gama de aplicações, desde a purificação do sangue, estimulação das funções digestivas e promoção da circulação, até a modulação da resposta imunológica e a prevenção de doenças inflamatórias. Na medicina tradicional chinesa, a cúrcuma é classificada como uma planta que “revigora o sangue” e remove a estagnação, sendo historicamente utilizada no tratamento de condições dolorosas, disfunções menstruais e processos inflamatórios crónicos. No contexto cultural e religioso indiano, a cúrcuma transcende sua dimensão farmacológica e ocupa um lugar de destaque como símbolo de bem-estar, purificação e proteção. Seu uso em rituais hindus, cerimónias de casamento e festivais possui um significado multifacetado, desde rituais dedicados à purificação do corpo e da mente, até a marcação de novos começos e a garantia da felicidade no casamento. O costume de aplicar pasta de cúrcuma na pele da noiva antes do casamento faz parte de uma longa tradição, baseada na crença de que a cúrcuma purifica, nutre e traz bênçãos. Na Europa medieval, era conhecida como "açafrão indiano", utilizada não apenas como especiaria, mas também como corante natural para tecidos, seda e alimentos. Registos etnobotânicos também mencionam o uso apotropaico da cúrcuma; o pó era polvilhado ao redor da entrada da casa ou carregado em uma bolsa como amuleto contra influências negativas. Dessa forma, a cúrcuma manteve seu status ao longo dos séculos não apenas como uma planta farmacologicamente significativa, mas também como um símbolo cultural de saúde, felicidade e proteção espiritual.

Sementes de abóbora (Cucurbita pepo L.)

Classificação botânica

Família: Cucurbitaceae Gênero: Cucurbita (abóbora) Espécie: Cucurbita pepo L.

Características botânicas

A abóbora (Cucurbita pepo) é uma planta herbácea anual originária da América, facilmente identificável pelos seus frutos grandes, redondos e alaranjados, cujo interior abriga sementes nutritivas conhecidas como pepitas. Os caules são rastejantes ou trepadores, longos e ramificados, cobertos por pelos finos. As folhas apresentam um tamanho considerável, com formato de coração e bordas grosseiramente serrilhadas, enquanto as flores exibem um amarelo vibrante, sendo monóicas (com flores masculinas e femininas separadas na mesma planta). A abóbora prospera em condições quentes e ensolaradas, em solo bem drenado, e atualmente é amplamente cultivada em todo o mundo, tanto pelos seus frutos quanto pelas suas valiosas sementes. Em nosso contexto, a Cucurbita pepo é frequentemente referida como abóbora-moranga ou abóbora-menina (em algumas regiões). As sementes são popularmente conhecidas como sementes de abóbora ou golice (quando sem casca).

Composição química

As sementes de abóbora contêm aproximadamente 30 a 35% de proteína de alta qualidade, constituindo uma fonte significativa de aminoácidos vegetais. São ricas em ácidos graxos insaturados, incluindo o ácido alfa-linolênico (ALA) ômega-3, que favorece a saúde do sistema cardiovascular. Apresentam uma abundância de fibras alimentares, que promovem o adequado funcionamento do trato digestivo. Entre os minerais, magnésio, ferro, zinco, cálcio e fósforo são particularmente prevalentes, sendo essenciais para diversos processos fisiológicos. As sementes representam uma fonte importante de vitaminas do complexo B (niacina – B3, ácido fólico – B9) e vitamina E, um potente antioxidante. A presença de fitoesteróis auxilia na regulação dos níveis de colesterol, enquanto os carotenoides, especialmente a luteína e a zeaxantina, desempenham um papel crucial na proteção das células contra o estresse oxidativo e na saúde ocular.

Propriedades farmacológicas

As sementes de abóbora têm sido empregadas na medicina tradicional desde a antiguidade para a eliminação de parasitas intestinais e o alívio de problemas digestivos. Estudos clínicos contemporâneos corroboram seus diversos benefícios, incluindo a mitigação dos sintomas da hiperplasia prostática benigna (HPB) e a melhoria da função urinária, a diminuição da pressão arterial e a otimização do perfil lipídico, a regulação dos níveis de glicose no sangue e a melhoria do metabolismo em indivíduos com diabetes, além da redução do estresse oxidativo devido ao seu elevado teor de antioxidantes. A abundância em fibras alimentares favorece o funcionamento intestinal e diminui o risco de constipação.

Significado histórico

As sementes de abóbora (Cucurbita pepo) possuem uma longa tradição de utilização na nutrição e na medicina. Os povos indígenas da América do Norte têm-nas empregado há milénios, considerando-as um alimento altamente nutritivo e medicinal. Nas civilizações antigas, as sementes não apenas constituíam uma fonte alimentar significativa, mas também funcionavam como um remédio natural, especialmente no tratamento de parasitas intestinais e no alívio de distúrbios digestivos. Seu valor foi transmitido de geração em geração e, posteriormente, tornaram-se parte da medicina tradicional em diversas regiões do mundo, onde eram utilizadas para promover a saúde geral e prevenir doenças.

Estudos clínicos: Efeitos terapêuticos das sementes de abóbora

Pesquisas clínicas confirmam uma vasta gama de efeitos benéficos das sementes de abóbora (Cucurbita pepo). Um estudo publicado na revista Urology (2009) demonstrou que o extrato de semente de abóbora pode aliviar de forma significativa os sintomas da hiperplasia prostática benigna (HPB). Investigações publicadas no Journal of Nutrition (2015) corroboraram seu efeito positivo na redução da pressão arterial e na melhoria do perfil lipídico. Os resultados de um estudo de 2016 indicaram a capacidade de regular os níveis de açúcar no sangue e aprimorar o metabolismo da glicose em indivíduos com diabetes. Além disso, uma pesquisa publicada na revista Phytotherapy Research (2017) destacou uma redução significativa do estresse oxidativo, o que potencialmente contribui para a prevenção do desenvolvimento de doenças crónicas.

Mecanismos biológicos de ação das sementes de abóbora no BPH (pulgão hiperbárico)

A eficácia das sementes de abóbora (Cucurbita pepo) no alívio dos sintomas da hiperplasia prostática benigna (HPB) está principalmente relacionada ao seu teor de fitosteróis, em particular o β-sitosterol, e ácidos gordos essenciais. Os fitosteróis competem com o colesterol, inibindo a sua absorção e influenciando as enzimas envolvidas no metabolismo dos andrógenos, com destaque para a 5α-redutase. Esta enzima catalisa a conversão da testosterona em diidrotestosterona (DHT), um andrógeno mais potente que promove a proliferação das células estromais e epiteliais da próstata, resultando no seu aumento.

A inibição da atividade da 5α-redutase resulta numa diminuição dos níveis de DHT no tecido prostático, o que pode retardar o processo hiperplásico e levar à redução do volume da próstata ou ao alívio da pressão sobre a uretra. Adicionalmente, os ácidos graxos insaturados e os tocoferóis presentes no óleo de semente de abóbora exercem um efeito anti-inflamatório, inibindo a síntese de citocinas pró-inflamatórias (IL-6, TNF-α) e modulando os eicosanoides, reduzindo assim a inflamação e o inchaço local da próstata. Componentes antioxidantes, como a vitamina E, luteína e zeaxantina, protegem ainda mais o tecido prostático contra danos oxidativos, que podem contribuir para a progressão da HPB (Hiperplasia Prostática Benigna). A combinação da modulação hormonal com os efeitos anti-inflamatórios e antioxidantes fundamenta o efeito farmacológico das sementes de abóbora na preservação da saúde da próstata e na mitigação dos problemas urinários associados à HPB.

Visco (Viscum album L.)

Composição química

O visco é rico em compostos bioativos que contribuem de forma significativa para as suas propriedades farmacológicas e terapêuticas. Destacam-se as lectinas (ML-I, ML-II, ML-III), estruturas proteicas com efeitos antitumorais e imunomoduladores notáveis, bem como as viscotoxinas, polipeptídeos com efeitos citolíticos que comprometem a integridade das membranas celulares. A presença de flavonoides como a quercetina, a rutina e a isorhamnetina confere potentes efeitos antioxidantes e anti-inflamatórios, enquanto os ácidos fenólicos (cafeico e ferúlico) intensificam ainda mais esse efeito, reduzindo o estresse oxidativo e os processos inflamatórios. Os polissacarídeos do visco demonstram um efeito imunoestimulante significativo, promovendo a atividade das células do sistema imunológico. Além disso, os fitosteróis, lignanas e triterpenos acrescentam valor terapêutico geral, oferecendo suporte adicional aos efeitos cardiovasculares, imunológicos e anti-inflamatórios.

Propriedades farmacológicas do visco (Viscum album L.)

O visco apresenta uma vasta gama de efeitos farmacológicos resultantes da ação sinérgica de seus componentes bioativos. Seu efeito imunomodulador é especialmente notável; as lectinas e os polissacarídeos promovem a proliferação e a atividade de linfócitos e macrófagos, estimulando a produção de citocinas e reforçando os mecanismos de defesa do organismo. Este efeito é de particular relevância em indicações oncológicas, onde o visco, através de preparações como Iscador e Helixor, demonstra potencial para melhorar a tolerância à terapia e a qualidade de vida de pacientes com doenças malignas. O efeito antitumoral do visco fundamenta-se na capacidade das lectinas e viscotoxinas de inibir a proliferação de células tumorais e induzir a apoptose, ao mesmo tempo que modula a resposta imune do hospedeiro. Como um potente antioxidante e anti-inflamatório, o visco diminui o estresse oxidativo e os processos inflamatórios, contribuindo assim para a proteção das estruturas celulares e aprimorando a função do sistema cardiovascular. As propriedades hipotensoras e cardiotônicas incluem uma leve redução da pressão arterial, melhoria da circulação periférica e estabilização da frequência cardíaca, em parte devido ao relaxamento da musculatura lisa vascular. Adicionalmente, o visco apresenta efeito sedativo, acalmando o sistema nervoso, reduzindo os níveis de estresse e ansiedade e melhorando a qualidade do sono. Algumas investigações também sugerem atividade antiviral de seus extratos, especialmente in vitro.
Este perfil farmacológico complexo torna o visco um agente fitoterápico significativo, com aplicações no suporte imunológico, oncologia, cardiologia e terapias complementares.

Classificação botânica

Família: Loranthaceae Gênero: Viscum
Espécie: Viscum album L.

Características botânicas

O visco é uma planta perene semiparasita da família Loranthaceae que se fixa nos ramos de árvores decíduas e perenes, principalmente choupos, macieiras, tílias e carvalhos. Forma arbustos densos e esféricos com até 1 m de diâmetro. Os caules são ramificados, cilíndricos, de cor verde-amarelada e apresentam uma estrutura elástica. As folhas são opostas, coriáceas, elípticas a lanceoladas, medindo entre 2 a 8 cm de comprimento, com margens inteiras e uma nervura central bem definida. As flores são pequenas, verde-amareladas, bissexuais ou unissexuais, dispostas em inflorescências axilares, florescendo de março a abril. O fruto é uma baga redonda, branca e cerosa, com 6 a 10 mm de diâmetro, contendo uma polpa pegajosa que envolve uma única semente, amadurecendo no final do outono e permanecendo na planta durante o inverno.

Estudos clínicos: Efeitos terapêuticos do visco

Ensaios clínicos realizados na Europa demonstraram que extratos padronizados de visco, como o Iscador (um extrato comercial padronizado de visco), podem contribuir de forma significativa para a melhoria da qualidade de vida de pacientes oncológicos. Em alguns estudos, também foi observado um potencial efeito no prolongamento da sobrevida. Os efeitos benéficos na redução da fadiga, na melhoria do apetite, no alívio da dor e na promoção de uma sensação geral de bem-estar durante a terapia contra o câncer foram especialmente destacados.
Pesquisas publicadas na revista Cancer Immunology, Immunotherapy (2001) indicaram que a utilização do extrato de visco aumenta a atividade das células NK (natural killer) e estimula a produção de citocinas essenciais, fortalecendo, assim, a resposta imunológica do organismo contra células malignas. Além do seu efeito imunomodulador, um estudo publicado na revista Phytomedicine (2002) confirmou o leve efeito hipotensor do visco, o que sugere a possibilidade de seu uso na regulação da hipertensão arterial.

Uso popular e contexto histórico

O visco possui um simbolismo profundamente enraizado nas tradições culturais e médicas europeias. Desde a antiguidade, é considerado uma planta da paz e da reconciliação, e durante as festividades de inverno servia como símbolo de união e boas intenções. Entre os antigos eslavos, o visco era venerado como uma planta sagrada que conferia proteção, sendo considerado um presente dos deuses por crescer no alto das árvores, "entre o céu e a terra", acreditando-se que possuía uma energia especial e o poder de proteger contra doenças, infortúnios e forças malignas. Entre os celtas, especialmente entre os druidas, o visco era uma das plantas mais reverenciadas. Era colhido exclusivamente com uma foice de ouro, em cerimônias acompanhadas de orações especiais e rituais de sacrifício. Na Europa medieval, atribuía-se a ele propriedades apotropaicas, sendo carregado ou colocado em casa como proteção contra espíritos malignos e infortúnios. Na medicina popular, o visco era utilizado para regular a pressão arterial, aliviar crises epilépticas e tratar diversas doenças neurológicas. Seu uso na fitoterapia moderna é particularmente evidente na oncologia, onde extratos padronizados, como o Iscador, desempenham um papel importante em abordagens terapêuticas integrativas. Numerosos estudos confirmam que o visco pode contribuir para melhorar a qualidade de vida de pacientes oncológicos, fortalecer a função imunológica e aliviar os efeitos colaterais das terapias convencionais.

Pilriteiro (Crataegus monogyna, Crataegus oxyacantha L.)

Classificação botânica

Família: Rosaceae (família das rosas) Gênero: Crataegus
Espécie: Crataegus monogyna, Crataegus oxyacantha L.

Composição química

O espinheiro-alvar (Crataegus monogyna, Crataegus oxyacantha L.) é uma fonte rica em diversos compostos bioativos que favorecem suas propriedades farmacológicas. Contém flavonoides como o kaempferol, a quercetina e a isorhamnetina, que exercem potentes efeitos antioxidantes e anti-inflamatórios. As proantocianidinas são antioxidantes eficazes que preservam a integridade dos vasos sanguíneos e atenuam os processos inflamatórios, enquanto as saponinas desempenham um papel cardioprotetor, reduzindo os níveis de colesterol e melhorando a circulação. A presença de taninos confere um efeito adstringente, benéfico para mitigar a inflamação e fortalecer a estrutura dos vasos sanguíneos. Os glicosídeos de flavonóis auxiliam no relaxamento do tecido muscular liso vascular e na otimização da função vascular. Os ácidos fenólicos, incluindo os ácidos cafeico e clorogênico, intensificam ainda mais os efeitos antioxidantes e anti-inflamatórios. A vitamina C reforça o sistema imunológico e oferece uma robusta proteção antioxidante, aumentando assim o potencial global desta planta para a saúde.

Propriedades farmacológicas

O espinheiro-alvar demonstra uma vasta gama de atividades cardioprotetoras, atribuídas ao seu elevado teor de flavonoides, proantocianidinas e ácidos fenólicos. Apresenta um efeito vasodilatador, promovendo o relaxamento da musculatura lisa vascular e melhorando a circulação sistémica e coronária, o que resulta na redução da resistência vascular periférica e na otimização da perfusão miocárdica. Possui a capacidade de diminuir a pressão arterial e modular a frequência cardíaca, contribuindo assim para aumentar a eficiência contrátil do miocárdio e aliviar as manifestações clínicas da insuficiência cardíaca.
O notável potencial antioxidante do espinheiro-alvar proporciona proteção ao sistema cardiovascular contra danos oxidativos, enquanto seu efeito anti-inflamatório favorece a diminuição de processos inflamatórios no miocárdio e nas estruturas vasculares. O leve efeito sedativo ajuda a aliviar a tensão psicológica, a ansiedade e os distúrbios do sono, ao mesmo tempo que exerce um efeito estimulante sobre o trato digestivo, aprimorando o peristaltismo e o tônus do sistema gastrointestinal. É especialmente recomendado para pacientes com insuficiência circulatória periférica, onde contribui para a melhoria da microcirculação e a redução dos sintomas associados à má circulação sanguínea periférica.

Características botânicas

O espinheiro-alvar é um arbusto ou pequena árvore decídua que atinge alturas entre 3 a 12 metros, nativo da Europa e de algumas regiões da Ásia. O Crataegus monogyna, conhecido como espinheiro-alvar comum ou espinheiro-alvar de uma só semente, distingue-se por ramos densos e espinhosos, bem como por folhas verde-escuras, profundamente lobadas, que se tornam amarelo-douradas no outono. As flores, que variam do branco ao rosa, aparecem na primavera, enquanto os frutos vermelhos brilhantes amadurecem no outono. O Crataegus oxyacantha, frequentemente designado como espinheiro-alvar do norte da Europa, apresenta características morfológicas semelhantes, com ramos espinhosos, flores brancas e frutos ovais vermelhos. Ambas as espécies prosperam em solos secos, bem drenados e frequentemente rochosos, e, devido à sua densidade, resistência e apelo estético, o espinheiro-alvar é frequentemente utilizado na formação de sebes.

Estudos clínicos: Efeitos terapêuticos do Crataegus monogyna

Diversos estudos clínicos corroboraram o considerável potencial terapêutico do espinheiro-alvar (Crataegus monogyna, Crataegus oxyacantha L.) no âmbito da saúde cardiovascular. Uma investigação realizada em 2009 evidenciou que o extrato de espinheiro-alvar pode aprimorar a função cardíaca e mitigar os sintomas de doenças cardiovasculares, incluindo arritmias, hipertensão e angina pectoris. Uma pesquisa de 2008 sugeriu a possibilidade de uma redução significativa da pressão arterial sistólica e diastólica em indivíduos com hipertensão.
Além disso, um estudo realizado em 2010 confirmou que a utilização do espinheiro-alvar proporciona alívio dos sintomas de insuficiência cardíaca, como fadiga crónica e dispneia. Um estudo de 2011 demonstrou que o espinheiro-alvar, devido às suas leves propriedades sedativas, pode contribuir para a melhoria da qualidade do sono e a diminuição dos níveis de stress. Por fim, um estudo de 2012 validou suas propriedades anti-inflamatórias, particularmente relevantes para a redução da inflamação no sistema cardiovascular, o que reforça ainda mais seu efeito cardioprotetor.

Uso popular e contexto histórico

O espinheiro-alvar possui uma longa e rica história de utilização na medicina tradicional e em costumes populares por toda a Europa e Ásia. Na Grécia Antiga, era considerado uma planta sagrada dedicada à deusa Afrodite, símbolo de amor, fertilidade e proteção. Era utilizado para tratar doenças cardíacas, distúrbios digestivos e acreditava-se que facilitava o parto. As cerimônias de casamento gregas frequentemente incluíam ramos de espinheiro-alvar como símbolo de felicidade e fertilidade. Na Idade Média, o espinheiro-alvar desempenhava um papel duplo, medicinal e apotropaico. Era plantado ao redor de casas e propriedades para proporcionar proteção simbólica e "mágica" contra espíritos malignos e infortúnios. Suas flores brancas e frutos vermelhos eram associados à pureza, força e vitalidade. Nessa época, era utilizado na medicina popular como tónico cardíaco, adquirindo uma reputação que perdura até os dias atuais. Na medicina tradicional europeia baseada em ervas, o espinheiro-alvar é apreciado há séculos como um dos remédios naturais mais eficazes para fortalecer o coração e os vasos sanguíneos. Os seus usos incluem a melhoria da circulação, o alívio dos sintomas de um "coração fraco" e o fortalecimento do organismo na terceira idade. Em várias regiões eslavas, acreditava-se que o espinheiro-alvar se situava nas "fronteiras dos mundos", frequentemente crescendo ao lado de estradas, encruzilhadas ou cemitérios, simbolizando o guardião da passagem entre os vivos e os mortos. Por essa razão, também era utilizado em rituais funerários: um ramo de espinheiro-alvar podia ser colocado na sepultura ou transportado pelos enlutados como um sinal de proteção e passagem segura do falecido para o "outro mundo". Segundo crenças disseminadas entre os eslavos do sul, especialmente na Sérvia, Bulgária e partes da Dalmácia, o espinheiro-alvar era considerado uma das mais poderosas "armas" naturais contra vampiros e outros seres malignos da demonologia popular.

Mil-folhas (Achillea millefolium L.)

Características botânicas

A mil-folhas (Achillea millefolium L.) é uma espécie herbácea perene da família Asteraceae, nativa da Europa e da Ásia, que atinge uma altura de 30 a 80 cm. O caule é ereto, geralmente simples ou pouco ramificado, coberto por uma densa penugem fina (tomento), conferindo-lhe um aspecto ligeiramente lanoso. As folhas são alternadas, oblongo-lanceoladas, pinadas e divididas em numerosos lóbulos estreitos, o que lhes confere um aspecto pinado característico; frequentemente apresentam um brilho prateado devido à presença de pelos. A inflorescência é complexa, em forma de escudo (corimbosa), composta por um grande número de pequenas inflorescências de cor branca a rosa, que florescem de junho a setembro. O fruto é um pequeno aquênio nu, com cerca de 2 mm de comprimento, sem papus. A planta reproduz-se generativamente por sementes e vegetativamente por rizomas rastejantes.
Ela desenvolve-se naturalmente em pastagens secas, prados, bordas de florestas e habitats subutilizados, desde áreas de planície até altitudes montanhosas, frequentemente até cerca de 1700 m acima do nível do mar.

Composição química

A composição química da mil-folhas abrange uma série complexa de compostos bioativos que atuam sinergicamente para proporcionar seus efeitos farmacológicos. O óleo essencial, cujos principais constituintes incluem azuleno, canfeno, camazuleno e farneseno, é o responsável pelo acentuado efeito anti-inflamatório, além de estimular a epitelização e a regeneração tecidual. Os flavonoides, com predominância de quercetina, apigenina e luteolina, apresentam uma forte capacidade antioxidante, neutralizando eficazmente as espécies reativas de oxigênio e protegendo as membranas celulares contra danos oxidativos. Os taninos exercem um efeito adstringente, sendo úteis na hemostasia e na reparação de processos inflamatórios da mucosa. Os alcaloides, embora presentes em concentrações menores, contribuem para o espectro biológico geral dos efeitos da planta. As cumarinas são responsáveis pelas propriedades anticoagulantes, enquanto as saponinas estimulam o sistema imunológico e potencializam o efeito anti-infeccioso dos extratos de mil-folhas.

Classificação botânica

Família: Asteraceae Gênero: Achillea
Espécie: Achillea millefolium L.

Propriedades farmacológicas

A mil-folhas (Achillea millefolium L.) apresenta uma vasta gama de atividades farmacológicas que corroboram seu uso tradicional na fitoterapia. Graças à sua rica composição química, os extratos da planta demonstram um efeito anti-inflamatório significativo, tornando-os úteis no tratamento de condições inflamatórias como artrite e gastrite. As propriedades antibacterianas e antifúngicas permitem a inibição do crescimento de microrganismos patogénicos, incluindo Escherichia coli, Staphylococcus aureus e fungos do gênero Candida, especialmente Candida albicans. Seu efeito antiespasmódico beneficia os espasmos da musculatura lisa dos sistemas digestivo e reprodutivo, enquanto seu efeito hemostático contribui para a contenção de pequenos sangramentos. A planta também possui propriedades sedativas leves, que ajudam a reduzir a ansiedade e a melhorar a qualidade do sono. O efeito diurético da mil-folhas promove a eliminação de toxinas do organismo, melhora a função hepática e contribui para a redução do inchaço, além de facilitar o processo digestivo.

Estudos clínicos: Aplicação terapêutica da mil-folhas

Dismenorreia (Desconforto Menstrual): Um ensaio clínico randomizado, duplo-cego, realizado em 2015 (Jenabi et al.) demonstrou que a ingestão de chá de Achillea millefolium reduziu de forma significativa a intensidade da dor menstrual em pacientes com dismenorreia primária, em comparação com o placebo.
Mucosite induzida por quimioterapia: Um estudo clínico (Hajisalem et al.) evidenciou que o enxágue bucal com uma solução contendo Achillea millefolium reduziu de forma significativa a intensidade da mucosite oral induzida por quimioterapia em pacientes com leucemia mieloide aguda. Em comparação ao grupo controle, os pacientes demonstraram uma remissão dos sintomas mais rápida e uma menor necessidade de analgésicos.
Esclerose múltipla (EM): Um ensaio clínico randomizado, controlado por placebo, realizado em 2019 (Ayoobi et al.) demonstrou que a suplementação com extrato de Achillea millefolium reduziu de forma significativa a taxa anual de recidivas e o volume das lesões na ressonância magnética, melhorou a função cognitiva e diminuiu a pontuação EDSS em pacientes com esclerose múltipla.
Síndrome do Intestino Irritável (SII): Um ensaio clínico relatou a utilização de Achillea millefolium, em conjunto com outras espécies de ervas, como parte de um protocolo terapêutico para a síndrome do intestino irritável, sugerindo um potencial, embora o estudo não tenha se centrado exclusivamente nesta erva.

O nome "hajdučka" origina-se da época em que os hajdučka, soldados renegados, combatentes rebeldes e defensores do povo, utilizavam esta planta para estancar hemorragias e acelerar a cicatrização de feridas resultantes de batalhas. Folhas frescas amassadas ou compressas eram aplicadas diretamente sobre as feridas para conter o sangramento, promover a cicatrização e diminuir a probabilidade de infecção. Essas propriedades hemostáticas são amplamente reconhecidas na fitoterapia contemporânea. De maneira semelhante, o nome do gênero em latim, Achillea, deriva da mitologia grega, em homenagem ao herói Aquiles, que, segundo a lenda, empregava esta planta para tratar as feridas de seus soldados durante a Guerra de Troia. O epíteto millefolium ("mil folhas") alude às folhas características, profundamente pinadas e recortadas em numerosos lóbulos pequenos.

Rosa canina L. (Rosa Mosqueta, Rosa Selvagem, Rosa Canina)

Classificação botânica

Família: Rosaceae Haste: Rosa Espécie: Rosa canina L.

Características botânicas

A Rosa canina é um arbusto perene e espinhoso da família Rosaceae, que pode atingir alturas entre 1,5 e 3 metros. Os caules são finos, flexíveis e revestidos por espinhos recurvados. As folhas apresentam disposição alternada, são imparipinadas e compostas por 5 a 7 folíolos ovais, com margens serrilhadas e medindo entre 1,5 e 4 cm de comprimento, sendo glabras na face superior e com pelos esparsos na face inferior. As flores podem ser solitárias ou dispostas em inflorescências, variando de cor rosa pálido a branca, exalam um aroma intenso e agradável, e florescem entre maio e julho. Os frutos, conhecidos como cinórrodos, são ovais, com coloração que varia do vermelho-claro ao vermelho-alaranjado, amadurecendo no outono e contendo um elevado número de sementes duras cobertas de pelos. Muitas vezes, permanecem na planta durante o inverno.

Composição química

Os frutos da Rosa canina constituem uma fonte excepcionalmente rica em compostos bioativos, apresentando uma vasta gama de propriedades nutricionais e terapêuticas. Contêm concentrações notavelmente elevadas de vitamina C, variando de 200 a 2500 mg por 100 g, superando amplamente o teor desta vitamina em frutas cítricas e contribuindo para um robusto potencial antioxidante. A presença de flavonoides, em particular quercetina e catequinas, intensifica ainda mais os efeitos antioxidantes e anti-inflamatórios. Os carotenoides, como β-caroteno, licopeno e luteína, são responsáveis não apenas pela cor vibrante dos frutos, mas também pela proteção das células contra o estresse oxidativo.
Os ácidos orgânicos, como o cítrico e o málico, proporcionam um sabor fresco e ácido, além de desempenharem um papel crucial em processos metabólicos. Os ácidos graxos essenciais, com destaque para os ácidos linoleico, oleico e α-linolênico, promovem a saúde cardiovascular e a integridade das membranas celulares. As pectinas e os polissacarídeos presentes na fruta exercem um efeito benéfico na digestão e possuem atividade imunomoduladora. Ademais, as frutas constituem uma fonte significativa de vitaminas A, B1, B2, E e K, assim como de minerais como potássio, cálcio, magnésio, ferro e zinco, contribuindo para a manutenção da saúde geral e do equilíbrio metabólico.

Propriedades farmacológicas

A rosa canina demonstra uma vasta gama de atividades farmacológicas, principalmente em virtude do seu elevado teor de vitamina C e flavonoides, cuja interação sinérgica estimula de forma significativa a resposta imune, aumenta a resistência do organismo e proporciona proteção contra patógenos bacterianos e virais. O seu acentuado potencial antioxidante possibilita a neutralização eficaz de espécies reativas de oxigénio, retardando, assim, os processos de envelhecimento oxidativo e prevenindo danos às estruturas celulares.
O efeito anti-inflamatório da Rosa canina é especialmente notável em doenças inflamatórias crónicas, como a osteoartrite, onde foi registada uma diminuição na intensidade da dor e uma melhoria na mobilidade articular funcional. Adicionalmente, a planta possui um leve efeito diurético e laxativo, promovendo a eliminação do excesso de líquidos e estimulando o peristaltismo intestinal. Seu potencial hipoglicémico contribui para a regulação da glicemia, exercendo igualmente um efeito anti-hiperglicémico.
O efeito cardioprotetor manifesta-se na capacidade de reduzir os níveis séricos de colesterol total e LDL, regular a pressão arterial e aprimorar a função endotelial. Simultaneamente, as propriedades hepatoprotetoras e gastroprotetoras conferem proteção aos hepatócitos e à mucosa gastrointestinal contra danos oxidativos e inflamatórios. O uso regular da rosa mosqueta estimula a regeneração da pele, do tecido conjuntivo e das estruturas articulares, contribuindo de forma significativa para a preservação da homeostase geral e da vitalidade do organismo.

Estudos clínicos:
Efeitos terapêuticos da rosa mosqueta

Um ensaio clínico conduzido em 2008 (Christensen et al.) demonstrou que os extratos de Rosa canina, particularmente aqueles padronizados em relação ao teor de galactolipídios, diminuíram significativamente a intensidade da dor e melhoraram a mobilidade em pacientes com osteoartrite, ao mesmo tempo que reduziram a necessidade de analgésicos.
Um estudo realizado em 2011 (Andersson et al.) confirmou os efeitos benéficos da suplementação com rosa mosqueta em parâmetros cardiovasculares, incluindo a diminuição das concentrações de colesterol LDL, a melhoria da função endotelial e a redução da pressão arterial.
Devido ao seu elevado teor de vitamina C, a rosa mosqueta pode contribuir para a diminuição da duração das constipações e para o fortalecimento da resposta imunitária.
Pesquisas experimentais em modelos animais indicam que os extratos de Rosa canina aprimoram a sensibilidade à insulina e auxiliam na redução da glicemia, corroborando seu potencial na prevenção e no tratamento de distúrbios metabólicos.

O contexto histórico do uso da rosa-brava está profundamente enraizado nas tradições europeias e asiáticas, onde esta planta era valorizada tanto como alimento quanto como medicamento. Na Roma Antiga, era utilizada para tratar diversas doenças, e Plínio, o Velho, descreveu-a como uma planta que fortalece o corpo e acelera a recuperação. Durante a Idade Média, a rosa-brava fazia parte integrante dos herbários monásticos, sendo recomendada para fortalecer o coração, estimular a digestão e tratar infecções.
O seu uso é especialmente notável durante a Segunda Guerra Mundial na Grã-Bretanha, quando, devido à escassez de frutas cítricas, a população recolhia frutos de rosa silvestre para elaborar um xarope rico em vitamina C, que prevenia o escorbuto em crianças. Na medicina popular dos Balcãs, os frutos da rosa silvestre são utilizados há séculos na forma de chás, xaropes e geleias para fortalecer a imunidade, aliviar a tosse e melhorar a contagem sanguínea.
Na tradição eslava, os frutos da roseira-brava eram frequentemente associados ao simbolismo da vitalidade e da proteção, e ramos espinhosos eram dispostos em torno da casa ou do jardim para impedir a entrada de "forças malignas". Além das suas propriedades medicinais, os frutos da roseira-brava também desempenhavam um papel significativo na alimentação; geleias, sucos de frutas e bebidas fermentadas eram elaborados a partir deles, unindo valor nutricional a uma função preventiva e terapêutica.

Alho-selvagem (Allium ursinum)

Classificação botânica

Família: Alliaceae (bulbos) Gênero: Allium
Espécie: Allium ursinum L.

Características botânicas

O alho-bravo (Allium ursinum L.), também designado como alho-de-urso ou alho-bravo-do-mato, é uma planta herbácea perene pertencente à família Amaryllidaceae, que, consoante as condições do habitat, pode atingir uma altura de 20 a 50 cm. Destaca-se por folhas largas, elípticas e de um verde intenso, com pecíolo alongado, que emitem um odor característico de alho quando esfregadas – um indicador morfológico fiável para a sua identificação.
As flores apresentam uma coloração branca, são regulares e possuem forma estelar, organizadas em inflorescências soltas, assemelhando-se a escudos, que se desenvolvem em um pedúnculo floral desprovido de folhas. O período de floração estende-se de abril a julho, variando conforme a altitude e as condições microclimáticas.
Ela desenvolve-se naturalmente em regiões florestais húmidas e sombreadas, particularmente em florestas decíduas e de faias em toda a Europa, onde estabelece colónias densas que cobrem o solo da floresta na primavera.

Composição química

O alho é abundante em compostos sulfurados bioativos, destacando-se a alicina, um composto tiólico instável que se origina da hidrólise enzimática da aliina pela enzima aliinase, resultante de danos mecânicos no tecido vegetal (corte, esmagamento).
Além da alicina, a planta possui flavonoides, polissacarídeos, caroteno e vitamina C, que atuam sinergicamente para acentuar a capacidade antioxidante, neutralizar espécies reativas de oxigénio e proteger as membranas celulares e o DNA contra danos oxidativos. Os flavonoides e polissacarídeos também apresentam um efeito antiespasmódico, aliviando as contrações da musculatura lisa, enquanto os compostos sulfurados e os componentes fenólicos intensificam ainda mais o efeito antimicrobiano desta planta.

Propriedades farmacológicas

O alho-selvagem (Allium ursinum) exibe um vasto leque de propriedades farmacológicas que o tornam significativo na fitoterapia. No sistema cardiovascular, atua na redução da pressão arterial, melhorando a circulação e otimizando o perfil lipídico, contribuindo assim para a diminuição das alterações ateroscleróticas. A sua ação antimicrobiana abrange a eficácia contra diversas estirpes de bactérias e fungos, enquanto o seu acentuado potencial antioxidante permite a neutralização de radicais livres e a proteção das células contra danos oxidativos. Além disso, possui um efeito espasmolítico, relaxando a musculatura lisa do trato gastrointestinal, o que alivia o inchaço e o desconforto digestivo. Estudos também indicam o seu potencial antiproliferativo, com capacidade de inibir o crescimento e induzir a apoptose em certos tipos de células cancerosas.

Estudos Clínicos: Efeitos Terapêuticos do Alho-selvagem

Estudos clínicos e experimentais corroboram o considerável potencial terapêutico do alho-poró (Allium ursinum L.) na preservação da saúde cardiovascular e na prevenção de doenças crónicas. Uma investigação de 2008 publicada na revista Phytotherapy Research demonstrou que o extrato de alho-poró reduziu de forma significativa os níveis de colesterol total e LDL, ao mesmo tempo que aumentou o colesterol HDL em pacientes com dislipidemia. Um estudo de 2010 (Planta Medica) validou o efeito anti-hipertensivo de um extrato aquoso de alho-poró em indivíduos com hipertensão leve a moderada.
Além disso, um estudo de 2012 (Journal of Agricultural and Food Chemistry) evidenciou a robusta atividade antioxidante do sremus, atribuída ao seu elevado teor de compostos sulfurados e componentes fenólicos, com um potencial significativo na prevenção de doenças cardiovasculares. Investigações experimentais em modelos animais corroboraram que o sremus diminui o desenvolvimento de lesões ateroscleróticas e aprimora a função endotelial, contribuindo, assim, para a proteção vascular global e a otimização da circulação.

Uso histórico e tradicional

O uso histórico e etnobotânico do alho-bravo está profundamente enraizado na tradição europeia, com uma importância particularmente acentuada no património cultural eslavo e celta, onde é altamente valorizado tanto como recurso nutricional quanto como planta farmacologicamente ativa. Na medicina tradicional, tem sido utilizado no tratamento de queixas dispépticas, flatulência, parasitas intestinais e infecções respiratórias, enquanto nos meses de primavera é recomendado como um agente desintoxicante natural ("tónico da primavera") com o objetivo de estimular a resposta imunológica e remineralizar o organismo após um período de deficiência nutricional no inverno. A origem etnolinguística do nome "alho-do-urso" provém da crença, confirmada por observações etológicas, de que os ursos consomem instintivamente esta planta após a hibernação para limpeza gastrointestinal e restauração da vitalidade. Os herbários medievais registram o sremuš como "herbam quae pulmones aperit et ventriculum ab venenis liberat" (a erva que abre os pulmões e liberta o estômago do veneno), enquanto os druidas celtas o consideravam "sacra herba", uma erva sagrada com a capacidade de purificar o corpo e o espírito. Na tradição apotropaica eslava, o sremuš, semelhante ao alho, era considerado um agente fitoprotetor contra entidades malévolas, feitiços e doenças. Registros antropológicos confirmam a prática de transportar folhas frescas em amuletos ou colocá-las acima da entrada das casas como forma de proteção profilática. Além do seu uso farmacoterapêutico, o sremuš também teve um papel significativo na etnogastronomia, sendo utilizado na preparação de saladas sazonais, sopas e pastas aromáticas, representando assim uma combinação de alimento funcional e agente fitoterápico tradicional.

Vitex agnus-castus (Pimenteiro-silvestre, Agnocasto)

Classificação botânica

Família: Vitex agnus-castus L. Família: Lamiaceae Gênero: Vitex

Características botânicas

A árvore-da-castidade (Vitex agnus-castus) é um arbusto decíduo e aromático que pode atingir entre 3 a 4 metros de altura em condições favoráveis. Caracteriza-se pelo caule quadrangular, verde-claro e ligeiramente piloso. As folhas são opostas, divididas em 5 a 7 folíolos pontiagudos e perfumados. As flores são pequenas, de cor roxo-azulada ou rosa, agrupadas em longas inflorescências intermitentes, exalando um aroma agradável e adocicado. Os frutos são pequenas bagas de cor marrom-escura a preta, com um aroma e sabor que lembram pimenta. É nativa da bacia do Mediterrâneo e do sudoeste da Ásia, crescendo com mais frequência em habitats ensolarados e úmidos, especialmente nas margens de rios e lagos. Nomes populares para Vitex agnus-castus incluem: árvore-da-castidade, pimenta-do-monge, pimenta-brava, vitex e árvore-de-Abraão.

Composição química

A composição química do cânhamo abrange vários grupos de compostos farmacologicamente relevantes que contribuem sinergicamente para os seus efeitos terapêuticos:

Flavonoides – quercetina, kaempferol, apigenina e seus glicosídeos, que apresentam potentes efeitos antioxidantes e anti-inflamatórios.

Iridoides – em particular a aucubina, que demonstra propriedades anti-inflamatórias, hepatoprotetoras e ligeiramente antibacterianas.

Terpenos – incluem monoterpenos e diterpenos que são responsáveis pelo aroma característico e por uma parte do efeito modulador hormonal da planta.

Alcaloides – presentes em quantidades reduzidas, contribuem para a atividade biológica por meio de um leve efeito sedativo e regulador sobre os sistemas nervoso e endócrino.

Propriedades farmacológicas

As propriedades farmacológicas da semente de cânhamo abrangem uma vasta gama de efeitos biológicos, focando principalmente na regulação do equilíbrio hormonal e no suporte à saúde reprodutiva feminina. Ela atua na glândula pituitária e no hipotálamo, modulando a secreção do hormônio luteinizante (LH) e da prolactina, o que afeta indiretamente o equilíbrio entre estrogênio e progesterona. Este mecanismo possibilita a normalização do ciclo menstrual, o alívio dos sintomas da síndrome pré-menstrual (TPM) e a diminuição do desconforto associado à menopausa. Ao aumentar a secreção de prolactina, a semente de cânhamo contribui indiretamente para a síntese de progesterona, sendo particularmente benéfica em distúrbios hormonais como a síndrome dos ovários policísticos (SOP) e em determinadas formas de infertilidade. Tradicionalmente, também é utilizada para estimular a lactação em mães que amamentam. Graças às suas propriedades anti-inflamatórias, ajuda a mitigar processos inflamatórios, podendo ser aplicada em condições como a artrite. Sua atividade antioxidante, derivada de flavonoides e outros compostos fenólicos, protege as estruturas celulares do estresse oxidativo e retarda o processo de envelhecimento. Além disso, pode contribuir para a redução do estresse e da ansiedade por meio da modulação hormonal, estabilizando parcialmente os níveis de cortisol.

Estudos clínicos: Utilização terapêutica

Ensaios clínicos com agnocasto (Vitex agnus-castus L.) realizados desde a década de 1970 até o presente confirmam sua eficácia na regulação do equilíbrio hormonal e no alívio de diversas queixas reprodutivas e hormônio-dependentes em mulheres. O primeiro estudo aberto registrado, em 1975, revelou que, após seis semanas de tratamento com extrato de agnocasto, 70% das participantes apresentaram resolução completa da acne, incluindo acne vulgar e acne folicular. Um estudo de 1993, conduzido em mulheres com insuficiência da fase lútea, demonstrou a correção da deficiência de progesterona e a redução da hiperprolactinemia latente após três meses de uso. Pesquisas realizadas entre 2008 e 2024 confirmam que o agnocasto alivia significativamente os sintomas da TPM e da menopausa, incluindo inchaço, dores de cabeça, mastalgia, nervosismo, sintomas depressivos, enxaqueca pré-menstrual e retenção de líquidos. Também foi evidenciado que contribui para a melhoria da fertilidade, aumentando os níveis de progesterona e as taxas de gravidez em mulheres com infertilidade hormonal. Além dos seus efeitos hormonais, demonstrou ainda efeitos cardioprotetores, através da redução do colesterol LDL, da melhoria da função endotelial e da diminuição da pressão arterial. O cânhamo caracteriza-se por uma boa tolerabilidade e resultados terapêuticos estáveis após vários meses de utilização.

Significado histórico

O uso da calêndula remonta a mais de dois milénios de aplicação contínua na medicina e na cultura. Na Grécia Antiga, a calêndula era altamente valorizada por seus efeitos benéficos à saúde reprodutiva e à fertilidade feminina. Ela é mencionada nos escritos de Hipócrates, Dioscórides e Galeno, que a recomendavam para regular o ciclo menstrual, aliviar o desconforto menstrual e promover a fertilidade. Em cerimônias religiosas, especialmente em festivais dedicados à deusa Deméter, as mulheres dormiam em esteiras feitas de folhas de calêndula para simbolicamente preservar a castidade durante as festividades. Durante a Idade Média, a calêndula continuou a ser utilizada na fitoterapia ginecológica e era conhecida como a "erva feminina". Também ganhou reputação como planta com efeitos hipolibidinais, a capacidade de modular e reduzir o desejo sexual, o que levou ao seu uso em mosteiros para auxiliar na manutenção do celibato. Os frutos secos, devido ao seu aroma e sabor semelhantes à pimenta, eram denominados "pimenta-do-monge" e frequentemente utilizados como substituto de especiarias.

No século XX, o interesse pelas sementes de cânhamo persistiu através de investigações farmacológicas e clínicas, que corroboraram seus efeitos moduladores hormonais e expandiram suas indicações para o alívio de sintomas da TPM, menopausa, acne hormonal, mastalgia e infertilidade relacionada a desequilíbrios hormonais. Atualmente, as sementes de cânhamo são reconhecidas como uma das principais ervas na fitoterapia voltada para a saúde reprodutiva feminina.

Alecrim (Salvia rosmarinus L.)

Classificação botânica

FFamília: Lamiaceae (Lamiáceas) Género: Salvia L.
Espécie: Salvia rosmarinus L.

Características botânicas

O alecrim (Salvia rosmarinus L.) é um arbusto aromático perene, nativo da região mediterrânea, onde cresce naturalmente em habitats ensolarados, rochosos e secos. Pertence à família das Lamiáceas e caracteriza-se por caules densos e ramificados que podem atingir uma altura de 1 a 2 metros em condições favoráveis. As folhas são estreitas, aciculares e coriáceas ao toque, apresentando uma coloração verde-escura na face superior e sendo cobertas por finos pelos esbranquiçados na face inferior, o que lhes confere um tom prateado e realça a reflexão da luz. As flores são pequenas, bilabiadas, de cor roxo-azulada, por vezes quase brancas ou rosadas, agrupadas em inflorescências racemosas que surgem durante a primavera e o verão. O seu aroma, combinado com o perfume das folhas, confere à planta um perfil olfativo distinto e facilmente reconhecível.

Composição química

O alecrim contém óleos essenciais altamente concentrados, cujos principais componentes incluem a cânfora, o eucaliptol (1,8-cineol), o α-pineno e outros monoterpenos, que são responsáveis pelo aroma característico e pela acentuada atividade biológica da planta. É rico em ácidos fenólicos, especialmente o rosmarínico e o cafeico, que exercem um forte efeito antioxidante, neutralizando os radicais livres e protegendo as membranas celulares contra danos oxidativos. Flavonoides como a apigenina e a luteolina intensificam ainda mais os efeitos anti-inflamatórios e antioxidantes, modulando as vias inflamatórias e reduzindo a síntese de mediadores pró-inflamatórios. O ácido ursólico, um triterpenoide naturalmente presente no alecrim, é reconhecido por seus efeitos anti-inflamatórios, hepatoprotetores e potencialmente anticancerígenos, contribuindo de forma significativa para o potencial farmacológico global da planta.

Propriedades farmacológicas

O alecrim demonstra uma significativa atividade antioxidante, atribuída às suas elevadas concentrações de ácido rosmarínico e outros compostos polifenólicos, que neutralizam eficazmente os radicais livres e mitigam o estresse oxidativo, reduzindo assim o risco de danos celulares e o desenvolvimento de doenças crónicas. Apresenta também uma notável atividade anti-inflamatória, sendo benéfico no alívio dos sintomas da artrite e de outras condições inflamatórias, em parte devido à inibição de citocinas pró-inflamatórias e à modulação da via dos eicosanoides.
O alecrim promove a circulação periférica, estimula o fluxo sanguíneo e pode atenuar sintomas de fadiga e extremidades frias. Os seus efeitos benéficos na função cognitiva incluem a melhoria da memória, da concentração e do foco, e investigações sugerem um papel potencial na prevenção de doenças neurodegenerativas, como a doença de Alzheimer. Tradicionalmente, também tem sido utilizado para aliviar problemas digestivos, especialmente inchaço, náuseas e dispepsia, devido aos seus suaves efeitos antiespasmódicos e carminativos.

Estudos clínicos: Efeitos terapêuticos do Rosmarinus officinalis

Pesquisas clínicas confirmam a vasta gama de efeitos terapêuticos do alecrim (Salvia rosmarinus L.). Um estudo publicado na revista Therapeutic Advances in Psychopharmacology (2012) revelou que o óleo essencial de alecrim melhora a memória e a atenção, especialmente em indivíduos idosos. Investigações publicadas no Journal of Medicinal Food (2013) corroboraram a capacidade do óleo de alecrim em reduzir o estresse oxidativo e a inflamação em células humanas. Um estudo publicado no Journal of Applied Microbiology (2001) demonstrou sua atividade antimicrobiana contra diversos patógenos bacterianos e virais. Além disso, pesquisas publicadas no Phytotherapy Research (2009) evidenciaram que o alecrim alivia eficazmente problemas digestivos, incluindo inchaço e náuseas, confirmando seu uso tradicional em distúrbios gastrointestinais.

O efeito antisséptico do alecrim fundamenta-se na ação de óleos essenciais (cânfora, eucaliptol, α-pineno) e compostos fenólicos (ácido rosmarínico e ácido cafeico). Os monoterpenos de natureza lipofílica comprometem a integridade das membranas celulares dos microrganismos, aumentando a permeabilidade e provocando a perda do conteúdo intracelular. Os ácidos fenólicos e os flavonoides (apigenina, luteolina) inibem processos enzimáticos e metabólicos essenciais dos patógenos, resultando na sua inativação. Este efeito sinérgico proporciona um amplo espectro antimicrobiano, abrangendo bactérias, fungos e vírus.
Devido a essas propriedades, o alecrim é tradicionalmente utilizado para desinfetar feridas, realizar bochechos e tratar a garganta, além de ser empregado em preparações voltadas para a prevenção e o tratamento de infecções respiratórias e digestivas.

O alecrim possui uma rica história de utilização, especialmente na região do Mediterrâneo, onde há séculos simboliza memória, lealdade e purificação. Na Grécia e Roma antigas, era considerado uma planta sagrada, frequentemente empregue em cerimônias religiosas, casamentos e funerais. Os estudantes da Grécia antiga utilizavam coroas de alecrim, acreditando que melhoravam a memória e a clareza mental. Na Idade Média, era utilizado medicinalmente para fortalecer o coração, melhorar a circulação e purificar o ar em hospitais. Seu óleo essencial era um componente da "Água da Rainha Elizabeth" (Aqua Reginae Hungariae), um famoso elixir do século XIV usado como tónico rejuvenescedor. Tradicionalmente, o alecrim também era empregado como especiaria, conservante alimentar devido às suas propriedades antissépticas e como proteção contra espíritos malignos, o que atesta suas profundas raízes em crenças e costumes populares.

Azeite

O azeite de oliva é um produto natural altamente valorizado na farmacologia e na fitoterapia, com reconhecido valor nutricional e terapêutico, amplamente utilizado tanto como medicamento quanto como suplemento alimentar. Seu papel farmacológico e preventivo fundamenta-se em uma composição química complexa, rica em diversos componentes bioativos com efeitos sinérgicos. O perfil químico do azeite de oliva inclui uma elevada proporção de ácidos graxos monoinsaturados, predominantemente o ácido oleico (55–83% do conteúdo lipídico total), essencial para a preservação da integridade dos vasos sanguíneos e a diminuição do risco de alterações ateroscleróticas. Compostos polifenólicos, como oleuropeína, hidroxitirosol e tirosol, demonstram forte atividade antioxidante, neutralizando radicais livres e prevenindo danos oxidativos às biomoléculas. O azeite de oliva é uma fonte natural de vitamina E, crucial para a proteção das membranas celulares, e de vitamina K, necessária para a síntese de fatores de coagulação. Os fitosteróis presentes no azeite contribuem para a redução da concentração de colesterol LDL e reforçam ainda mais o potencial cardioprotetor deste produto. Essa combinação de compostos bioativos torna o azeite de oliva não apenas um ingrediente nutricional importante, mas também um agente fitoterápico significativo na prevenção e no suporte ao tratamento de doenças crónicas degenerativas e cardiovasculares.

O azeite de oliva possui uma vasta gama de propriedades farmacológicas que o estabelecem como um aliado significativo na prevenção e no suporte ao tratamento de diversas doenças crónicas. O efeito antioxidante resulta principalmente do elevado teor de polifenóis, que neutralizam eficazmente os radicais livres, protegendo o DNA e outras estruturas celulares do stress oxidativo e de alterações degenerativas. Devido ao seu acentuado potencial anti-inflamatório, o azeite de oliva diminui os processos inflamatórios no organismo, contribuindo assim para a prevenção e o alívio de distúrbios cardiovasculares e metabólicos. O seu efeito cardioprotetor foi corroborado por numerosos estudos clínicos, incluindo o renomado estudo PREDIMED sobre a dieta mediterrânea, que demonstra a capacidade do azeite de oliva de reduzir o colesterol LDL. Melhora a função endotelial dos vasos sanguíneos e diminui o risco de doenças cardiovasculares. Além disso, o azeite possui propriedades antimicrobianas, inibindo o crescimento de determinadas bactérias e fungos patogénicos, incluindo o Helicobacter pylori, reconhecido pelo seu papel no desenvolvimento de gastrite e úlcera péptica. Ademais, o azeite demonstra um efeito neuroprotetor significativo, contribuindo para a preservação da integridade funcional das células nervosas e potencialmente reduzindo o risco de doenças neurodegenerativas, como o Alzheimer, devido à sua ação combinada na diminuição do estresse oxidativo e da inflamação.

Estudos clínicos

Pesquisas clínicas confirmam que o azeite de oliva, em particular o azeite de oliva extravirgem, apresenta benefícios significativos e diversos para a saúde, tornando-se um componente essencial na prevenção e no apoio ao tratamento de doenças crónicas. O estudo PREDIMED demonstrou de forma inequívoca que uma dieta rica em azeite de oliva diminui a incidência de doenças cardiovasculares e melhora o perfil lipídico, enquanto outras investigações indicam uma melhoria na sensibilidade à insulina e uma redução da inflamação sistémica com o consumo regular.

O azeite de oliva demonstrou uma redução significativa nos marcadores inflamatórios, como a proteína C-reativa (PCR) e a interleucina-6, contribuindo para a prevenção de doenças cardiovasculares, metabólicas e inflamatórias. Além disso, apresenta um efeito benéfico na regulação da pressão arterial, e alguns estudos indicam que o seu uso prolongado diminui a necessidade de medicamentos anti-hipertensivos.

Graças à sua potente atividade antioxidante, o azeite contribui para a preservação da integridade da barreira hematoencefálica e proporciona suporte neuroprotetor, o que é especialmente relevante na prevenção de doenças neurodegenerativas. A sua atividade antimicrobiana foi confirmada tanto em condições laboratoriais como clínicas, onde demonstrou inibir o crescimento de bactérias e fungos na pele, mucosas e trato digestivo.

O uso do azeite remonta ao 6º milénio a.C., quando foram registadas as primeiras evidências do cultivo de oliveiras e do processo de extração do azeite na região das atuais Síria, Palestina e Creta. No antigo Egito, tinha múltiplos usos, servindo para a iluminação de templos, embalsamamento, cuidados pessoais e fins medicinais. Ao longo dos séculos, manteve um lugar central na cultura mediterrânea e, nos séculos XX e XXI, graças ao desenvolvimento da investigação científica, os seus benefícios para a saúde foram confirmados por meio de estudos clínicos, o que resultou num aumento global da procura e consolidou o seu status como um dos produtos naturais mais valorizados.

Alho (Allium sativum L.)

Família: Amaryllidaceae **Gênero**: Allium **Espécie:** Allium sativum L.

Características botânicas

O alho (Allium sativum L.) é uma planta herbácea perene da família Amaryllidaceae, cultivada predominantemente como cultura anual na agricultura. Destaca-se por um caule subterrâneo curto, achatado e em forma de disco, do qual emergem um sistema radicular fibroso e um tufo de folhas ao nível do solo.

O bulbo constitui a principal parte utilizável e farmacologicamente relevante da planta. É composto por 6 a 20 segmentos carnosos, envoltos por uma túnica seca comum, que apresenta uma coloração que varia do branco ao roxo, com uma textura semelhante à do papel. Cada segmento é adicionalmente protegido por uma membrana própria. As folhas são lineares, planas, carnosas e de uma tonalidade verde-acinzentada, dispostas em espiral, com nervuras paralelas bem definidas. O comprimento das folhas varia entre 30 e 60 cm, enquanto a largura oscila entre 1 e 3 cm.

A inflorescência forma-se no ápice de uma haste longa, oca e folhosa (escápulo) que pode atingir até 1 m de altura. As pequenas flores, de coloração branca a rosada e em forma de sino, agrupam-se em uma inflorescência hemisférica ou em forma de guarda-chuva (umbela), frequentemente em combinação com bulbos estéreis (bulbos). Na maioria das variedades cultivadas, a floração é rara devido à intensa reprodução vegetativa. O fruto é uma cápsula tripartida, cuja formação ocorre extremamente raramente, uma vez que a planta se reproduz quase exclusivamente de forma vegetativa, por meio da germinação de dentes ou bulbilhos. O aroma e as características organolépticas do alho resultam do elevado teor de compostos orgânicos sulfurados, principalmente a alicina, que se forma pela hidrólise enzimática da aliina em decorrência de danos mecânicos no tecido vegetal (corte, esmagamento).

O alho é uma das plantas cultivadas mais antigas da história da humanidade, com evidências do seu uso que remontam ao período Neolítico. O seu uso foi documentado no antigo Egito, Mesopotâmia, Grécia e Roma, onde era apreciado como medicamento, tempero e meio de preservar a força e a resistência. Registos antigos confirmam a sua utilização por guerreiros, atletas e trabalhadores devido aos seus efeitos estimulantes e benéficos para a saúde.

Na Idade Média, o alho disseminou-se pelo continente europeu, tornando-se um elemento indispensável na dieta e na medicina tradicional. Era utilizado pelas pessoas para fortalecer a imunidade, tratar infecções, regular a pressão arterial e como proteção contra "maus espíritos".

Composição química do alho (Allium sativum L.)

O alho é extremamente rico em fitonutrientes, compostos de enxofre, vitaminas, minerais e antioxidantes. A sua composição química varia consoante a variedade, as condições de cultivo, o armazenamento e os métodos de processamento.

Composição nutricional fundamental

Água	Carboidratos	Proteínas	Lípidos
Teor de humidade típico	Incluindo açúcares e celulose.	Conteúdo de aminoácidos.	Teor de gordura
65%	33%	5,8%	0,5%

Carboidratos e fibras alimentares

Os frutanos (como a inulina) exercem um efeito prebiótico, impactando de forma positiva a microbiota intestinal. As fibras alimentares, tanto solúveis como insolúveis, desempenham um papel crucial na saúde do trato digestivo.

Vitaminas

Vitamina C: 24–31 mg, um potente antioxidante. Vitaminas do complexo B: B1 (tiamina), B6 (piridoxina), niacina (B3) e ácido fólico (B9). Presença de vitaminas A, E e K em quantidades reduzidas.

Minerais

Macroelementos: Potássio 110–401 mg, Fósforo aproximadamente 153 mg, Cálcio 70–181 mg, Magnésio cerca de 25 mg, Enxofre cerca de 70 mg.

Microelementos: Manganês aproximadamente 1,672 mg, Sódio cerca de 17 mg, Ferro, Zinco, Selênio (um antioxidante significativo).

Flavonoides e polifenóis

Flavonoides: quercetina, kaempferol. Ácidos fenólicos: cafeico, ácido ferúlico, ácido p-cumárico.

Aminoácidos: ácido glutâmico, leucina e outros.

Compostos orgânicos de enxofre: aliina, alicina (produzida pela ação enzimática da aliinase sobre a aliina), tiossulfinatos, sulfetos de alquila, ajoenos, vinilditiinas, entre outros. A alicina é o principal composto bioativo que confere ao alho as suas propriedades antibacterianas, antifúngicas e anti-inflamatórias.

Outros ingredientes bioativos: adenosina (melhora a circulação sanguínea, influencia as plaquetas), saponinas, óleos essenciais e enzimas.

O alho contém mais de 400 compostos ativos que, em conjunto, contribuem para as suas propriedades medicinais. Os valores dos ingredientes individuais podem variar consideravelmente em função das características genéticas da variedade, das condições agroecológicas em que é cultivada, assim como dos métodos de colheita, armazenamento e processamento.

Potencial de cultivo e produção de alho

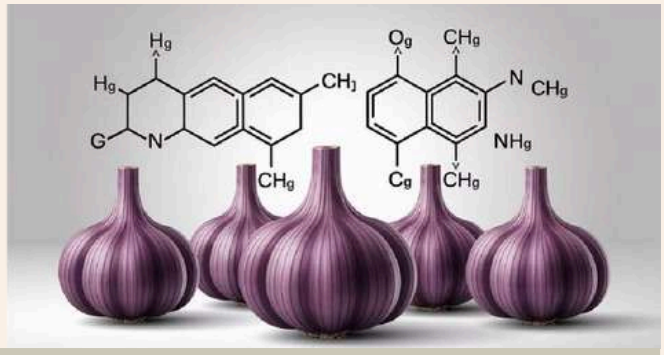

Região	Clima e solo	Qualidade
Herzegovina (Bósnia e Herzegovina)	Clima mediterrâneo com influência continental; numerosos dias ensolarados, solos calcários e bem drenados.	Alto teor de alicina e compostos sulfurados; cravos firmes e secos; aroma e sabor intensos; excelente durabilidade. Cultivo tradicional sem pesticidas e fertilizantes artificiais; secagem em tranças.
Gorski Kotar (Croácia)	Clima montanhoso caracterizado por invernos rigorosos e elevada pluviosidade; solo abundante em minerais.	Cabeças firmes, aroma intensamente pronunciado, sabor ligeiramente mais suave em comparação com a variedade da Herzegovina, mas com elevado teor de S-alilcisteína (SAC), especialmente adequadas para a fermentação em cebolas.
Leskovac (Sérvia)	Clima temperado-continental; solos aluviais e produtivos.	Reconhecida por suas cabeças aromáticas e homogéneas; amplamente empregada em lares e na indústria alimentar; apresenta um bom equilíbrio entre o picante e o doce.
Espanha (La Mancha, Andaluzia)	Clima mediterrânico quente; solos argilosos avermelhados.	Variedades com dentes de alho grandes, aroma ligeiramente mais suave; maior durabilidade; mais apropriadas para consumo fresco do que para extração medicinal, devido ao menor teor de compostos de enxofre em comparação com as variedades dos Balcãs.
França (Lautrec, Drôme e Provença)	Clima mediterrâneo ameno ou continental temperado; solos bem drenados, frequentemente arenosos.	A cebola Lautrec é reconhecida pelo seu sabor e aroma suaves e adocicados, apresentando uma fina casca rosada. Possui um teor de alicina inferior em comparação com as variedades dos Balcãs, mas é amplamente valorizada na culinária devido ao seu aroma delicado e à sua longa durabilidade (até 6 meses).
Itália (Emília-Romanha, Abruzzo, Sicília)	Clima mediterrâneo, verões áridos; solos vulcânicos ou aluviais abundantes em minerais.	As cebolas de Voghiera apresentam cabeças grandes e um aroma suave, sendo adequadas tanto para a culinária quanto para o consumo fresco. Por outro lado, as cebolas da Núbia, originárias da Sicília, possuem um elevado teor de compostos sulfurados e um aroma intenso, assemelhando-se às variedades dos Balcãs em termos de potencial farmacêutico. A cebola roxa Sulmona, reconhecida pelo seu aroma e elevado teor de compostos fenólicos, é igualmente empregue na medicina tradicional.
Profundidade (Shandong, Henan)	Varia de clima temperado a subtropical; utilização intensiva de fertilizantes e pesticidas.	Cabeças e dentes de alho grandes; sabor mais delicado; teor de alicina geralmente inferior em comparação com as variedades nativas europeias; mais adequadas para o processamento em larga escala de alimentos do que os padrões farmacêuticos.
Califórnia (Gilroy)	Clima mediterrânico com invernos suaves; solos franco-arenosos.	Elevada uniformidade, aparência homogénea, teor médio de compostos ativos; amplamente utilizado na culinária, especialmente na sua forma processada.
Hungria (Makó)	Clima continental, solos aluviais férteis e abundantes em húmus.	Elevado teor de óleos essenciais e alicina; sabor intenso e distintivo; boa estabilidade durante o armazenamento. Recomendado para uso culinário, bem como para a extração de substâncias bioativas para a indústria farmacêutica.

As variedades dos Balcãs (Herzegovina, Gorski Kotar, Leskovac) figuram entre as melhores do mundo em termos de concentração de S-alilcisteína e alicina, o que as torna especialmente valiosas para as indústrias farmacêutica e nutracêutica, assim como para a fermentação de alho negro de alta qualidade. As regiões mediterrâneas produzem cebolas com um aroma excelente, mas com um perfil químico mais suave, enquanto os grandes produtores, como a China, oferecem quantidade, frequentemente com uma diminuição nos componentes bioativos.

Na região dos Balcãs, especialmente na Herzegovina, o cultivo do alho possui uma longa tradição transmitida de geração em geração. O alho da Herzegovina é reconhecido pelo seu sabor intenso e pelos dentes firmes e secos que se conservam de forma eficaz. Graças às condições climáticas específicas, à abundância de luz solar e ao solo rico em calcário, esta variedade desenvolveu uma elevada concentração de compostos ativos, em particular a alicina, que contribui para as suas notáveis propriedades farmacológicas. Na agricultura tradicional da Herzegovina, o alho é cultivado sem o uso de fertilizantes e pesticidas artificiais, respeitando os ciclos naturais. É plantado no outono e colhido no início do verão. As cabeças são secas ao ar e trançadas em tranças características, o que ajuda a preservar ainda mais a sua qualidade. Atualmente, o alho da Herzegovina não é apenas um símbolo do património local, mas também uma valiosa fonte de matérias-primas de alta qualidade para as indústrias farmacêutica e nutracêutica. As suas características tornam-no um candidato ideal para a produção de extratos, fermentação para a obtenção do alho negro e utilização em suplementos alimentares funcionais.

Propriedades Farmacológicas e Efeitos Confirmados do Alho (Allium sativum L.)

O alho (Allium sativum L.) é uma das plantas medicinais mais investigadas na história da fitoterapia, e os seus numerosos efeitos benéficos foram corroborados tanto por modelos experimentais quanto por estudos clínicos e epidemiológicos contemporâneos (Amagase et al., 2001; Bayan et al., 2014). Como uma planta extremamente rica em compostos bioativos, o alho influencia diversos sistemas fisiológicos, proporcionando benefícios preventivos e terapêuticos em várias condições patológicas. A sua atividade farmacológica multifacetada resulta da sinergia de flavonoides, compostos sulfurados e outros fitonutrientes, entre os quais a alicina, os ajoenos e a S-alilcisteína se destacam, sendo a sua potente atividade biológica objeto de numerosos estudos.

Em termos de metabolismo celular, esses compostos demonstram um forte efeito anti-inflamatório, influenciando a regulação de citocinas pró-inflamatórias e a inibição de vias enzimáticas associadas à inflamação crônica (Arreola et al., 2015). Dessa forma, o alho mitiga os processos inflamatórios subjacentes a doenças cardiovasculares, metabólicas e degenerativas, sendo cada vez mais reconhecido não apenas como um alimento, mas também como um agente terapêutico significativo na medicina integrativa. Seu potencial na prevenção de doenças malignas é particularmente evidente no que diz respeito ao câncer do trato gastrointestinal. Estudos epidemiológicos confirmam que o consumo regular pode diminuir o risco de câncer gástrico e colorretal, atuando na inibição da proliferação de células tumorais e na indução da morte celular programada — apoptose (Fleischauer & Arab, 2001; Sundaram & Milner, 1996). Esse efeito vincula o alho a abordagens adjuvantes na terapia oncológica, onde contribui para a melhoria do prognóstico e da qualidade de vida dos pacientes.

O alho desempenha um papel crucial na preservação da saúde cardiovascular. Meta-análises de ensaios clínicos randomizados indicaram que a ingestão regular de preparações à base de alho pode resultar em reduções clinicamente significativas na pressão arterial sistólica e diastólica, com uma média de 8 a 10 mmHg, acompanhadas de uma diminuição correspondente nos níveis de colesterol LDL e triglicerídeos (Ried et al., 2013; Silagy & Neil, 1994).



Além de aprimorar o perfil lipídico, o alho influencia positivamente a função endotelial, promove a vasodilatação ao aumentar a biodisponibilidade do óxido nítrico (NO) e diminui a agregação plaquetária, o que reduz significativamente o risco de aterosclerose e eventos tromboembólicos (Rahman & Lowe, 2006). Este mecanismo cardioprotetor multifacetado posiciona o alho como um dos principais agentes naturais na prevenção de doenças cardíacas e vasculares.

As suas propriedades antioxidantes proporcionam uma proteção adicional ao organismo. Ao neutralizar os radicais livres e atenuar o estresse oxidativo, os componentes bioativos do alho salvaguardam as estruturas celulares contra danos, retardam o processo de envelhecimento e diminuem a probabilidade de desenvolvimento de doenças crónicas associadas ao desequilíbrio oxidativo, como o diabetes tipo 2 e as doenças neurodegenerativas (Banerjee & Maulik, 2002). Simultaneamente, os compostos sulfurados — em particular a alicina — demonstram uma atividade antibacteriana, antiviral e antifúngica significativa, sendo eficazes contra uma vasta gama de microrganismos patogénicos (Ankri & Mirelman, 1999; Cutler & Wilson, 2004). Esta propriedade justifica a longa tradição de utilização do alho na prevenção e tratamento de infecções respiratórias e digestivas.

Em termos imunológicos, o alho atua como um potente imunomodulador. O aumento da atividade das células natural killer (células NK) e dos linfócitos contribui para o fortalecimento da resposta imune, permitindo que o organismo reconheça e elimine de forma mais eficaz patógenos estranhos, assim como células malignas em estágios iniciais de desenvolvimento (Percival, 2016). Este efeito é de grande relevância, pois não apenas melhora a resistência a infecções, mas também auxilia na restauração do equilíbrio imunológico em indivíduos imunocomprometidos e idosos. A combinação de propriedades imunomoduladoras e antioxidantes torna o alho um aliado poderoso na prevenção e alívio de doenças associadas à imunidade enfraquecida, e alguns autores também o classificam como um adaptógeno natural, uma vez que ajuda o organismo a se adaptar mais facilmente ao estresse e a desafios externos (Colín-González et al., 2012).

Os principais efeitos do alho, validados clinicamente, incluem:

Efeito anticancerígeno: inibição do crescimento de células tumorais e indução de apoptose (Fleischauer & Arab, 2001).

Efeito antioxidante: diminuição do estresse oxidativo e proteção das estruturas celulares (Banerjee & Maulik, 2002).

Potencial cardioprotetor: diminuição da pressão arterial, aprimoramento do perfil lipídico e preservação da integridade do sistema vascular (Ried et al. 2013).

Efeito anti-inflamatório: redução da inflamação crónica (Arreola et al., 2015).

Atividade antimicrobiana e antiviral: inibição do crescimento de bactérias, vírus e fungos (Ankri & Mirelman, 1999).

Tudo o que foi mencionado anteriormente confirma que o alho não é apenas um alimento tradicional com uma longa história de utilização, mas também um agente fitoterápico contemporâneo cujos efeitos já foram amplamente documentados. Sua capacidade de atuar simultaneamente como anti-inflamatório, antioxidante, cardioprotetor, antimicrobiano e imunomodulador torna-o um remédio natural singular que merece um lugar especial tanto na medicina preventiva quanto como suporte adicional às abordagens terapêuticas modernas.

Papel da S-Alil Cisteína (SAC)

A S-alil-cisteína (SAC) é o composto bioativo mais prevalente no alho fermentado (Allium sativum), reconhecido por sua vasta gama de benefícios à saúde, que incluem propriedades antioxidantes, antiapoptóticas, anti-inflamatórias, antiobesidade, cardioprotetoras, neuroprotetoras e hepatoprotetoras. A presença de compostos sulfurados, dos quais a SAC é essencial, confere ao alho uma atividade biológica distinta.
O SAC é formado durante o processamento do alho, especialmente no processo de produção do alho negro, onde o tratamento térmico favorece sua conversão e aumento de concentração.
O alho fresco contém SAC (saturação de cálcio solúvel) que varia de aproximadamente 19,0 a 1736,3 µg/g, enquanto produtos processados, como alho congelado e descongelado, alho em conserva, extrato fermentado e alho negro, podem apresentar até cerca de 8021,2 µg/g de SAC.

Os compostos de enxofre são fundamentais para a atividade biológica. Eles formam a base dos efeitos farmacológicos do alho.
Derivados de cisteína:
A aliina é um precursor estável dos compostos ativos, presente no lóbulo intacto. O composto permanece inativo até ser ativado por lesões nas células da cebola.
A alicina é gerada pela hidrólise enzimática da aliina pela enzima aliinase após lesões no lóbulo (corte, esmagamento). Apresenta potentes efeitos antimicrobianos, incluindo propriedades antibacterianas, antifúngicas e antivirais.
A S-alil-cisteína (SAC) é um composto altamente solúvel em água e extremamente estável, encontrado predominantemente no alho fermentado ou alho negro.
A S-alil-mercapto-cisteína (SAMC) é um poderoso antioxidante e inibidor de processos oxidativos, demonstrando eficácia na prevenção de danos provocados por radicais livres.

Os polissulfetos, como o dissulfeto de dialila (DADS), o trissulfeto de dialila (DATS) e as vinilditiinas, conferem ao alho o seu odor característico e são responsáveis por uma variedade de efeitos biológicos, incluindo propriedades antimicrobianas e cardioprotetoras.
Os derivados de γ-glutamil-cisteína são precursores de compostos sulfurados e se decompõem durante o processo de maturação e processamento do alho, contribuindo para a formação de compostos bioquímicos ativos, como o SAC e outros compostos sulfurados.

Propriedades farmacológicas e relevância clínica da S-alilcisteína (SAC)

A S-alil-cisteína (SAC) é um dos principais compostos bioativos do alho negro (alho fermentado) e é reconhecida pelos seguintes efeitos:
Propriedades antioxidantes: O SAC neutraliza radicais livres prejudiciais e diminui o estresse oxidativo, protegendo as células de danos e aprimorando as funções antioxidantes no organismo.
Efeito anti-inflamatório: Contribui para a diminuição da inflamação em condições como artrite e asma, ao modular os processos inflamatórios e reduzir os níveis de citocinas pró-inflamatórias.
Efeitos cardioprotetores: Melhora a circulação sanguínea ao estimular a dilatação dos vasos sanguíneos, reduzindo os níveis de colesterol LDL (ruim) e triglicerídeos, enquanto eleva os níveis de colesterol HDL (bom). Protege o coração e os vasos sanguíneos ao diminuir o estresse oxidativo e a inflamação.
Propriedades neuroprotetoras: O SAC pode proporcionar proteção contra doenças neurodegenerativas, como a doença de Alzheimer, ao reduzir o estresse oxidativo e a inflamação nas células nervosas, contribuindo, dessa forma, para a preservação da função neuronal.
Essas propriedades são sustentadas por investigações científicas que corroboram os benefícios do SAC na prevenção e no suporte ao tratamento de doenças crónicas, especialmente através de mecanismos antioxidantes e anti-inflamatórios, além da proteção do coração e do cérebro.

Alho Fermentado: Evidências Sobre o Alho Negro

O alho fermentado (Allium sativum L.), frequentemente designado como alho negro, é obtido através da fermentação do alho fresco em condições controladas de temperatura e umidade (normalmente entre 60–90 °C e 70–90% de umidade relativa) durante um período de 3 a 4 semanas, podendo, em algumas circunstâncias, estender-se até 90 dias. Durante este processo, ocorrem alterações significativas na composição química e na bioatividade do alho.

Composição química do alho fermentado.

S-alil-cisteína (SAC) – um derivado estável e solúvel em água da alicina, cuja concentração aumenta consideravelmente durante a fermentação. A SAC é reconhecida por suas notáveis propriedades antioxidantes, anti-inflamatórias, cardioprotetoras e neuroprotetoras (Kim et al., 2012; Ryu et al., 2017).

Polifenóis e flavonoides – concentrações elevadas favorecem uma robusta capacidade antioxidante (Choi et al., 2014).

Aminoácidos livres – incremento do teor de aminoácidos como arginina e triptofano, essenciais para a saúde vascular e neurológica (Zhou et al., 2016).

Minerais – quantidades substanciais de selênio, zinco e ferro são preservadas mesmo após o processo de fermentação.

Redução da pungência do odor e do sabor – o processo de fermentação diminui consideravelmente os componentes sulfurosos irritantes das cebolas frescas, tornando o produto mais agradável ao paladar (Bae et al., 2014).

O alho fermentado apresenta benefícios para a saúde que superam os do alho fresco, principalmente devido ao seu maior teor de compostos bioativos, como a S-alil-cisteína e os polifenóis, além de atenuar o seu odor desagradável.

A história do alho (cebola) fermentado

Não é possível determinar com precisão o início da fermentação do alho, mas acredita-se que o processo tenha surgido de práticas alimentares e medicinais ancestrais desenvolvidas ao longo dos séculos, especialmente em países do Leste Asiático, como Japão, Coreia e China. Nessas culturas, o alho fermentado, conhecido como alho negro, desempenhou um papel significativo não apenas na gastronomia, mas também na medicina tradicional. Em sua forma original, a fermentação emergiu como um método natural de conservação de alimentos, prolongando a vida útil e preservando o valor nutricional do alho, ao mesmo tempo que suavizava seu odor e sabor intensos, tornando-o mais agradável para o consumo diário.
O desenvolvimento de tecnologias modernas de fermentação controlada teve início no final do século XX, e o interesse global aumentou significativamente no início do século XXI, após diversos estudos confirmarem as propriedades antioxidantes, anti-inflamatórias e cardioprotetoras superiores do alho fermentado em comparação com o alho fresco. Uma atenção especial tem sido dedicada à S-alil-cisteína, um composto de enxofre estável e solúvel em água, considerado o principal responsável pelos numerosos benefícios comprovados do alho negro para a saúde.

Evidências clínicas acerca dos efeitos do alho fermentado

Atividade antioxidante – o aumento do teor de SAC e polifenóis confere uma proteção eficaz às células contra o estresse oxidativo (Kim et al. 2012).
Efeito anti-inflamatório – diminuição da inflamação sistémica e regulação das vias inflamatórias, o que pode atenuar os sintomas de doenças inflamatórias crónicas (Ryu et al. 2017).
Efeitos cardioprotetores – Doze semanas de suplementação com alho fermentado resultaram numa diminuição da pressão arterial e numa melhoria dos perfis lipídicos em indivíduos com hipertensão leve (Seo et al. 2019).
Efeitos hepatoprotetores – proteção do fígado contra danos oxidativos e aprimoramento das funções de desintoxicação (Zhou et al., 2016).
Efeitos neuroprotetores – preservação da função neuronal e diminuição dos danos oxidativos nas células nervosas, potencialmente benéficos em patologias neurodegenerativas como a doença de Alzheimer (Choi et al. 2014).
Potencial anticancerígeno – estudos in vitro e in vivo demonstraram que o SAC e outros compostos bioativos induzem a apoptose de células tumorais de diversas origens (Wang et al. 2015).
Imunomodulação – a suplementação diária de 2,56 g durante 45 dias elevou a atividade dos linfócitos e das células assassinas naturais (células NK) (Bae et al. 2014).
Efeitos hipoglicémicos – diminuição observada nos níveis de glicose no sangue em indivíduos com pré-diabetes e diabetes tipo 2 (Roh et al. 2018).

Alho Fermentado e as Suas Vantagens

O processo de fermentação modifica o perfil químico do alho, aumentando, assim, a biodisponibilidade e a estabilidade dos seus compostos ativos

Aumento da bioatividade
O alho fermentado possui compostos bioativos mais estáveis, em particular a S-alil-cisteína (SAC), que é absorvida de forma mais eficiente pelo organismo em comparação com a alicina.

Efeitos cardiovasculares otimizados
Estudos indicam que o alho fermentado pode proporcionar uma proteção superior contra doenças cardiovasculares, ao melhorar os níveis de colesterol e a saúde dos vasos sanguíneos.

Efeitos mais suaves
O alho fermentado apresenta um aroma e um sabor consideravelmente mais suaves, o que o torna mais agradável para a digestão em comparação com o alho fresco.

Proteção hepática
Pesquisas indicam que o alho fermentado contribui para a função hepática, promovendo a desintoxicação do organismo e a diminuição do estresse oxidativo.

Alho fresco em comparação com alho fermentado

Tanto o alho fresco quanto o alho fermentado oferecem benefícios significativos para a saúde, embora apresentem diferenças em composição e efeitos.

O alho fresco é uma fonte excepcionalmente rica em alicina, um composto sulfurado gerado quando os dentes de alho são amassados, picados ou de outra forma danificados. Embora a alicina possua efeitos biológicos extremamente potentes, é também bastante instável, degradando-se rapidamente sob a influência da temperatura, do oxigénio e do tempo, o que limita a sua estabilidade e disponibilidade no organismo. Adicionalmente, o seu aroma intenso e sabor picante acentuado podem provocar desconforto digestivo em algumas pessoas.

O alho fermentado é produzido através da fermentação de dentes de alho frescos em condições de elevada temperatura e alta umidade relativa durante várias semanas. Durante este processo, a cor torna-se mais escura e o sabor adquire uma suavidade e agradabilidade superiores. Mais importante ainda, a fermentação resulta em um aumento da concentração de S-alilcisteína (SAC), um antioxidante estável que é absorvido pelo organismo de maneira mais eficiente do que a alicina. Graças a isso, o alho fermentado apresenta efeitos cardioprotetores, anti-inflamatórios e hepatoprotetores significativamente aprimorados.

Da Alicina à S-Alil-Cisteína (SAC): Transformação e Efeitos Prolongados do Alho

O alho fresco e o alho fermentado (preto) constituem duas abordagens fitoterápicas distintas da mesma planta, apresentando, no entanto, diferenças bioquímicas e farmacológicas significativas.
O alho fresco tem sido um pilar da medicina tradicional ao longo dos séculos e é um dos remédios fitoterápicos mais estudados. Seus efeitos são predominantemente atribuídos à alicina e a outros compostos sulfurados instáveis que se formam devido a danos mecânicos nas células (corte, esmagamento). Essas substâncias apresentam uma potente ação antibacteriana, antiviral e antifúngica, embora sejam instáveis e percam rapidamente sua eficácia. Para além do efeito antimicrobiano, o alho fresco desempenha um papel significativo na manutenção da saúde cardiovascular e na diminuição do risco de determinados tipos de câncer, enquanto o seu consumo regular fortalece o sistema imunológico e reduz a inflamação.
O alho fermentado, produzido através de um processo de maturação controlada, sofre transformações bioquímicas significativas. A alicina, que é instável, é convertida em derivados mais estáveis, destacando-se o aumento do teor de S-alilcisteína (SAC), um composto com biodisponibilidade consideravelmente superior e notáveis propriedades antioxidantes e citoprotetoras. Como consequência, o alho negro perde parte do acentuado potencial antimicrobiano característico da sua versão fresca, mas adquire atividades antioxidantes e anti-inflamatórias que são estáveis e duradouras. Adicionalmente, a neutralização do odor e do sabor pungentes torna-o mais apropriado para o uso diário, apresentando melhor tolerância em suplementos.

O alho fresco pode ser considerado uma "primeira linha de defesa", devido aos seus poderosos compostos de enxofre, embora de curta duração (alicina), que oferecem um efeito antimicrobiano rápido e direto, além de contribuírem para o fortalecimento do sistema imunológico e a proteção cardiovascular.

O alho fermentado oferece um "suporte mais estável e duradouro" para a saúde, uma vez que o processo de fermentação eleva a concentração e a disponibilidade de compostos antioxidantes estáveis (CAS), tornando-o especialmente relevante na prevenção de doenças degenerativas crónicas, incluindo doenças cardiovasculares e neurodegenerativas.

Os efeitos farmacológicos do alho não podem ser atribuídos unicamente à presença de um único composto predominante, como a alicina ou a S-alil-cisteína (SAC). Em vez disso, a sua eficácia decorre da interação complexa e da sinergia de diversos componentes bioativos: compostos sulfurados, flavonoides, saponinas e outros compostos fenólicos.
No alho fresco, a fração de alicina (alicina, ajoenos, vinilditina), em conjunto com flavonoides e minerais, atua de forma sinérgica: a alicina apresenta efeitos antimicrobianos e cardioprotetores, enquanto os flavonoides reforçam as defesas antioxidantes e diminuem a inflamação. Assim, resulta um efeito combinado mais potente do que a mera soma dos componentes individuais.
No alho fermentado, durante o processo de maturação, os compostos sulfurados instáveis são convertidos em S-alil-cisteína, um composto mais estável cuja biodisponibilidade e potencial antioxidante conferem um efeito mais duradouro e consistente. A S-alil-cisteína atua em sinergia com os polifenóis e melanoidinas (formados durante a fermentação), o que amplifica ainda mais a proteção das células contra danos oxidativos e processos inflamatórios.

Os efeitos do alho não decorrem da ação de um único composto isolado, mas da sinergia complexa dos seus componentes bioativos que atuam em conjunto em diversos processos fisiológicos. O alho fresco distingue-se por um efeito intenso, embora de curta duração, devido à alicina e a outros compostos sulfurados instáveis, enquanto o alho fermentado oferece proteção estável e prolongada, graças à elevada concentração de S-alilcisteína e polifenóis. A complementação mútua desses componentes em suplementos possibilita alcançar um valor fitoterápico otimizado, estabelecendo um equilíbrio entre um efeito rápido e duradouro, tornando o alho uma planta medicinal ímpar com um potencial preventivo e terapêutico excepcional.

Evolução da Aplicação de Plantas Medicinais

Ervas medicinais ao longo dos milénios: a trajetória dos antigos remédios populares, transmitidos de geração em geração, até os agentes terapêuticos cientificamente validados que hoje desempenham um papel significativo na medicina moderna.

Aplicação histórica.

Ervas renomadas como alho, camomila e gengibre têm sido fundamentais nos sistemas de cura tradicionais ao longo dos séculos, sendo habilmente empregadas para aliviar uma variedade de condições, desde distúrbios digestivos e infecções comuns até doenças crónicas complexas e problemas cutâneos persistentes, abrangendo desde a Ayurveda e a medicina tradicional chinesa até o herbalismo popular europeu. Elas não apenas integram a dieta diária, mas também se revelam aliadas terapêuticas valiosas na promoção da saúde.

Preparações tradicionais.

Esses tesouros botânicos, intrinsecamente ricos em compostos bioativos potentes como alcaloides, flavonoides, terpenos e óleos essenciais, têm constituído, ao longo do tempo, a base da medicina popular e fitoterápica. Graças ao saber transmitido de geração em geração, essas plantas foram meticulosamente processadas e convertidas em diversas formas terapêuticas, adaptadas às necessidades específicas do organismo. Chás, tinturas, cataplasmas e extratos de ervas têm sido utilizados conforme a natureza da enfermidade.

Investigação contemporânea

Os avanços nos métodos científicos contemporâneos transformaram de forma fundamental a maneira como investigamos as plantas medicinais. Graças a tecnologias sofisticadas, é agora viável isolar e identificar princípios ativos com extraordinária precisão, formular medicamentos padronizados com um elevado grau de pureza farmacêutica e validar sua eficácia através de ensaios clínicos rigorosamente controlados. Essas abordagens não apenas elevam a segurança e a confiabilidade da fitoterapia a um patamar superior, mas também estabelecem uma conexão entre o legado da sabedoria tradicional e as conquistas da medicina moderna, conferindo um novo e mais profundo significado ao conhecimento botânico secular.

Inovações científicas

Tecnologias avançadas possibilitaram uma compreensão mais aprofundada dos complexos mecanismos moleculares subjacentes às propriedades medicinais das plantas, revelando como os componentes bioativos individuais atuam nos níveis celular e genético. Os progressos na caracterização fitoquímica permitem atualmente a identificação precisa e a padronização dos componentes ativos, enquanto a farmacogenómica abre a possibilidade de personalizar a fitoterapia de acordo com as características genéticas individuais dos pacientes. Simultaneamente, o desenvolvimento da nanotecnologia aplicada a plantas oferece novas oportunidades para um transporte mais eficiente e uma ação direcionada de substâncias bioativas, melhorando significativamente o potencial dos fitoterápicos no contexto da medicina personalizada contemporânea.

Monumentos documentais da fitoterapia tradicional

Tesouros fitoterápicos da medicina tradicional

Métodos inovadores para a isolação de componentes bioativos

2025.

SUPLEMENTOS E SINERGIA: DA QUALIDADE À EXCELÊNCIA

O QUE COMPREENDEMOS POR SINERGIA DE INGREDIENTES EM UM SUPLEMENTO?

QUANDO OS INGREDIENTES SE COMBINAM, A MATEMÁTICA CESSA, E A SINERGIA INICIA-SE

O PODER DA FITOTERAPIA NÃO SE ENCONTRA NOS INGREDIENTES ISOLADOS, MAS SIM NA SABEDORIA DE COMBINÁ-LOS EM FORMULAÇÕES HARMONIOSAS E EFICAZES, METICULOSAMENTE AJUSTADAS A CONDIÇÕES DE SAÚDE ESPECÍFICAS

A verdadeira eficácia de um suplemento não se manifesta apenas nos seus ingredientes, mas na maneira como estes interagem entre si. As nossas formulações são meticulosamente desenvolvidas para que cada componente desempenhe um papel claramente definido em um sistema sinérgico, proporcionando um efeito mais robusto e abrangente na saúde.

MELHOR ABSORÇÃO E EFICÁCIA

SISTEMA OPERATIVO ABRANGENTE

MINIMIZAÇÃO DOS EFEITOS SECUNDÁRIOS

ALIVITpharm

Crnogorski put 2A
88380 Ljubinje
Bósnia e Herzegovina

30A Boulevard Nikola Tesla
11080 Belgrado
Sérvia

https://www.alivitpharm.com/en/